ACTA DE CONTROL LAS PROVINCIAS

INFORMACION Y CONTROL DE PUBLICACIONES, S.A.

Serrano, 21 - 6 planta - Tel. 91 435 00 32 Fax 91 435 96 05 - 28001 MADRID
Entença, 218 Entr. 7 - Tel 93 439 24 18 Fax 93 419 25 34 - 08029 BARCELONA

Título:	LAS PROVINCIAS
URL Primaria:	http://www.lasprovincias.es
Editor:	Federico Doménech, S.A.
Domicilio:	Pol.Ind. Vara de Quart, Gremis, 4
Ciudad:	46014 VALENCIA
Teléfono:	96 350 22 11
Fax:	96 359 80 76
E-mail:	
Clasificación:	Noticias e Información
Sub-Clasificación:	Noticias globales y actualidad

lasprovincias.es

1. Cifras totales y promedios (Nacional e Internacional)

MES - AÑO	NAVEGADORES UNICOS	VISITAS	PAGINAS
Julio - 2012	2.242.371	4.259.258	18.391.053
PROMEDIO DIARIO	**113.634**	**137.395**	**593.260**
PROMEDIO LUNES-VIERNES	123.263	149.530	626.381
PROMEDIO SABADO-DOMINGO	90.097	107.734	512.298
PAGINAS / VISITAS	4,32		
DURACION MEDIA VISITAS	0:09:40		
DURACION MEDIA PAGINAS	0:02:14		

2. Secciones (Nacional e Internacional)

	PAGINAS	%
HOME	3.939.090	21.42 %
RESTO	14.451.963	78.58 %

3. Por día del mes (Nacional e Internacional)

Día	N. únicos	Visitas	Páginas	Día	N. únicos	Visitas	Páginas	Día	N. únicos	Visitas	Páginas
1	133.967	172.518	1.576.335	11	111.690	136.687	488.133	21	83.495	98.894	373.905
2	159.264	201.192	1.314.447	12	115.153	139.502	499.216	22	88.026	104.415	427.540
3	131.292	160.955	809.510	13	117.387	140.806	593.483	23	129.249	157.002	762.699
4	117.367	143.449	686.999	14	79.832	94.148	362.106	24	125.916	151.820	600.797
5	115.997	141.310	517.873	15	87.443	102.455	424.405	25	115.729	140.340	545.786
6	106.357	128.033	463.082	16	130.338	159.235	660.451	26	112.853	136.697	493.810
7	80.084	94.271	338.003	17	129.833	155.971	601.562	27	109.345	131.492	489.835
8	90.863	107.040	423.780	18	130.732	158.225	570.373	28	78.097	91.972	322.951
9	112.472	137.831	595.255	19	163.094	192.556	658.242	29	89.062	103.889	361.653
10	118.532	143.515	531.705	20	135.102	162.972	699.312	30	110.466	134.080	529.157
								31	113.622	135.986	668.648

© Copyright Información y Control de Publicaciones

4. Gráficas (Nacional e Internacional)

4.1 Por día de la semana (promedio)

N. únicos / Visitas (x 100)

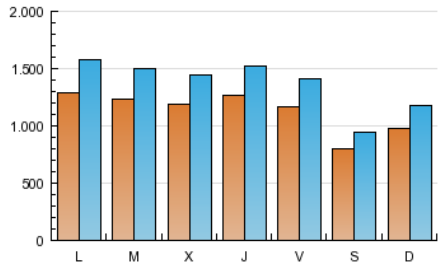

Páginas (x 100)

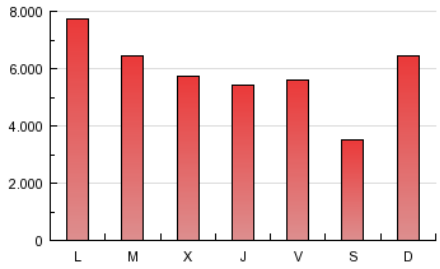

4.2 Por franja horaria (promedio)

Visitas (x 1000)

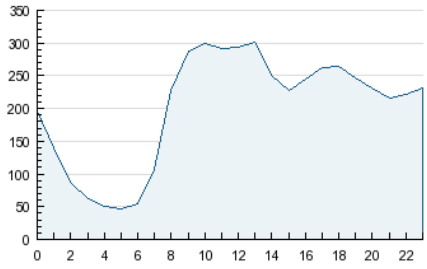

Páginas (x 1000)

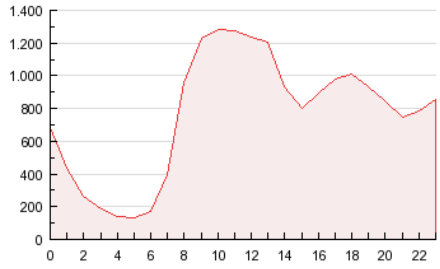

4.3 Por meses

N. únicos / Visitas (x 1000)

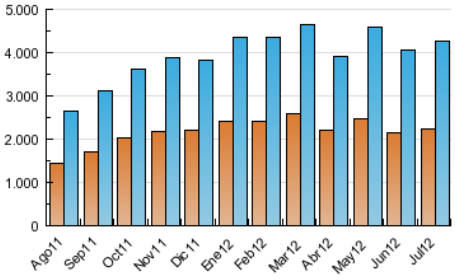

Páginas (x 1000)

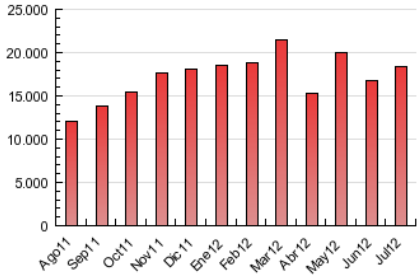

© Copyright Información y Control de Publicaciones

INFORMACION Y CONTROL DE PUBLICACIONES, S.A.

Serrano, 21 - 6 planta - Tel. 91 435 00 32 Fax 91 435 96 05 - 28001 MADRID

Entença, 218 Entr. 7 - Tel 93 439 24 18 Fax 93 419 25 34 - 08029 BARCELONA

Anexo - Tráfico Nacional

Título:	LAS PROVINCIAS
URL Primaria:	http://www.lasprovincias.es
Editor:	Federico Doménech, S.A.
Domicilio:	Pol.Ind. Vara de Quart, Gremis, 4
Ciudad:	46014 VALENCIA
Teléfono:	96 350 22 11
Fax:	96 359 80 76
E-mail:	
Clasificación:	Noticias e Información
Sub-Clasificación:	Noticias globales y actualidad

lasprovincias.es

1. Cifras totales y promedios (Nacional)

MES - AÑO	NAVEGADORES UNICOS	VISITAS	PAGINAS
Julio - 2012	1.672.115	3.530.229	16.355.604
PROMEDIO DIARIO	**92.035**	**113.878**	**527.600**
PROMEDIO LUNES-VIERNES	100.881	125.103	558.019
PROMEDIO SABADO-DOMINGO	70.412	86.439	453.244
PAGINAS / VISITAS	4,63		
DURACION MEDIA VISITAS	0:10:16		
DURACION MEDIA PAGINAS	0:02:13		

2. Secciones (Nacional)

	PAGINAS	%
HOME	3.728.588	22.80 %
RESTO	12.627.016	77.20 %

3. Por día del mes (Nacional)

Día	N. únicos	Visitas	Páginas	Día	N. únicos	Visitas	Páginas	Día	N. únicos	Visitas	Páginas
1	113.282	149.713	1.478.436	**11**	91.212	114.370	431.099	**21**	63.409	77.128	317.936
2	135.068	174.340	1.214.982	**12**	93.865	116.329	437.393	**22**	67.663	82.431	370.688
3	109.311	136.818	735.243	**13**	95.249	116.871	525.222	**23**	105.639	131.234	690.610
4	96.053	120.261	618.052	**14**	61.498	74.529	311.338	**24**	102.078	125.856	530.757
5	95.887	119.262	458.837	**15**	69.288	82.936	373.963	**25**	93.256	115.845	481.057
6	87.004	106.884	408.122	**16**	109.533	136.418	599.145	**26**	91.065	112.851	432.029
7	60.110	72.759	285.304	**17**	107.347	131.530	536.694	**27**	87.794	107.908	427.377
8	70.045	84.576	366.377	**18**	107.509	132.853	503.673	**28**	59.777	72.112	271.800
9	94.172	117.587	538.502	**19**	131.576	158.512	576.979	**29**	68.635	81.770	303.354
10	98.296	121.321	472.771	**20**	109.479	134.927	622.531	**30**	89.250	111.046	467.507
								31	88.747	109.252	567.826

© Copyright Información y Control de Publicaciones

4. Gráficas (Nacional)

4.1 Por día de la semana (promedio)

N. únicos / Visitas (x 100)

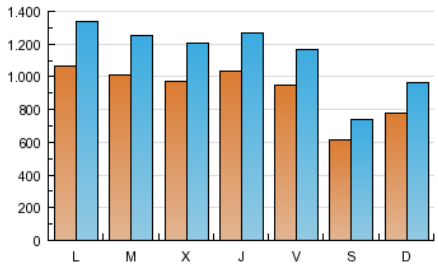

Páginas (x 100)

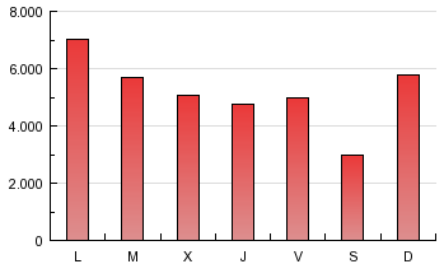

4.2 Por franja horaria (promedio)

Visitas (x 1000)

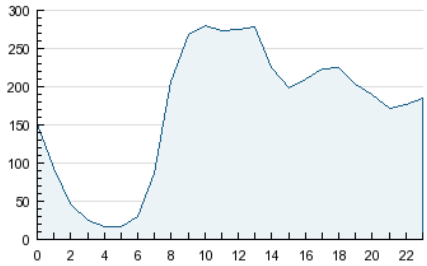

Páginas (x 1000)

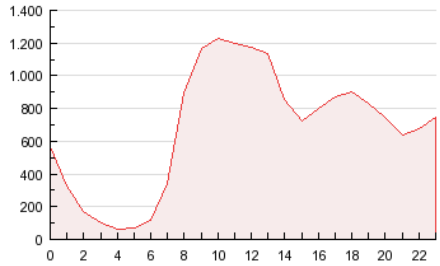

4.3 Por meses

N. únicos / Visitas (x 1000)

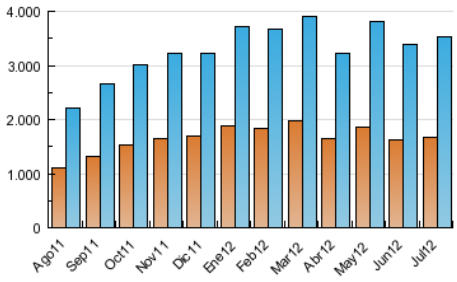

Páginas (x 1000)

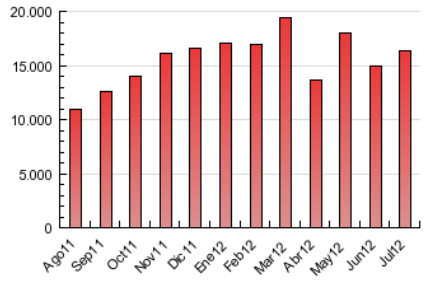

© Copyright Información y Control de Publicaciones

5. Definiciones básicas (Para más información ver Normas Técnicas para el Control de los Medios Electrónicos de Comunicación)

Página Vista:
Conjunto de ficheros enviado a un usuario como resultado de una petición del mismo recibida por el servidor. Cuando la página está formada por varios marcos (frames), el conjunto de los mismos tendrá, a efectos de cómptuo, la consideración de una página unitaria.

Visita:
Una secuencia ininterrumpida de páginas servidas a un usuario válido. Si dicho usuario no realiza peticiones de páginas en un periodo de tiempo (30 min) la siguiente petición constituirá el inicio de una nueva visita.

Navegador Único:
Total de combinaciones únicas de una dirección IP y un identificador adicional. Los medios pueden utilizar cookies o el Identificador de Alta de registro.

Duración Página Vista:
Tiempo acumulado en segundos de todas las páginas vistas (en visitas de dos o más páginas vistas), dividido por el número total de páginas vistas.

Duración Visita:
Tiempo en segundos de todas las visitas de dos o más páginas vistas, dividido por el número total de dos o más páginas vistas.

Tráfico nacional:
Audiencia/difusión correspondiente a España medida en base a los datos de las direcciones IP registradas por el sistema de medición.

6. Opinión

De OJDinteractiva, la división de INFORMACIóN Y CONTROL DE PUBLICACIONES S.A.:
Hemos examinado la información facilitada por el editor del medio electrónico para el periodo que comprende la presente certificación.
Nuestro examen se ha realizado de acuerdo con las normas y procedimientos establecidos en las Normas Técnicas para el Control de los Medios Electrónicos de Comunicación.
En nuestra opinión, la presente acta presenta razonablemente la difusión/audiencia registrada por este medio electrónico.

ADVERTENCIA:
El trabajo de OJDinteractiva, la división de INFORMACIóN Y CONTROL DE PUBLICACIONES S.A (INTROL) se limita a la realización de pruebas para la revisión de los datos de recuento suministrados por el editor con la finalidad de expresar una opinión sobre la razonabilidad de dichos datos de acuerdo con las Normas Técnicas para el control de los MEC.
Por tanto, INTROL no acepta responsabilidad alguna por las inexactitudes o errores que puedan existir en los datos de recuento. Tampoco acepta ninguna responsabilidad por la falsedad en los datos de recuento recibidos del editor, ni por otros datos de medición que no están incluidos en el análisis.

© Copyright Información y Control de Publicaciones