ACTA DE CONTROL LAS PROVINCIAS

INFORMACION Y CONTROL DE PUBLICACIONES, S.A.

Serrano, 21 - 6 planta - Tel. 91 435 00 32 Fax 91 435 96 05 - 28001 MADRID
Entença, 218 Entr. 7 - Tel 93 439 24 18 Fax 93 419 25 34 - 08029 BARCELONA

Título:	LAS PROVINCIAS
URL Primaria:	http://www.lasprovincias.es
Editor:	Federico Doménech, S.A.
Domicilio:	Pol.Ind. Vara de Quart, Gremis, 4
Ciudad:	46014 VALENCIA
Teléfono:	96 350 22 11
Fax:	96 359 80 76
E-mail:	
Clasificación:	Noticias e Información
Sub-Clasificación:	Noticias globales y actualidad

lasprovincias.es

1. Cifras totales y promedios (Nacional e Internacional)

MES - AÑO	NAVEGADORES UNICOS	VISITAS	PAGINAS
Mayo - 2012	2.469.862	4.578.606	19.965.629
PROMEDIO DIARIO	**123.848**	**147.697**	**644.053**
PROMEDIO LUNES-VIERNES	130.858	156.610	673.785
PROMEDIO SABADO-DOMINGO	103.696	122.072	558.571
PAGINAS / VISITAS	4,36		
DURACION MEDIA VISITAS	0:08:42		
DURACION MEDIA PAGINAS	0:02:00		

2. Secciones (Nacional e Internacional)

	PAGINAS	%
HOME	3.894.891	19.51 %
RESTO	16.070.738	80.49 %

3. Por día del mes (Nacional e Internacional)

Día	N. únicos	Visitas	Páginas	Día	N. únicos	Visitas	Páginas	Día	N. únicos	Visitas	Páginas
1	104.536	124.191	462.390	**11**	121.690	144.558	607.252	**21**	129.815	157.824	867.444
2	148.046	173.364	619.201	**12**	99.370	117.038	459.359	**22**	124.078	151.611	866.435
3	135.231	159.879	597.795	**13**	125.195	147.612	770.871	**23**	130.488	157.422	735.112
4	118.554	139.810	691.343	**14**	146.028	174.821	922.973	**24**	128.418	154.974	657.109
5	107.015	123.799	493.803	**15**	129.989	156.690	692.723	**25**	126.368	149.230	521.630
6	108.921	128.809	670.719	**16**	134.395	161.204	636.370	**26**	91.760	107.475	386.328
7	131.692	158.439	921.525	**17**	143.610	170.532	620.975	**27**	105.489	124.664	591.733
8	136.607	162.313	657.418	**18**	117.404	140.172	523.346	**28**	135.808	163.457	703.698
9	135.637	160.712	574.257	**19**	86.446	101.699	385.507	**29**	130.122	156.972	621.129
10	147.609	177.618	898.466	**20**	105.369	125.481	710.244	**30**	123.292	149.400	548.272
								31	130.319	156.836	550.202

© Copyright Información y Control de Publicaciones

4. Gráficas (Nacional e Internacional)

4.1 Por día de la semana (promedio)

N. únicos / Visitas (x 100)

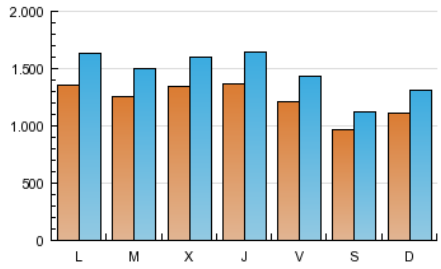

Páginas (x 100)

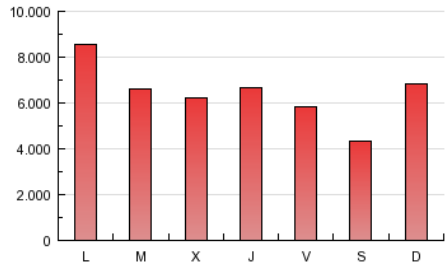

4.2 Por franja horaria (promedio)

Visitas (x 1000)

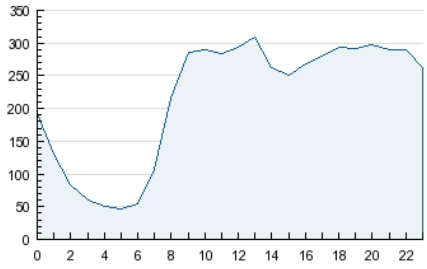

Páginas (x 1000)

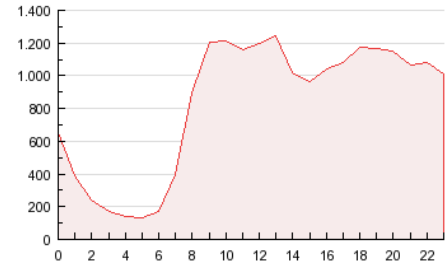

4.3 Por meses

N. únicos / Visitas (x 1000)

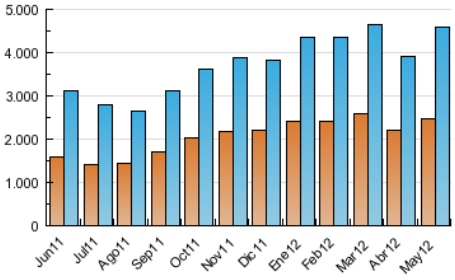

Páginas (x 1000)

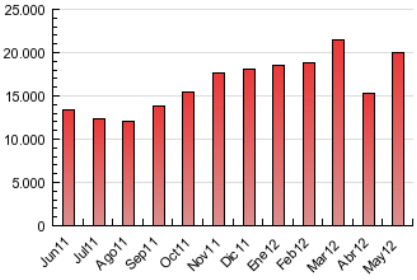

© Copyright Información y Control de Publicaciones

INFORMACION Y CONTROL DE PUBLICACIONES, S.A.

Serrano, 21 - 6 planta - Tel. 91 435 00 32 Fax 91 435 96 05 - 28001 MADRID

Entença, 218 Entr. 7 - Tel 93 439 24 18 Fax 93 419 25 34 - 08029 BARCELONA

Anexo - Tráfico Nacional

Título:	LAS PROVINCIAS
URL Primaria:	http://www.lasprovincias.es
Editor:	Federico Doménech, S.A.
Domicilio:	Pol.Ind. Vara de Quart, Gremis, 4
Ciudad:	46014 VALENCIA
Teléfono:	96 350 22 11
Fax:	96 359 80 76
E-mail:	
Clasificación:	Noticias e Información
Sub-Clasificación:	Noticias globales y actualidad

lasprovincias.es

1. Cifras totales y promedios (Nacional)

MES - AÑO	NAVEGADORES UNICOS	VISITAS	PAGINAS
Mayo - 2012	1.868.397	3.822.907	17.955.742
PROMEDIO DIARIO	**101.296**	**123.320**	**579.217**
PROMEDIO LUNES-VIERNES	107.911	131.779	607.253
PROMEDIO SABADO-DOMINGO	82.279	99.000	498.616
PAGINAS / VISITAS	4,70		
DURACION MEDIA VISITAS	0:09:17		
DURACION MEDIA PAGINAS	0:01:59		

2. Secciones (Nacional)

	PAGINAS	%
HOME	3.702.147	20.62 %
RESTO	14.253.595	79.38 %

3. Por día del mes (Nacional)

Día	N. únicos	Visitas	Páginas	Día	N. únicos	Visitas	Páginas	Día	N. únicos	Visitas	Páginas
1	84.517	102.761	408.314	11	100.295	121.245	541.081	21	109.184	135.319	798.706
2	121.889	145.372	553.459	12	77.597	93.489	399.389	22	102.304	127.895	800.803
3	111.917	134.751	533.489	13	99.345	119.606	695.547	23	107.534	132.484	666.942
4	98.106	117.653	622.681	14	121.032	147.644	841.652	24	105.454	130.019	590.420
5	85.469	100.759	434.584	15	106.131	130.792	620.646	25	99.964	120.967	454.508
6	87.644	105.949	609.993	16	110.740	135.667	568.345	26	69.276	83.298	328.977
7	110.231	135.191	851.901	17	120.067	145.073	556.815	27	83.585	100.992	533.030
8	113.508	137.316	592.306	18	96.260	117.331	463.539	28	113.121	138.940	640.221
9	109.948	133.104	507.502	19	68.543	82.456	336.620	29	106.481	131.356	555.710
10	123.613	151.381	817.873	20	86.772	105.452	650.790	30	101.278	125.561	488.739
								31	108.382	133.084	491.160

© Copyright Información y Control de Publicaciones

4. Gráficas (Nacional)

4.1 Por día de la semana (promedio)

N. únicos / Visitas (x 100)

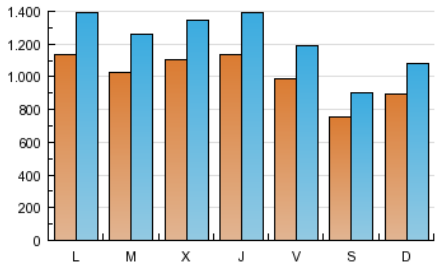

Páginas (x 100)

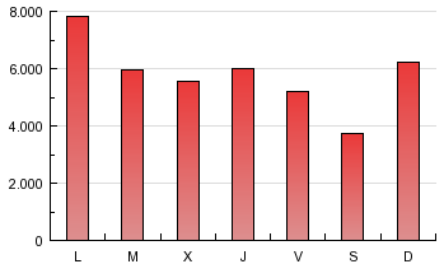

4.2 Por franja horaria (promedio)

Visitas (x 1000)

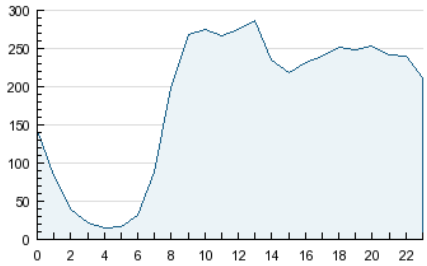

Páginas (x 1000)

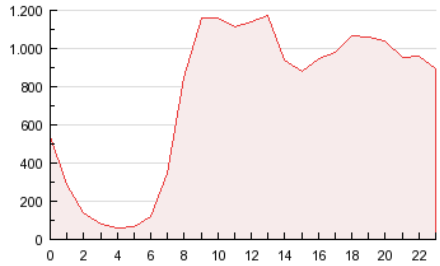

4.3 Por meses

N. únicos / Visitas (x 1000)

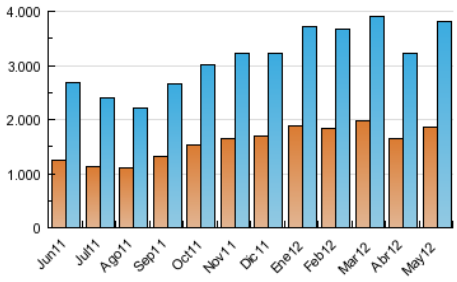

Páginas (x 1000)

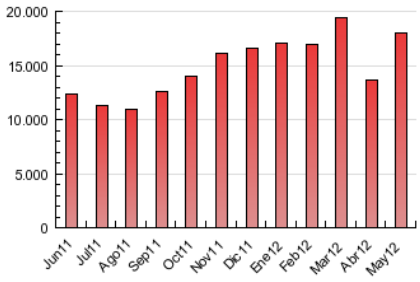

© Copyright Información y Control de Publicaciones

5. Definiciones básicas (Para más información ver Normas Técnicas para el Control de los Medios Electrónicos de Comunicación)

Página Vista:
Conjunto de ficheros enviado a un usuario como resultado de una petición del mismo recibida por el servidor. Cuando la página está formada por varios marcos (frames), el conjunto de los mismos tendrá, a efectos de cómptuo, la consideración de una página unitaria.

Visita:
Una secuencia ininterrumpida de páginas servidas a un usuario válido. Si dicho usuario no realiza peticiones de páginas en un periodo de tiempo (30 min) la siguiente petición constituirá el inicio de una nueva visita.

Navegador Único:
Total de combinaciones únicas de una dirección IP y un identificador adicional. Los medios pueden utilizar cookies o el Identificador de Alta de registro.

Duración Página Vista:
Tiempo acumulado en segundos de todas las páginas vistas (en visitas de dos o más páginas vistas), dividido por el número total de páginas vistas.

Duración Visita:
Tiempo en segundos de todas las visitas de dos o más páginas vistas, dividido por el número total de dos o más páginas vistas.

Tráfico nacional:
Audiencia/difusión correspondiente a España medida en base a los datos de las direcciones IP registradas por el sistema de medición.

6. Opinión

De OJDinteractiva, la división de INFORMACIóN Y CONTROL DE PUBLICACIONES S.A.:
Hemos examinado la información facilitada por el editor del medio electrónico para el periodo que comprende la presente certificación.
Nuestro examen se ha realizado de acuerdo con las normas y procedimientos establecidos en las Normas Técnicas para el Control de los Medios Electrónicos de Comunicación.
En nuestra opinión, la presente acta presenta razonablemente la difusión/audiencia registrada por este medio electrónico.

ADVERTENCIA:
El trabajo de OJDinteractiva, la división de INFORMACIóN Y CONTROL DE PUBLICACIONES S.A (INTROL) se limita a la realización de pruebas para la revisión de los datos de recuento suministrados por el editor con la finalidad de expresar una opinión sobre la razonabilidad de dichos datos de acuerdo con las Normas Técnicas para el control de los MEC.
Por tanto, INTROL no acepta responsabilidad alguna por las inexactitudes o errores que puedan existir en los datos de recuento. Tampoco acepta ninguna responsabilidad por la falsedad en los datos de recuento recibidos del editor, ni por otros datos de medición que no están incluidos en el análisis.

© Copyright Información y Control de Publicaciones