ACTA DE CONTROL QUE.ES

INFORMACION Y CONTROL DE PUBLICACIONES, S.A.

Serrano, 21 - 6 planta - Tel. 91 435 00 32 Fax 91 435 96 05 - 28001 MADRID
Entença, 218 Entr. 7 - Tel 93 439 24 18 Fax 93 419 25 34 - 08029 BARCELONA

Título:	QUE.ES
URL Primaria:	http://www.que.es
Editor:	Comeresa Prensa, S.L.U.
Domicilio:	C/ Juan Ignacio Luca de Tena, 7
Ciudad:	28027 MADRID
Teléfono:	91 327 83 00
Fax:	
E-mail:	
Clasificación:	Noticias e Información
Sub-Clasificación:	Noticias globales y actualidad

1. Cifras totales y promedios (Nacional e Internacional)

MES - AÑO	NAVEGADORES UNICOS	VISITAS	PAGINAS
Agosto - 2012	3.718.440	4.728.445	13.038.774
PROMEDIO DIARIO	**141.052**	**152.530**	**420.606**
PROMEDIO LUNES-VIERNES	145.346	157.439	442.489
PROMEDIO SABADO-DOMINGO	128.705	138.419	357.691
PAGINAS / VISITAS	2,76		
DURACION MEDIA VISITAS	0:05:16		
DURACION MEDIA PAGINAS	0:01:54		

2. Secciones (Nacional e Internacional)

	PAGINAS	%
HOME	377.979	2.90 %
RESTO	12.660.795	97.10 %

3. Por día del mes (Nacional e Internacional)

Día	N. únicos	Visitas	Páginas	Día	N. únicos	Visitas	Páginas	Día	N. únicos	Visitas	Páginas
1	152.403	164.884	456.030	**11**	150.401	159.514	373.050	**21**	128.869	140.943	438.026
2	156.268	168.394	445.102	**12**	149.098	158.807	395.937	**22**	124.879	136.624	399.551
3	139.748	151.083	415.373	**13**	164.073	176.306	510.031	**23**	144.875	157.438	462.835
4	127.855	137.663	353.088	**14**	124.706	135.347	386.663	**24**	153.644	165.900	457.169
5	134.925	145.644	375.552	**15**	110.776	120.359	327.694	**25**	121.407	131.345	338.489
6	154.443	166.438	474.671	**16**	120.502	131.113	379.275	**26**	128.480	139.252	351.847
7	141.011	152.820	441.787	**17**	111.253	121.304	361.318	**27**	210.144	226.748	615.913
8	165.374	178.025	468.802	**18**	113.344	122.405	356.687	**28**	171.106	185.858	513.310
9	137.214	148.412	407.937	**19**	104.128	112.724	316.877	**29**	153.369	166.904	462.485
10	155.028	165.834	436.716	**20**	134.453	146.023	463.033	**30**	145.867	158.831	435.882
								31	142.956	155.503	417.644

© Copyright Información y Control de Publicaciones

4. Gráficas (Nacional e Internacional)

4.1 Por día de la semana (promedio)

N. únicos / Visitas (x 100)

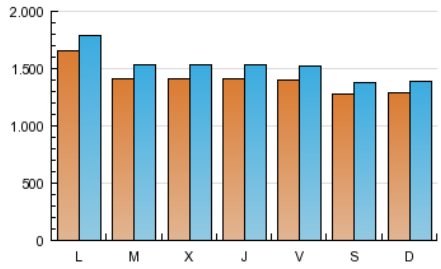

Páginas (x 100)

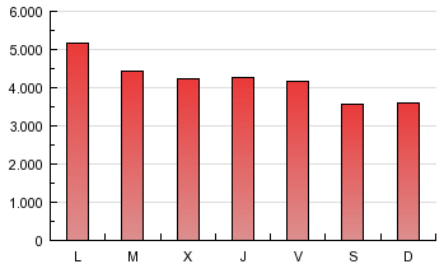

4.2 Por franja horaria (promedio)

Visitas (x 1000)

Páginas (x 1000)

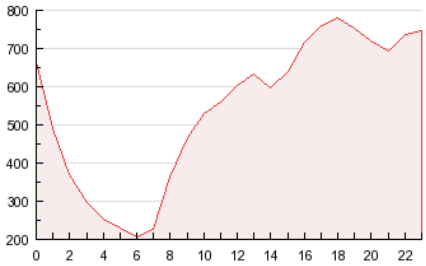

4.3 Por meses

N. únicos / Visitas (x 1000)

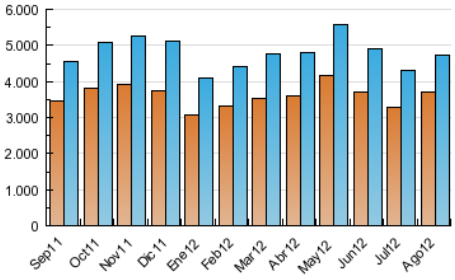

Páginas (x 1000)

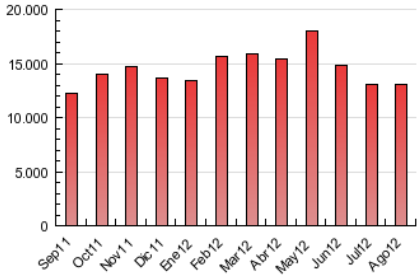

© Copyright Información y Control de Publicaciones

ACTA DE CONTROL QUE.ES

INFORMACION Y CONTROL DE PUBLICACIONES, S.A.

Serrano, 21 - 6 planta - Tel. 91 435 00 32 Fax 91 435 96 05 - 28001 MADRID
Entença, 218 Entr. 7 - Tel 93 439 24 18 Fax 93 419 25 34 - 08029 BARCELONA

Anexo - Tráfico Nacional

Título:	QUE.ES
URL Primaria:	http://www.que.es
Editor:	Comeresa Prensa, S.L.U.
Domicilio:	C/ Juan Ignacio Luca de Tena, 7
Ciudad:	28027 MADRID
Teléfono:	91 327 83 00
Fax:	
E-mail:	
Clasificación:	Noticias e Información
Sub-Clasificación:	Noticias globales y actualidad

1. Cifras totales y promedios (Nacional)

MES - AÑO	NAVEGADORES UNICOS	VISITAS	PAGINAS
Agosto - 2012	1.860.386	2.660.866	8.656.530
PROMEDIO DIARIO	**76.244**	**85.834**	**279.243**
PROMEDIO LUNES-VIERNES	79.886	90.023	298.669
PROMEDIO SABADO-DOMINGO	65.775	73.791	223.392
PAGINAS / VISITAS	3,25		
DURACION MEDIA VISITAS	0:04:25		
DURACION MEDIA PAGINAS	0:01:21		

2. Secciones (Nacional)

	PAGINAS	%
HOME	286.549	3.31 %
RESTO	8.369.981	96.69 %

3. Por día del mes (Nacional)

Día	N. únicos	Visitas	Páginas	Día	N. únicos	Visitas	Páginas	Día	N. únicos	Visitas	Páginas
1	78.189	88.496	300.468	**11**	70.717	78.120	221.464	**21**	72.689	83.012	302.534
2	78.211	88.089	287.952	**12**	68.191	76.063	230.167	**22**	66.232	76.163	270.130
3	76.310	85.749	277.066	**13**	82.347	92.205	313.815	**23**	82.660	93.435	324.665
4	74.271	82.587	242.758	**14**	66.450	75.323	257.851	**24**	76.894	87.121	293.835
5	75.917	84.901	248.559	**15**	57.006	64.985	214.685	**25**	63.264	71.580	219.670
6	80.603	90.474	311.642	**16**	61.182	69.959	249.212	**26**	69.220	78.362	232.370
7	77.506	87.326	301.233	**17**	55.128	63.349	230.296	**27**	136.155	150.335	449.207
8	101.537	112.264	329.259	**18**	50.800	57.698	195.265	**28**	101.603	113.912	360.504
9	74.104	83.393	270.736	**19**	53.820	61.019	196.882	**29**	89.253	100.857	324.782
10	79.267	88.296	281.286	**20**	77.024	86.792	317.530	**30**	84.999	96.256	310.564
								31	82.020	92.745	290.143

© Copyright Información y Control de Publicaciones

4. Gráficas (Nacional)

4.1 Por día de la semana (promedio)

N. únicos / Visitas (x 100)

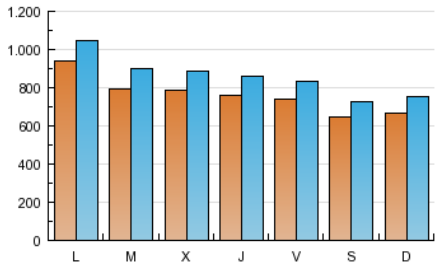

Páginas (x 100)

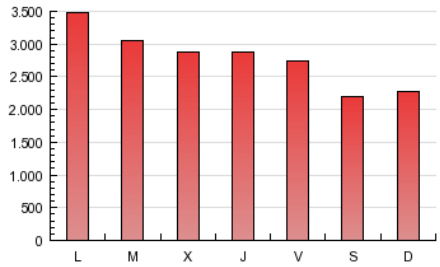

4.2 Por franja horaria (promedio)

Visitas (x 1000)

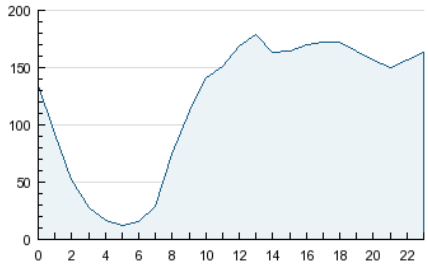

Páginas (x 1000)

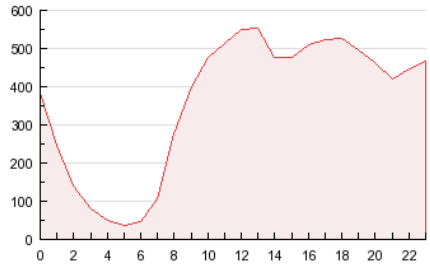

4.3 Por meses

N. únicos / Visitas (x 1000)

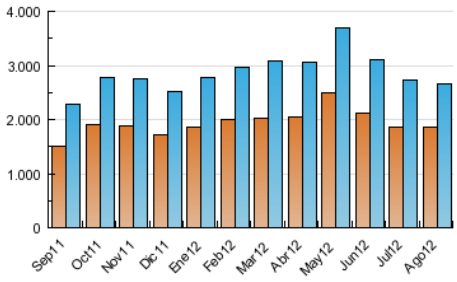

Páginas (x 1000)

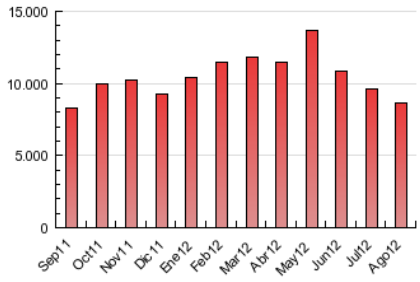

© Copyright Información y Control de Publicaciones

5. Definiciones básicas (Para más información ver Normas Técnicas para el Control de los Medios Electrónicos de Comunicación)

Página Vista:
Conjunto de ficheros enviado a un usuario como resultado de una petición del mismo recibida por el servidor. Cuando la página está formada por varios marcos (frames), el conjunto de los mismos tendrá, a efectos de cómptuo, la consideración de una página unitaria.

Visita:
Una secuencia ininterrumpida de páginas servidas a un usuario válido. Si dicho usuario no realiza peticiones de páginas en un periodo de tiempo (30 min) la siguiente petición constituirá el inicio de una nueva visita.

Navegador Único:
Total de combinaciones únicas de una dirección IP y un identificador adicional. Los medios pueden utilizar cookies o el Identificador de Alta de registro.

Duración Página Vista:
Tiempo acumulado en segundos de todas las páginas vistas (en visitas de dos o más páginas vistas), dividido por el número total de páginas vistas.

Duración Visita:
Tiempo en segundos de todas las visitas de dos o más páginas vistas, dividido por el número total de dos o más páginas vistas.

Tráfico nacional:
Audiencia/difusión correspondiente a España medida en base a los datos de las direcciones IP registradas por el sistema de medición.

6. Opinión

De OJDinteractiva, la división de INFORMACIóN Y CONTROL DE PUBLICACIONES S.A.:
Hemos examinado la información facilitada por el editor del medio electrónico para el periodo que comprende la presente certificación.
Nuestro examen se ha realizado de acuerdo con las normas y procedimientos establecidos en las Normas Técnicas para el Control de los Medios Electrónicos de Comunicación.
En nuestra opinión, la presente acta presenta razonablemente la difusión/audiencia registrada por este medio electrónico.

ADVERTENCIA:
El trabajo de OJDinteractiva, la división de INFORMACIóN Y CONTROL DE PUBLICACIONES S.A (INTROL) se limita a la realización de pruebas para la revisión de los datos de recuento suministrados por el editor con la finalidad de expresar una opinión sobre la razonabilidad de dichos datos de acuerdo con las Normas Técnicas para el control de los MEC.
Por tanto, INTROL no acepta responsabilidad alguna por las inexactitudes o errores que puedan existir en los datos de recuento. Tampoco acepta ninguna responsabilidad por la falsedad en los datos de recuento recibidos del editor, ni por otros datos de medición que no están incluidos en el análisis.

© Copyright Información y Control de Publicaciones