ACTA DE CONTROL FORMULA TV

INFORMACION Y CONTROL DE PUBLICACIONES, S.A.

Serrano, 21 - 6 planta - Tel. 91 435 00 32 Fax 91 435 96 05 - 28001 MADRID
Entença, 218 Entr. 7 - Tel 93 439 24 18 Fax 93 419 25 34 - 08029 BARCELONA

Título: FORMULA TV
URL Primaria: http://www.formulatv.com
Editor: Noxvo S.L.
Domicilio: Santa Leonor, 65, Edificio E, Primera Planta
Ciudad: 28037 Madrid
Teléfono: 91 769 22 30
Fax:
E-mail:
Clasificación: Entretenimiento
Sub-Clasificación: Broadcast

1. Cifras totales y promedios (Nacional e Internacional)

MES - AÑO	NAVEGADORES UNICOS	VISITAS	PAGINAS
Noviembre - 2011	2.935.023	6.088.597	20.620.795
PROMEDIO DIARIO	**158.965**	**202.953**	**687.360**
PROMEDIO LUNES-VIERNES	165.316	211.569	719.576
PROMEDIO SABADO-DOMINGO	141.497	179.259	598.767
PAGINAS / VISITAS	3,39		
DURACION MEDIA VISITAS	0:02:59		
DURACION MEDIA PAGINAS	0:00:53		

2. Secciones (Nacional e Internacional)

	PAGINAS	%
HOME	4.098.274	19.87 %
RESTO	16.522.521	80.13 %

3. Por día del mes (Nacional e Internacional)

Día	N. únicos	Visitas	Páginas	Día	N. únicos	Visitas	Páginas	Día	N. únicos	Visitas	Páginas
1	147.887	192.026	651.843	11	182.554	226.777	769.854	21	166.842	217.066	727.968
2	156.234	201.696	699.882	12	149.140	187.147	610.634	22	158.943	205.891	681.148
3	163.689	210.512	740.459	13	159.497	199.829	644.090	23	159.498	205.018	689.816
4	158.758	200.150	685.110	14	177.635	230.655	779.940	24	168.096	215.576	767.391
5	132.569	169.113	588.040	15	193.855	243.331	799.133	25	160.851	205.028	754.160
6	141.760	178.975	613.203	16	167.730	213.449	687.705	26	133.882	169.798	569.319
7	175.859	223.023	802.704	17	163.948	211.289	730.803	27	143.298	181.115	579.480
8	171.212	220.478	729.989	18	153.535	194.300	686.932	28	162.450	209.332	687.854
9	155.293	199.258	660.188	19	135.467	173.227	610.043	29	162.701	208.738	699.972
10	165.840	212.671	732.556	20	136.362	174.868	575.325	30	163.550	208.261	665.254

© Copyright Información y Control de Publicaciones

4. Gráficas (Nacional e Internacional)

4.1 Por día de la semana (promedio)

N. únicos / Visitas (x 100)

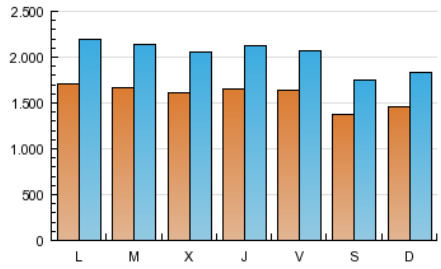

Páginas (x 100)

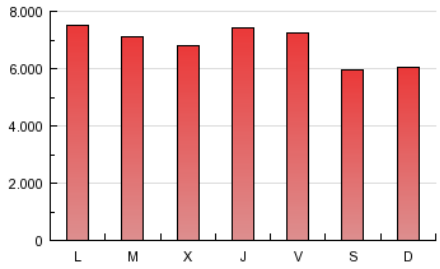

4.2 Por franja horaria (promedio)

Visitas (x 1000)

Páginas (x 1000)

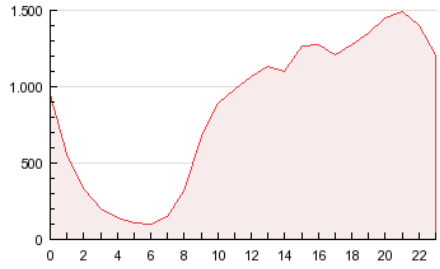

4.3 Por meses

N. únicos / Visitas (x 1000)

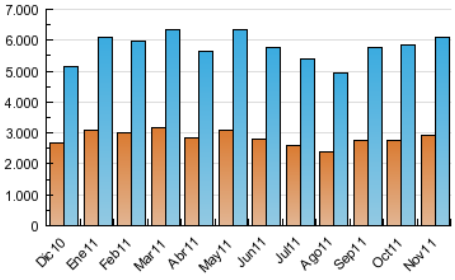

Páginas (x 1000)

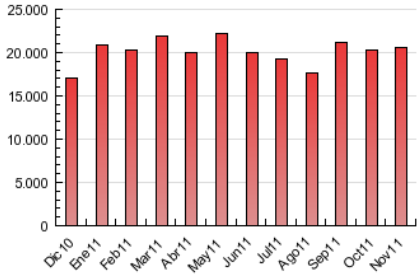

© Copyright Información y Control de Publicaciones

INFORMACION Y CONTROL DE PUBLICACIONES, S.A.

Serrano, 21 - 6 planta - Tel. 91 435 00 32 Fax 91 435 96 05 - 28001 MADRID
Entença, 218 Entr. 7 - Tel 93 439 24 18 Fax 93 419 25 34 - 08029 BARCELONA

Anexo - Tráfico Nacional

Título: FORMULA TV
URL Primaria: http://www.formulatv.com
Editor: Noxvo S.L.
Domicilio: Santa Leonor, 65, Edificio E, Primera Planta
Ciudad: 28037 Madrid
Teléfono: 91 769 22 30
Fax:
E-mail:
Clasificación: Entretenimiento
Sub-Clasificación: Broadcast

1. Cifras totales y promedios (Nacional)

MES - AÑO	NAVEGADORES UNICOS	VISITAS	PAGINAS
Noviembre - 2011	2.277.337	5.265.763	18.750.387
PROMEDIO DIARIO	**133.774**	**175.525**	**625.013**
PROMEDIO LUNES-VIERNES	139.278	183.134	654.641
PROMEDIO SABADO-DOMINGO	118.637	154.603	543.537
PAGINAS / VISITAS	3,56		
DURACION MEDIA VISITAS	0:03:08		
DURACION MEDIA PAGINAS	0:00:53		

2. Secciones (Nacional)

	PAGINAS	%
HOME	3.940.894	21.02 %
RESTO	14.809.493	78.98 %

3. Por día del mes (Nacional)

Día	N. únicos	Visitas	Páginas	Día	N. únicos	Visitas	Páginas	Día	N. únicos	Visitas	Páginas
1	125.030	167.160	592.932	11	155.082	196.982	701.832	21	140.856	188.522	662.463
2	132.520	175.648	638.934	12	126.024	162.224	555.110	22	133.388	177.773	617.872
3	139.382	183.793	677.155	13	135.906	174.293	587.668	23	133.716	176.805	626.265
4	132.428	171.554	619.317	14	152.692	203.166	716.984	24	142.229	187.097	701.061
5	110.392	145.293	533.743	15	168.567	215.623	735.557	25	134.331	176.127	688.637
6	119.351	154.930	558.165	16	143.862	187.317	628.102	26	109.791	143.841	511.478
7	148.183	192.883	731.445	17	140.087	185.015	668.328	27	119.908	155.901	524.021
8	140.362	187.030	658.892	18	128.551	167.160	623.655	28	135.238	179.598	622.754
9	130.001	171.776	598.957	19	113.287	149.225	555.129	29	135.040	178.628	632.400
10	137.409	181.801	663.642	20	114.434	151.117	522.978	30	135.160	177.481	594.911

© Copyright Información y Control de Publicaciones

4. Gráficas (Nacional)

4.1 Por día de la semana (promedio)

N. únicos / Visitas (x 100)

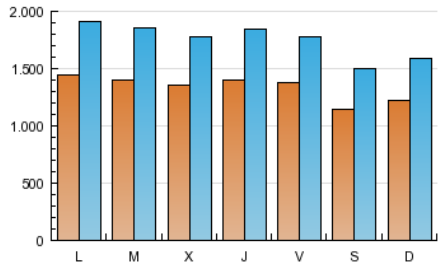

Páginas (x 100)

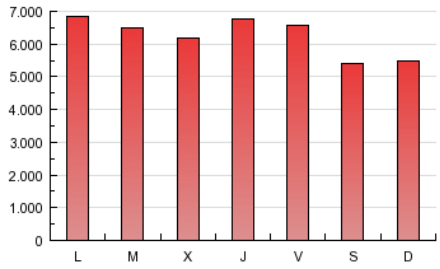

4.2 Por franja horaria (promedio)

Visitas (x 1000)

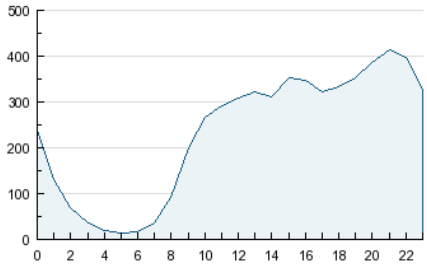

Páginas (x 1000)

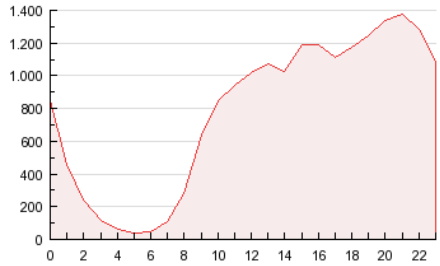

4.3 Por meses

N. únicos / Visitas (x 1000)

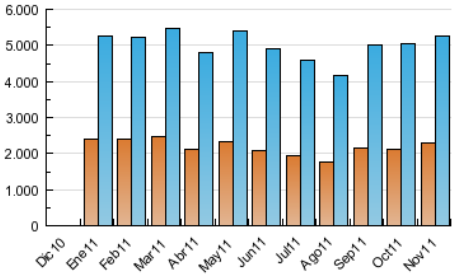

Páginas (x 1000)

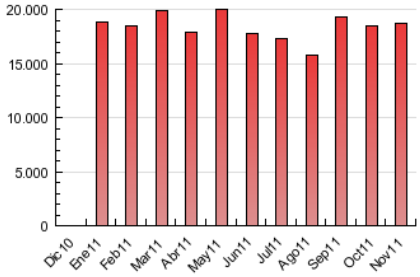

© Copyright Información y Control de Publicaciones

5. Definiciones básicas (Para más información ver Normas Técnicas para el Control de los Medios Electrónicos de Comunicación)

Página Vista:
Conjunto de ficheros enviado a un usuario como resultado de una petición del mismo recibida por el servidor. Cuando la página está formada por varios marcos (frames), el conjunto de los mismos tendrá, a efectos de cómptuo, la consideración de una página unitaria.

Visita:
Una secuencia ininterrumpida de páginas servidas a un usuario válido. Si dicho usuario no realiza peticiones de páginas en un periodo de tiempo (30 min) la siguiente petición constituirá el inicio de una nueva visita.

Navegador Único:
Total de combinaciones únicas de una dirección IP y un identificador adicional. Los medios pueden utilizar cookies o el Identificador de Alta de registro.

Duración Página Vista:
Tiempo acumulado en segundos de todas las páginas vistas (en visitas de dos o más páginas vistas), dividido por el número total de páginas vistas.

Duración Visita:
Tiempo en segundos de todas las visitas de dos o más páginas vistas, dividido por el número total de dos o más páginas vistas.

Tráfico nacional:
Audiencia/difusión correspondiente a España medida en base a los datos de las direcciones IP registradas por el sistema de medición.

6. Opinión

De OJDinteractiva, la división de INFORMACIóN Y CONTROL DE PUBLICACIONES S.A.:
Hemos examinado la información facilitada por el editor del medio electrónico para el periodo que comprende la presente certificación.
Nuestro examen se ha realizado de acuerdo con las normas y procedimientos establecidos en las Normas Técnicas para el Control de los Medios Electrónicos de Comunicación.
En nuestra opinión, la presente acta presenta razonablemente la difusión/audiencia registrada por este medio electrónico.

ADVERTENCIA:
El trabajo de OJDinteractiva, la división de INFORMACIóN Y CONTROL DE PUBLICACIONES S.A (INTROL) se limita a la realización de pruebas para la revisión de los datos de recuento suministrados por el editor con la finalidad de expresar una opinión sobre la razonabilidad de dichos datos de acuerdo con las Normas Técnicas para el control de los MEC.
Por tanto, INTROL no acepta responsabilidad alguna por las inexactitudes o errores que puedan existir en los datos de recuento. Tampoco acepta ninguna responsabilidad por la falsedad en los datos de recuento recibidos del editor, ni por otros datos de medición que no están incluidos en el análisis.

© Copyright Información y Control de Publicaciones