ACTA DE CONTROL FORMULA TV

INFORMACION Y CONTROL DE PUBLICACIONES, S.A.

Serrano, 21 - 6 planta - Tel. 91 435 00 32 Fax 91 435 96 05 - 28001 MADRID
Entença, 218 Entr. 7 - Tel 93 439 24 18 Fax 93 419 25 34 - 08029 BARCELONA

Título: FORMULA TV
URL Primaria: http://www.formulatv.com
Editor: Noxvo S.L.
Domicilio: Santa Leonor, 65, Edificio E, Primera Planta
Ciudad: 28037 Madrid
Teléfono: 91 769 22 30
Fax:
E-mail:
Clasificación: Entretenimiento
Sub-Clasificación: Broadcast

1. Cifras totales y promedios (Nacional e Internacional)

MES - AÑO	NAVEGADORES UNICOS	VISITAS	PAGINAS
Octubre - 2011	2.759.365	5.848.855	20.332.020
PROMEDIO DIARIO	**146.674**	**188.673**	**655.872**
PROMEDIO LUNES-VIERNES	155.837	201.092	700.128
PROMEDIO SABADO-DOMINGO	127.432	162.592	562.934
PAGINAS / VISITAS	3,48		
DURACION MEDIA VISITAS	0:03:00		
DURACION MEDIA PAGINAS	0:00:52		

2. Secciones (Nacional e Internacional)

	PAGINAS	%
HOME	4.023.068	19.79 %
RESTO	16.308.952	80.21 %

3. Por día del mes (Nacional e Internacional)

Día	N. únicos	Visitas	Páginas	Día	N. únicos	Visitas	Páginas	Día	N. únicos	Visitas	Páginas
1	122.224	156.678	564.424	11	149.000	193.400	726.088	21	146.778	187.672	662.261
2	126.429	161.507	563.621	12	151.506	199.571	703.102	22	122.738	156.380	556.066
3	154.272	201.829	679.388	13	162.035	209.524	775.357	23	128.859	165.146	562.903
4	160.504	207.214	706.907	14	155.881	198.397	735.957	24	153.205	198.345	672.255
5	170.130	220.074	777.283	15	125.812	161.030	569.922	25	152.340	196.794	666.482
6	152.914	197.590	676.748	16	134.238	171.111	587.496	26	170.201	216.342	726.218
7	153.383	195.845	696.100	17	157.161	204.009	667.854	27	158.564	203.521	720.044
8	125.980	161.232	575.294	18	153.399	198.320	653.589	28	148.511	188.278	655.246
9	134.702	171.028	575.292	19	159.255	205.508	699.661	29	120.791	153.111	525.519
10	155.628	201.730	703.968	20	162.734	209.103	734.271	30	132.545	168.692	548.803
								31	145.185	189.874	663.901

© Copyright Información y Control de Publicaciones

4. Gráficas (Nacional e Internacional)

4.1 Por día de la semana (promedio)

N. únicos / Visitas (x 100)

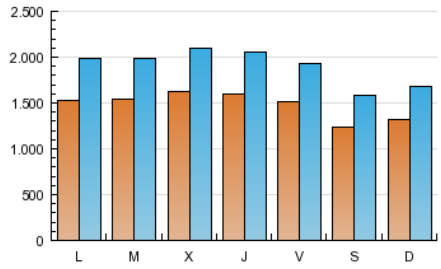

Páginas (x 100)

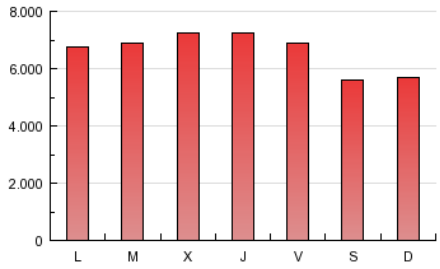

4.2 Por franja horaria (promedio)

Visitas (x 1000)

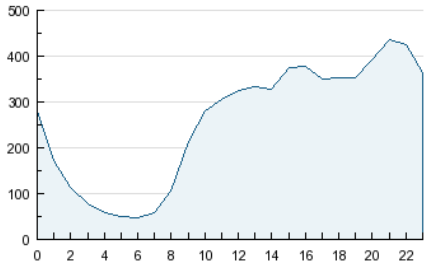

Páginas (x 1000)

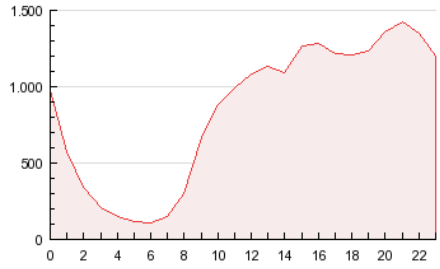

4.3 Por meses

N. únicos / Visitas (x 1000)

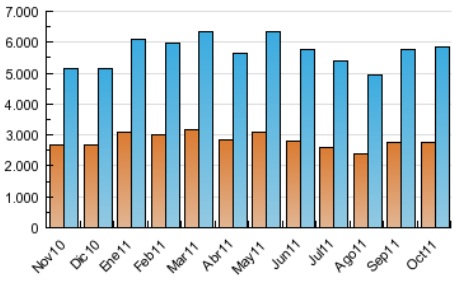

Páginas (x 1000)

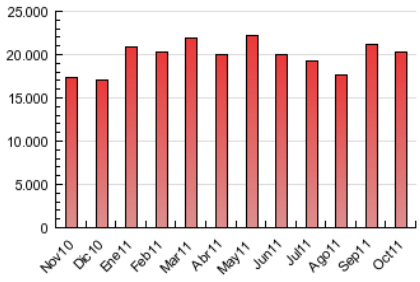

© Copyright Información y Control de Publicaciones

INFORMACION Y CONTROL DE PUBLICACIONES, S.A.

Serrano, 21 - 6 planta - Tel. 91 435 00 32 Fax 91 435 96 05 - 28001 MADRID

Entença, 218 Entr. 7 - Tel 93 439 24 18 Fax 93 419 25 34 - 08029 BARCELONA

Anexo - Tráfico Nacional

Título: FORMULA TV

URL Primaria: http://www.formulatv.com

Editor: Noxvo S.L.

Domicilio: Santa Leonor, 65, Edificio E, Primera Planta

Ciudad: 28037 Madrid

Teléfono: 91 769 22 30

Fax:

E-mail:

Clasificación: Entretenimiento

Sub-Clasificación: Broadcast

1. Cifras totales y promedios (Nacional)

MES - AÑO	NAVEGADORES UNICOS	VISITAS	PAGINAS
Octubre - 2011	2.108.894	5.040.192	18.448.640
PROMEDIO DIARIO	**122.643**	**162.587**	**595.117**
PROMEDIO LUNES-VIERNES	130.853	173.861	636.143
PROMEDIO SABADO-DOMINGO	105.403	138.912	508.964
PAGINAS / VISITAS	3,66		
DURACION MEDIA VISITAS	0:03:09		
DURACION MEDIA PAGINAS	0:00:52		

2. Secciones (Nacional)

	PAGINAS	%
HOME	3.884.194	21.05 %
RESTO	14.564.446	78.95 %

3. Por día del mes (Nacional)

Día	N. únicos	Visitas	Páginas	Día	N. únicos	Visitas	Páginas	Día	N. únicos	Visitas	Páginas
1	100.461	133.359	510.224	11	122.897	165.024	656.927	21	122.645	161.353	599.109
2	104.866	138.422	511.274	12	126.770	172.787	639.052	22	101.344	133.386	503.438
3	130.211	175.531	618.791	13	135.205	180.383	705.467	23	107.498	142.153	511.669
4	134.939	179.457	642.425	14	130.200	170.564	668.957	24	128.495	171.459	610.683
5	143.380	190.877	708.629	15	103.209	136.751	512.390	25	127.065	169.211	603.485
6	127.933	170.468	613.228	16	112.675	147.888	535.793	26	145.794	189.574	663.375
7	127.957	168.215	630.046	17	132.732	177.330	608.179	27	133.924	176.463	656.249
8	103.006	136.576	518.429	18	128.895	171.533	591.994	28	124.052	161.654	592.846
9	111.672	146.302	520.423	19	134.349	178.237	636.196	29	98.853	129.535	472.779
10	130.728	174.783	641.019	20	137.774	181.738	668.334	30	110.445	144.749	493.223
								31	121.967	164.430	604.007

© Copyright Información y Control de Publicaciones

4. Gráficas (Nacional)

4.1 Por día de la semana (promedio)

N. únicos / Visitas (x 100)

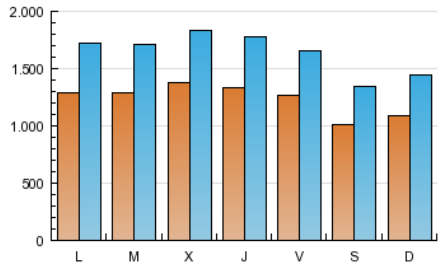

Páginas (x 100)

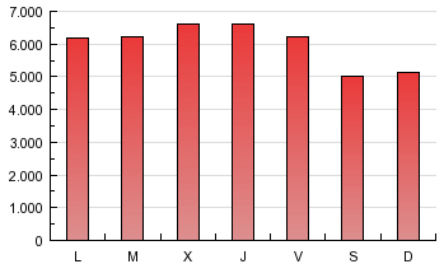

4.2 Por franja horaria (promedio)

Visitas (x 1000)

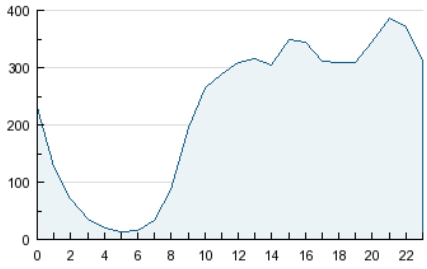

Páginas (x 1000)

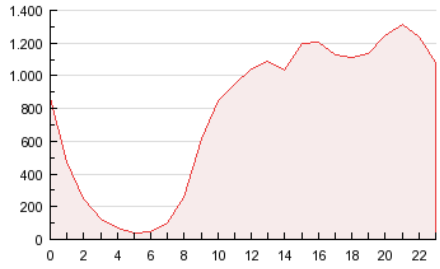

4.3 Por meses

N. únicos / Visitas (x 1000)

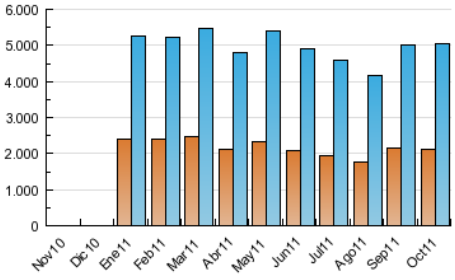

Páginas (x 1000)

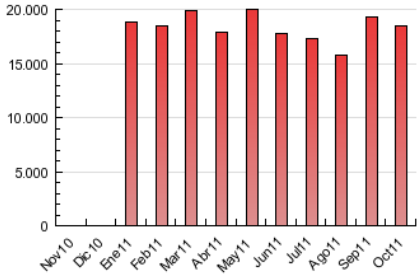

© Copyright Información y Control de Publicaciones

5. Definiciones básicas (Para más información ver Normas Técnicas para el Control de los Medios Electrónicos de Comunicación)

Página Vista:
Conjunto de ficheros enviado a un usuario como resultado de una petición del mismo recibida por el servidor. Cuando la página está formada por varios marcos (frames), el conjunto de los mismos tendrá, a efectos de cómptuo, la consideración de una página unitaria.

Visita:
Una secuencia ininterrumpida de páginas servidas a un usuario válido. Si dicho usuario no realiza peticiones de páginas en un periodo de tiempo (30 min) la siguiente petición constituirá el inicio de una nueva visita.

Navegador Único:
Total de combinaciones únicas de una dirección IP y un identificador adicional. Los medios pueden utilizar cookies o el Identificador de Alta de registro.

Duración Página Vista:
Tiempo acumulado en segundos de todas las páginas vistas (en visitas de dos o más páginas vistas), dividido por el número total de páginas vistas.

Duración Visita:
Tiempo en segundos de todas las visitas de dos o más páginas vistas, dividido por el número total de dos o más páginas vistas.

Tráfico nacional:
Audiencia/difusión correspondiente a España medida en base a los datos de las direcciones IP registradas por el sistema de medición.

6. Opinión

De OJDinteractiva, la división de INFORMACIóN Y CONTROL DE PUBLICACIONES S.A.:
Hemos examinado la información facilitada por el editor del medio electrónico para el periodo que comprende la presente certificación.
Nuestro examen se ha realizado de acuerdo con las normas y procedimientos establecidos en las Normas Técnicas para el Control de los Medios Electrónicos de Comunicación.
En nuestra opinión, la presente acta presenta razonablemente la difusión/audiencia registrada por este medio electrónico.

ADVERTENCIA:
El trabajo de OJDinteractiva, la división de INFORMACIóN Y CONTROL DE PUBLICACIONES S.A (INTROL) se limita a la realización de pruebas para la revisión de los datos de recuento suministrados por el editor con la finalidad de expresar una opinión sobre la razonabilidad de dichos datos de acuerdo con las Normas Técnicas para el control de los MEC.
Por tanto, INTROL no acepta responsabilidad alguna por las inexactitudes o errores que puedan existir en los datos de recuento. Tampoco acepta ninguna responsabilidad por la falsedad en los datos de recuento recibidos del editor, ni por otros datos de medición que no están incluidos en el análisis.

© Copyright Información y Control de Publicaciones