ACTA DE CONTROL FORMULA TV

INFORMACION Y CONTROL DE PUBLICACIONES, S.A.

Serrano, 21 - 6 planta - Tel. 91 435 00 32 Fax 91 435 96 05 - 28001 MADRID
Entença, 218 Entr. 7 - Tel 93 439 24 18 Fax 93 419 25 34 - 08029 BARCELONA

Título: FORMULA TV
URL Primaria: http://www.formulatv.com
Editor: Noxvo S.L.
Domicilio: Santa Leonor, 65, Edificio E, Primera Planta
Ciudad: 28037 Madrid
Teléfono: 91 769 22 30
Fax:
E-mail:
Clasificación: Entretenimiento
Sub-Clasificación: Broadcast

1. Cifras totales y promedios (Nacional e Internacional)

MES - AÑO	NAVEGADORES UNICOS	VISITAS	PAGINAS
Septiembre - 2011	2.755.869	5.777.399	21.157.004
PROMEDIO DIARIO	**149.739**	**192.580**	**705.233**
PROMEDIO LUNES-VIERNES	158.606	204.753	754.687
PROMEDIO SABADO-DOMINGO	125.353	159.105	569.236
PAGINAS / VISITAS	3,66		
DURACION MEDIA VISITAS	0:03:09		
DURACION MEDIA PAGINAS	0:00:52		

2. Secciones (Nacional e Internacional)

	PAGINAS	%
HOME	3.985.989	18.84 %
RESTO	17.171.015	81.16 %

3. Por día del mes (Nacional e Internacional)

Día	N. únicos	Visitas	Páginas	Día	N. únicos	Visitas	Páginas	Día	N. únicos	Visitas	Páginas
1	152.184	196.804	711.231	11	126.801	161.503	587.086	21	154.143	200.238	720.381
2	138.182	177.176	656.653	12	195.320	248.144	879.312	22	147.437	190.328	662.821
3	122.198	155.466	566.175	13	167.958	216.802	812.363	23	151.956	193.896	677.226
4	125.467	158.295	564.771	14	157.373	204.725	781.373	24	124.307	158.924	584.146
5	151.321	196.996	768.107	15	157.250	202.033	737.119	25	134.211	168.761	575.129
6	165.871	215.252	861.842	16	160.184	204.232	734.404	26	159.887	208.253	738.591
7	165.142	214.083	856.142	17	123.039	156.353	559.442	27	152.065	199.528	743.678
8	159.460	206.309	796.141	18	128.984	163.186	565.412	28	152.902	198.024	702.612
9	144.642	187.310	718.863	19	173.453	224.626	814.653	29	161.037	207.521	717.074
10	117.820	150.352	551.729	20	169.142	217.464	792.329	30	152.428	194.815	720.199

© Copyright Información y Control de Publicaciones

4. Gráficas (Nacional e Internacional)

4.1 Por día de la semana (promedio)

N. únicos / Visitas (x 100)

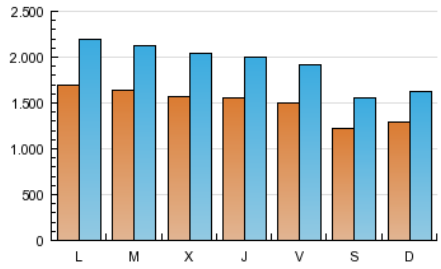

Páginas (x 100)

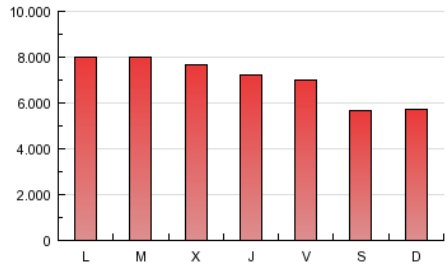

4.2 Por franja horaria (promedio)

Visitas (x 1000)

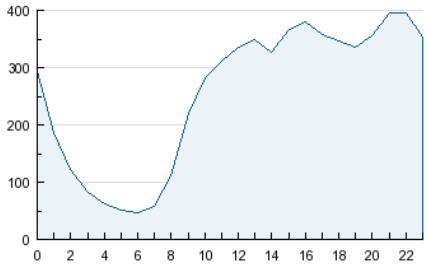

Páginas (x 1000)

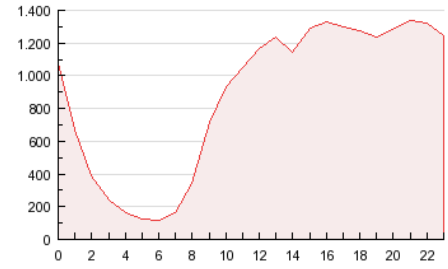

4.3 Por meses

N. únicos / Visitas (x 1000)

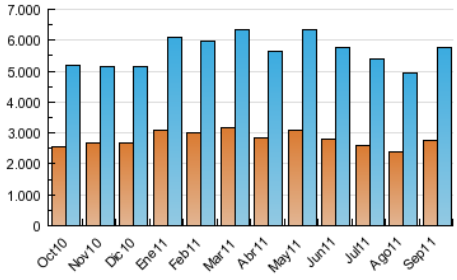

Páginas (x 1000)

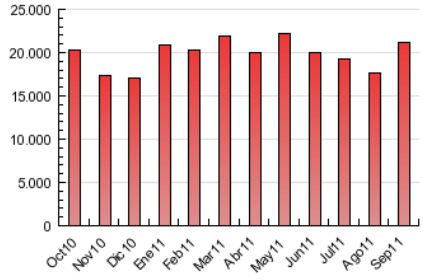

© Copyright Información y Control de Publicaciones

INFORMACION Y CONTROL DE PUBLICACIONES, S.A.

Serrano, 21 - 6 planta - Tel. 91 435 00 32 Fax 91 435 96 05 - 28001 MADRID

Entença, 218 Entr. 7 - Tel 93 439 24 18 Fax 93 419 25 34 - 08029 BARCELONA

Anexo - Tráfico Nacional

Título:	FORMULA TV
URL Primaria:	http://www.formulatv.com
Editor:	Noxvo S.L.
Domicilio:	Santa Leonor, 65, Edificio E, Primera Planta
Ciudad:	28037 Madrid
Teléfono:	91 769 22 30
Fax:	
E-mail:	
Clasificación:	Entretenimiento
Sub-Clasificación:	Broadcast

1. Cifras totales y promedios (Nacional)

MES - AÑO	NAVEGADORES UNICOS	VISITAS	PAGINAS
Septiembre - 2011	2.140.110	5.019.823	19.328.271
PROMEDIO DIARIO	**126.311**	**167.327**	**644.276**
PROMEDIO LUNES-VIERNES	134.289	178.464	690.884
PROMEDIO SABADO-DOMINGO	104.372	136.702	516.103
PAGINAS / VISITAS	3,85		
DURACION MEDIA VISITAS	0:03:18		
DURACION MEDIA PAGINAS	0:00:52		

2. Secciones (Nacional)

	PAGINAS	%
HOME	3.864.014	19.99 %
RESTO	15.464.257	80.01 %

3. Por día del mes (Nacional)

Día	N. únicos	Visitas	Páginas	Día	N. únicos	Visitas	Páginas	Día	N. únicos	Visitas	Páginas
1	129.005	171.886	650.048	11	106.225	139.524	537.334	21	129.273	173.300	654.803
2	115.554	152.973	597.343	12	164.639	215.322	806.925	22	124.015	164.932	600.137
3	100.978	132.972	511.985	13	141.300	188.142	745.633	23	128.448	168.384	614.892
4	104.496	136.044	514.270	14	133.939	179.360	718.443	24	103.080	136.016	523.818
5	129.078	173.095	711.314	15	133.625	176.465	675.521	25	113.158	146.141	521.452
6	142.548	190.134	799.068	16	137.556	179.749	676.633	26	136.407	182.593	676.629
7	141.571	188.526	792.402	17	101.639	133.494	505.455	27	128.611	173.909	679.858
8	136.178	181.195	733.781	18	108.380	141.247	514.500	28	128.984	171.937	637.820
9	122.174	163.140	658.241	19	146.309	195.266	746.317	29	135.745	179.933	648.645
10	97.016	128.174	500.008	20	141.749	187.919	721.301	30	127.647	168.051	653.695

© Copyright Información y Control de Publicaciones

4. Gráficas (Nacional)

4.1 Por día de la semana (promedio)

N. únicos / Visitas (x 100)

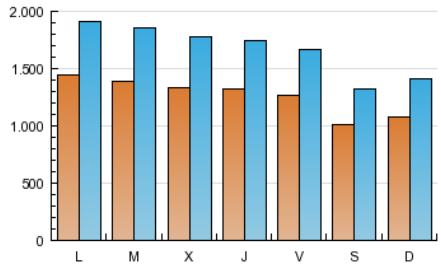

Páginas (x 100)

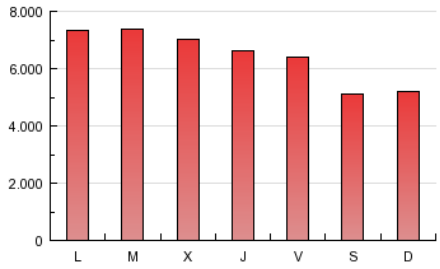

4.2 Por franja horaria (promedio)

Visitas (x 1000)

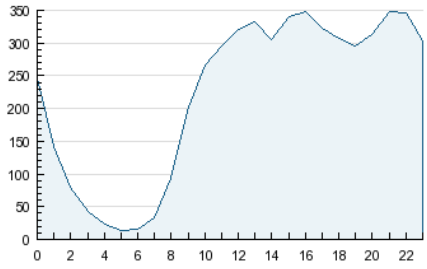

Páginas (x 1000)

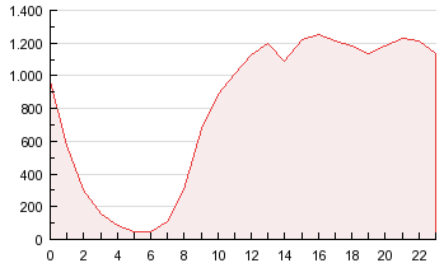

4.3 Por meses

N. únicos / Visitas (x 1000)

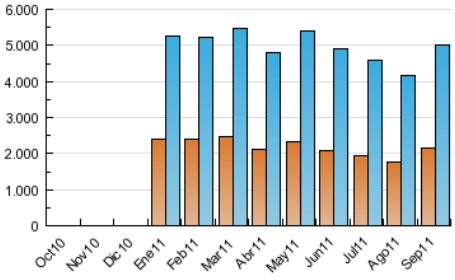

Páginas (x 1000)

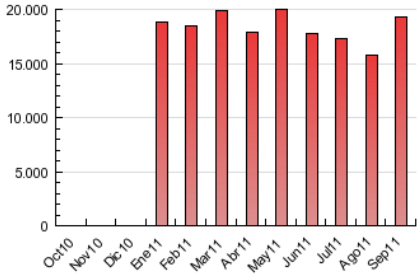

© Copyright Información y Control de Publicaciones

5. Definiciones básicas (Para más información ver Normas Técnicas para el Control de los Medios Electrónicos de Comunicación)

Página Vista:
Conjunto de ficheros enviado a un usuario como resultado de una petición del mismo recibida por el servidor. Cuando la página está formada por varios marcos (frames), el conjunto de los mismos tendrá, a efectos de cómptuo, la consideración de una página unitaria.

Visita:
Una secuencia ininterrumpida de páginas servidas a un usuario válido. Si dicho usuario no realiza peticiones de páginas en un periodo de tiempo (30 min) la siguiente petición constituirá el inicio de una nueva visita.

Navegador Único:
Total de combinaciones únicas de una dirección IP y un identificador adicional. Los medios pueden utilizar cookies o el Identificador de Alta de registro.

Duración Página Vista:
Tiempo acumulado en segundos de todas las páginas vistas (en visitas de dos o más páginas vistas), dividido por el número total de páginas vistas.

Duración Visita:
Tiempo en segundos de todas las visitas de dos o más páginas vistas, dividido por el número total de dos o más páginas vistas.

Tráfico nacional:
Audiencia/difusión correspondiente a España medida en base a los datos de las direcciones IP registradas por el sistema de medición.

6. Opinión

De OJDinteractiva, la división de INFORMACIóN Y CONTROL DE PUBLICACIONES S.A.:
Hemos examinado la información facilitada por el editor del medio electrónico para el periodo que comprende la presente certificación.
Nuestro examen se ha realizado de acuerdo con las normas y procedimientos establecidos en las Normas Técnicas para el Control de los Medios Electrónicos de Comunicación.
En nuestra opinión, la presente acta presenta razonablemente la difusión/audiencia registrada por este medio electrónico.

ADVERTENCIA:
El trabajo de OJDinteractiva, la división de INFORMACIóN Y CONTROL DE PUBLICACIONES S.A (INTROL) se limita a la realización de pruebas para la revisión de los datos de recuento suministrados por el editor con la finalidad de expresar una opinión sobre la razonabilidad de dichos datos de acuerdo con las Normas Técnicas para el control de los MEC.
Por tanto, INTROL no acepta responsabilidad alguna por las inexactitudes o errores que puedan existir en los datos de recuento. Tampoco acepta ninguna responsabilidad por la falsedad en los datos de recuento recibidos del editor, ni por otros datos de medición que no están incluidos en el análisis.

© Copyright Información y Control de Publicaciones