ACTA DE CONTROL FORMULA TV

INFORMACION Y CONTROL DE PUBLICACIONES, S.A.

Serrano, 21 - 6 planta - Tel. 91 435 00 32 Fax 91 435 96 05 - 28001 MADRID
Entença, 218 Entr. 7 - Tel 93 439 24 18 Fax 93 419 25 34 - 08029 BARCELONA

Título: FORMULA TV
URL Primaria: http://www.formulatv.com
Editor: Noxvo S.L.
Domicilio: Santa Leonor, 65, Edificio E, Primera Planta
Ciudad: 28037 Madrid
Teléfono: 91 769 22 30
Fax:
E-mail:
Clasificación: Entretenimiento
Sub-Clasificación: Broadcast

1. Cifras totales y promedios (Nacional e Internacional)

MES - AÑO	NAVEGADORES UNICOS	VISITAS	PAGINAS
Agosto - 2012	2.187.261	4.556.196	13.473.333
PROMEDIO DIARIO	**115.896**	**146.974**	**434.624**
PROMEDIO LUNES-VIERNES	123.533	157.279	468.954
PROMEDIO SABADO-DOMINGO	93.938	117.348	335.924
PAGINAS / VISITAS	2,96		
DURACION MEDIA VISITAS	0:02:49		
DURACION MEDIA PAGINAS	0:00:57		

2. Secciones (Nacional e Internacional)

	PAGINAS	%
HOME	2.832.874	21.03 %
RESTO	10.640.459	78.97 %

3. Por día del mes (Nacional e Internacional)

Día	N. únicos	Visitas	Páginas	Día	N. únicos	Visitas	Páginas	Día	N. únicos	Visitas	Páginas
1	113.874	147.788	437.035	11	89.258	111.545	311.116	21	128.775	163.954	481.170
2	115.726	150.010	461.585	12	91.958	114.316	317.703	22	128.866	163.790	513.158
3	111.893	142.934	429.740	13	120.347	153.432	452.301	23	123.645	156.322	481.711
4	90.748	115.077	327.659	14	111.542	142.361	417.411	24	116.192	149.155	463.739
5	98.436	121.962	337.648	15	101.668	128.410	351.972	25	95.690	120.691	367.303
6	125.172	160.145	471.537	16	116.740	148.843	428.866	26	99.119	123.296	351.791
7	139.911	172.559	450.741	17	121.750	151.293	433.249	27	130.079	168.158	525.948
8	133.252	165.499	453.340	18	93.009	115.983	343.024	28	141.724	182.553	571.941
9	127.707	159.804	451.383	19	93.282	115.911	331.146	29	131.925	169.966	530.839
10	110.627	139.087	402.453	20	128.939	164.281	493.909	30	136.882	177.289	540.209
								31	124.028	159.782	541.706

© Copyright Información y Control de Publicaciones

4. Gráficas (Nacional e Internacional)

4.1 Por día de la semana (promedio)

N. únicos / Visitas (x 100)

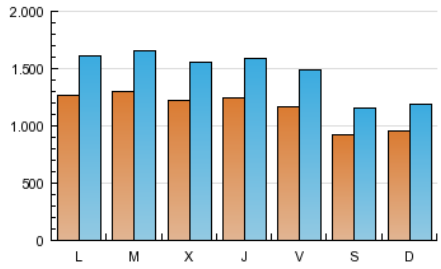

Páginas (x 100)

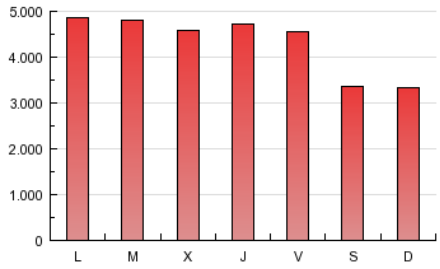

4.2 Por franja horaria (promedio)

Visitas (x 1000)

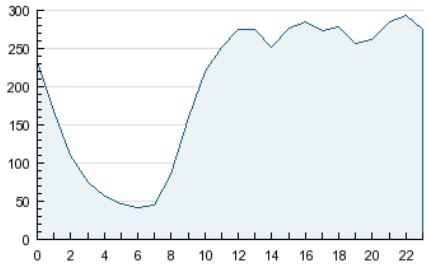

Páginas (x 1000)

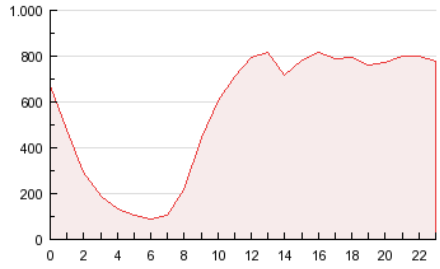

4.3 Por meses

N. únicos / Visitas (x 1000)

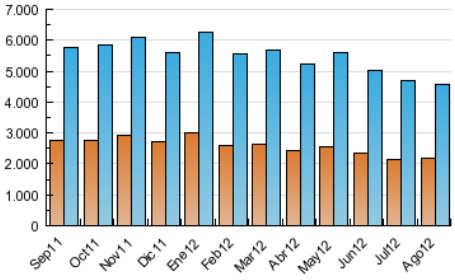

Páginas (x 1000)

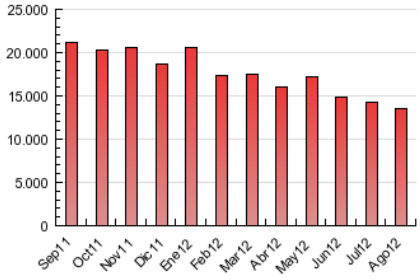

© Copyright Información y Control de Publicaciones

INFORMACION Y CONTROL DE PUBLICACIONES, S.A.

Serrano, 21 - 6 planta - Tel. 91 435 00 32 Fax 91 435 96 05 - 28001 MADRID

Entença, 218 Entr. 7 - Tel 93 439 24 18 Fax 93 419 25 34 - 08029 BARCELONA

Anexo - Tráfico Nacional

Título:	FORMULA TV
URL Primaria:	http://www.formulatv.com
Editor:	Noxvo S.L.
Domicilio:	Santa Leonor, 65, Edificio E, Primera Planta
Ciudad:	28037 Madrid
Teléfono:	91 769 22 30
Fax:	
E-mail:	
Clasificación:	Entretenimiento
Sub-Clasificación:	Broadcast

1. Cifras totales y promedios (Nacional)

MES - AÑO	NAVEGADORES UNICOS	VISITAS	PAGINAS
Agosto - 2012	1.633.100	3.866.546	11.949.119
PROMEDIO DIARIO	**95.344**	**124.727**	**385.455**
PROMEDIO LUNES-VIERNES	102.186	134.115	417.679
PROMEDIO SABADO-DOMINGO	75.674	97.737	292.811
PAGINAS / VISITAS	3,09		
DURACION MEDIA VISITAS	0:02:56		
DURACION MEDIA PAGINAS	0:00:57		

2. Secciones (Nacional)

	PAGINAS	%
HOME	2.720.752	22.77 %
RESTO	9.228.367	77.23 %

3. Por día del mes (Nacional)

Día	N. únicos	Visitas	Páginas	Día	N. únicos	Visitas	Páginas	Día	N. únicos	Visitas	Páginas
1	94.836	127.076	391.509	11	70.481	91.441	266.165	21	107.835	141.207	431.719
2	95.859	128.349	412.889	12	73.602	94.676	275.769	22	107.126	140.228	459.802
3	91.913	121.223	380.919	13	99.370	130.625	402.603	23	101.527	132.379	427.977
4	73.598	96.590	287.795	14	90.406	119.557	367.074	24	95.585	126.691	411.907
5	80.896	103.079	296.928	15	81.003	106.187	303.712	25	76.988	100.591	322.092
6	104.840	137.985	422.777	16	95.425	125.759	378.003	26	80.978	103.782	308.628
7	115.964	146.743	395.675	17	98.724	126.602	380.507	27	109.415	145.570	475.173
8	109.016	139.398	400.730	18	73.839	95.421	298.486	28	119.740	158.425	515.858
9	105.171	135.378	399.060	19	75.009	96.317	286.628	29	109.833	145.832	476.902
10	89.650	116.431	351.948	20	107.861	141.347	442.416	30	115.463	153.962	487.918
								31	103.713	137.695	489.550

© Copyright Información y Control de Publicaciones

4. Gráficas (Nacional)

4.1 Por día de la semana (promedio)

N. únicos / Visitas (x 100)

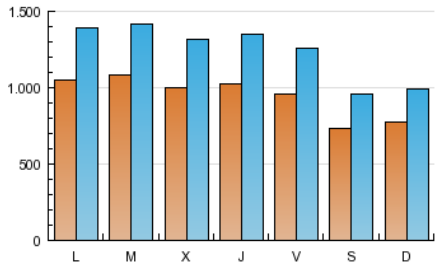

Páginas (x 100)

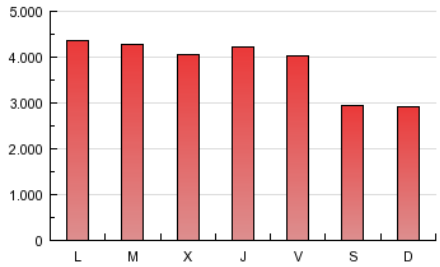

4.2 Por franja horaria (promedio)

Visitas (x 1000)

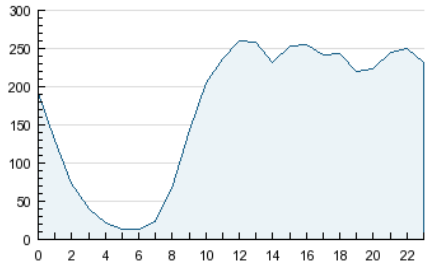

Páginas (x 1000)

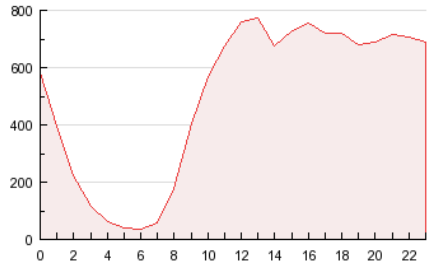

4.3 Por meses

N. únicos / Visitas (x 1000)

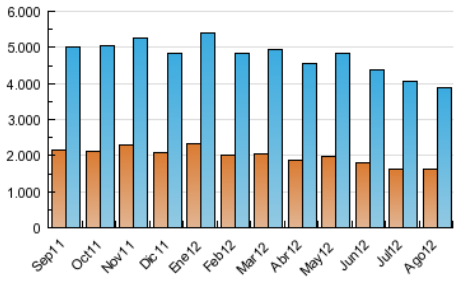

Páginas (x 1000)

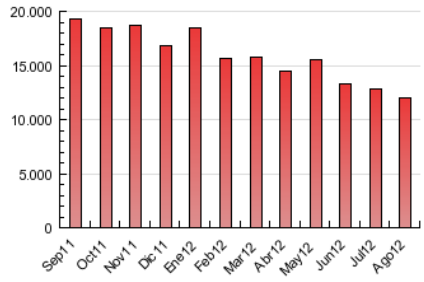

© Copyright Información y Control de Publicaciones

5. Definiciones básicas (Para más información ver Normas Técnicas para el Control de los Medios Electrónicos de Comunicación)

Página Vista:
Conjunto de ficheros enviado a un usuario como resultado de una petición del mismo recibida por el servidor. Cuando la página está formada por varios marcos (frames), el conjunto de los mismos tendrá, a efectos de cómptuo, la consideración de una página unitaria.

Visita:
Una secuencia ininterrumpida de páginas servidas a un usuario válido. Si dicho usuario no realiza peticiones de páginas en un periodo de tiempo (30 min) la siguiente petición constituirá el inicio de una nueva visita.

Navegador Único:
Total de combinaciones únicas de una dirección IP y un identificador adicional. Los medios pueden utilizar cookies o el Identificador de Alta de registro.

Duración Página Vista:
Tiempo acumulado en segundos de todas las páginas vistas (en visitas de dos o más páginas vistas), dividido por el número total de páginas vistas.

Duración Visita:
Tiempo en segundos de todas las visitas de dos o más páginas vistas, dividido por el número total de dos o más páginas vistas.

Tráfico nacional:
Audiencia/difusión correspondiente a España medida en base a los datos de las direcciones IP registradas por el sistema de medición.

6. Opinión

De OJDinteractiva, la división de INFORMACIóN Y CONTROL DE PUBLICACIONES S.A.:
Hemos examinado la información facilitada por el editor del medio electrónico para el periodo que comprende la presente certificación.
Nuestro examen se ha realizado de acuerdo con las normas y procedimientos establecidos en las Normas Técnicas para el Control de los Medios Electrónicos de Comunicación.
En nuestra opinión, la presente acta presenta razonablemente la difusión/audiencia registrada por este medio electrónico.

ADVERTENCIA:
El trabajo de OJDinteractiva, la división de INFORMACIóN Y CONTROL DE PUBLICACIONES S.A (INTROL) se limita a la realización de pruebas para la revisión de los datos de recuento suministrados por el editor con la finalidad de expresar una opinión sobre la razonabilidad de dichos datos de acuerdo con las Normas Técnicas para el control de los MEC.
Por tanto, INTROL no acepta responsabilidad alguna por las inexactitudes o errores que puedan existir en los datos de recuento. Tampoco acepta ninguna responsabilidad por la falsedad en los datos de recuento recibidos del editor, ni por otros datos de medición que no están incluidos en el análisis.

© Copyright Información y Control de Publicaciones