ACTA DE CONTROL FORMULA TV

INFORMACION Y CONTROL DE PUBLICACIONES, S.A.

Serrano, 21 - 6 planta - Tel. 91 435 00 32 Fax 91 435 96 05 - 28001 MADRID
Entença, 218 Entr. 7 - Tel 93 439 24 18 Fax 93 419 25 34 - 08029 BARCELONA

Título:	FORMULA TV
URL Primaria:	http://www.formulatv.com
Editor:	Noxvo S.L.
Domicilio:	C/ Calanda, 22 3º B
Ciudad:	28043 Madrid
Teléfono:	630 26 41 45
Fax:	
E-mail:	
Clasificación:	Entretenimiento
Sub-Clasificación:	Broadcast

1. Cifras totales y promedios (Nacional e Internacional)

MES - AÑO	NAVEGADORES UNICOS	VISITAS	PAGINAS
Agosto - 2011	2.392.371	4.947.201	17.607.640
PROMEDIO DIARIO	**124.232**	**159.587**	**567.988**
PROMEDIO LUNES-VIERNES	131.808	170.134	607.159
PROMEDIO SABADO-DOMINGO	102.451	129.265	455.373
PAGINAS / VISITAS	3,56		
DURACION MEDIA VISITAS	0:02:53		
DURACION MEDIA PAGINAS	0:00:49		

2. Secciones (Nacional e Internacional)

	PAGINAS	%
HOME	3.264.580	18.54 %
RESTO	14.343.060	81.46 %

3. Por día del mes (Nacional e Internacional)

Día	N. únicos	Visitas	Páginas	Día	N. únicos	Visitas	Páginas	Día	N. únicos	Visitas	Páginas
1	133.460	174.736	605.029	**11**	126.164	164.098	583.812	**21**	106.515	134.179	478.822
2	130.053	168.991	582.942	**12**	119.054	152.488	532.765	**22**	137.106	176.808	643.868
3	132.534	171.099	604.546	**13**	96.190	122.163	397.269	**23**	132.601	171.214	607.811
4	135.764	174.649	658.507	**14**	89.352	111.668	367.712	**24**	133.760	172.963	622.358
5	128.971	163.528	591.914	**15**	105.737	135.388	418.969	**25**	143.169	184.764	665.341
6	102.625	130.285	490.939	**16**	124.892	161.363	553.047	**26**	137.648	174.638	654.915
7	100.689	126.763	472.550	**17**	125.060	161.054	570.806	**27**	109.791	138.994	483.278
8	130.637	171.322	645.134	**18**	126.897	164.092	599.576	**28**	112.886	141.381	490.621
9	134.097	174.958	658.793	**19**	120.338	153.573	540.372	**29**	146.266	189.405	660.815
10	128.863	167.293	610.065	**20**	101.560	128.690	461.792	**30**	148.782	191.790	669.848
								31	149.738	192.864	683.424

© Copyright Información y Control de Publicaciones

4. Gráficas (Nacional e Internacional)

4.1 Por día de la semana (promedio)

N. únicos / Visitas (x 100)

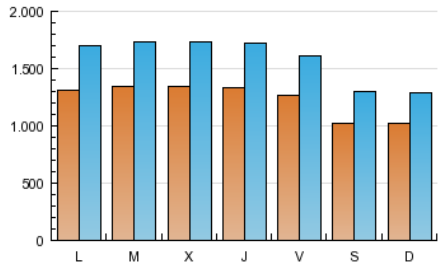

Páginas (x 100)

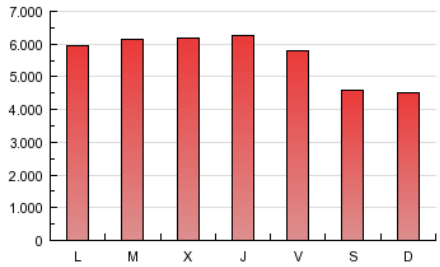

4.2 Por franja horaria (promedio)

Visitas (x 1000)

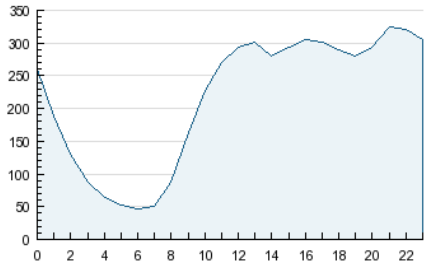

Páginas (x 1000)

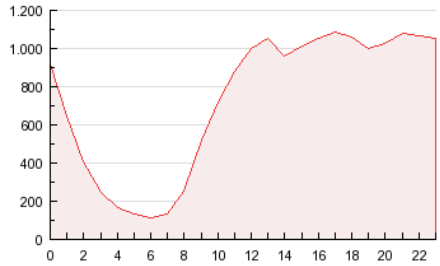

4.3 Por meses

N. únicos / Visitas (x 1000)

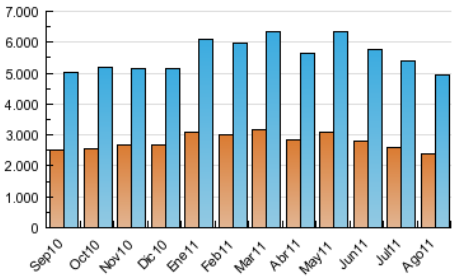

Páginas (x 1000)

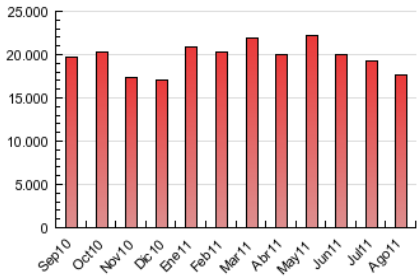

© Copyright Información y Control de Publicaciones

INFORMACION Y CONTROL DE PUBLICACIONES, S.A.

Serrano, 21 - 6 planta - Tel. 91 435 00 32 Fax 91 435 96 05 - 28001 MADRID

Entença, 218 Entr. 7 - Tel 93 439 24 18 Fax 93 419 25 34 - 08029 BARCELONA

Anexo - Tráfico Nacional

Título:	FORMULA TV
URL Primaria:	http://www.formulatv.com
Editor:	Noxvo S.L.
Domicilio:	C/ Calanda, 22 3º B
Ciudad:	28043 Madrid
Teléfono:	630 26 41 45
Fax:	
E-mail:	
Clasificación:	Entretenimiento
Sub-Clasificación:	Broadcast

1. Cifras totales y promedios (Nacional)

MES - AÑO	NAVEGADORES UNICOS	VISITAS	PAGINAS
Agosto - 2011	1.763.337	4.180.352	15.751.821
PROMEDIO DIARIO	**101.173**	**134.850**	**508.123**
PROMEDIO LUNES-VIERNES	108.086	144.618	545.089
PROMEDIO SABADO-DOMINGO	81.299	106.766	401.846
PAGINAS / VISITAS	3,77		
DURACION MEDIA VISITAS	0:03:02		
DURACION MEDIA PAGINAS	0:00:48		

2. Secciones (Nacional)

	PAGINAS	%
HOME	3.151.870	20.01 %
RESTO	12.599.951	79.99 %

3. Por día del mes (Nacional)

Día	N. únicos	Visitas	Páginas	Día	N. únicos	Visitas	Páginas	Día	N. únicos	Visitas	Páginas
1	110.812	150.201	545.111	11	102.528	138.617	520.857	21	85.362	111.602	428.025
2	106.530	143.609	519.670	12	95.386	126.979	470.099	22	113.115	150.994	585.061
3	108.879	145.583	540.607	13	74.861	99.499	345.327	23	108.480	145.331	547.235
4	111.104	148.107	590.234	14	69.178	90.229	317.220	24	109.740	147.246	561.528
5	105.060	137.874	526.314	15	83.471	111.574	365.475	25	118.011	157.778	600.663
6	81.520	107.743	433.331	16	101.268	135.923	492.890	26	112.971	148.225	591.416
7	80.310	105.123	419.091	17	101.260	135.433	508.497	27	87.723	115.569	427.692
8	107.000	145.848	583.265	18	103.557	138.985	534.354	28	91.394	118.583	438.882
9	108.998	147.804	590.721	19	97.159	128.688	478.340	29	123.155	164.623	603.774
10	105.117	141.621	545.472	20	80.042	105.779	405.201	30	125.630	166.949	610.556
								31	126.736	168.233	624.913

© Copyright Información y Control de Publicaciones

4. Gráficas (Nacional)

4.1 Por día de la semana (promedio)

N. únicos / Visitas (x 100)

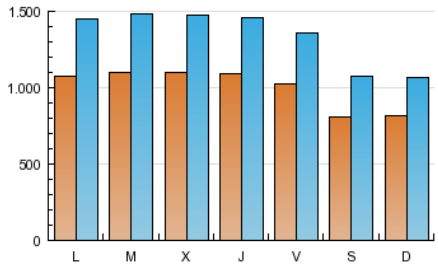

Páginas (x 100)

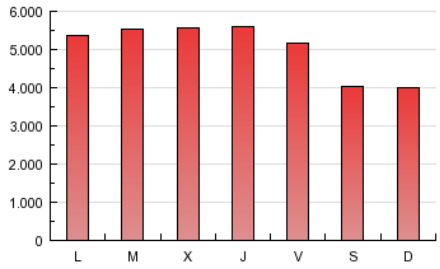

4.2 Por franja horaria (promedio)

Visitas (x 1000)

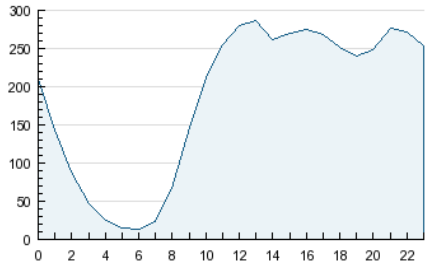

Páginas (x 1000)

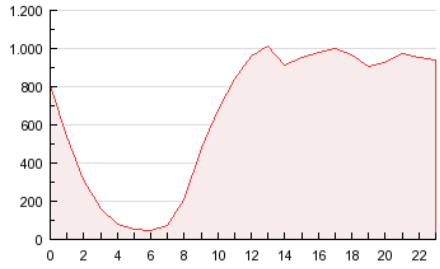

4.3 Por meses

N. únicos / Visitas (x 1000)

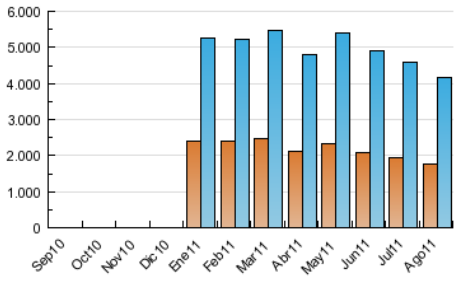

Páginas (x 1000)

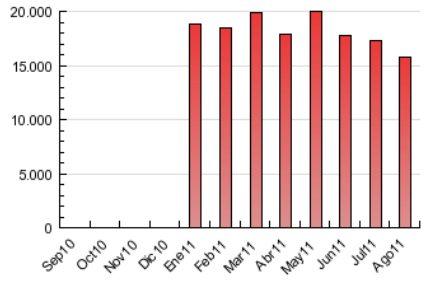

© Copyright Información y Control de Publicaciones

5. Definiciones básicas (Para más información ver Normas Técnicas para el Control de los Medios Electrónicos de Comunicación)

Página Vista:
Conjunto de ficheros enviado a un usuario como resultado de una petición del mismo recibida por el servidor. Cuando la página está formada por varios marcos (frames), el conjunto de los mismos tendrá, a efectos de cómptuo, la consideración de una página unitaria.

Visita:
Una secuencia ininterrumpida de páginas servidas a un usuario válido. Si dicho usuario no realiza peticiones de páginas en un periodo de tiempo (30 min) la siguiente petición constituirá el inicio de una nueva visita.

Navegador Único:
Total de combinaciones únicas de una dirección IP y un identificador adicional. Los medios pueden utilizar cookies o el Identificador de Alta de registro.

Duración Página Vista:
Tiempo acumulado en segundos de todas las páginas vistas (en visitas de dos o más páginas vistas), dividido por el número total de páginas vistas.

Duración Visita:
Tiempo en segundos de todas las visitas de dos o más páginas vistas, dividido por el número total de dos o más páginas vistas.

Tráfico nacional:
Audiencia/difusión correspondiente a España medida en base a los datos de las direcciones IP registradas por el sistema de medición.

6. Opinión

De OJDinteractiva, la división de INFORMACIóN Y CONTROL DE PUBLICACIONES S.A.:
Hemos examinado la información facilitada por el editor del medio electrónico para el periodo que comprende la presente certificación.
Nuestro examen se ha realizado de acuerdo con las normas y procedimientos establecidos en las Normas Técnicas para el Control de los Medios Electrónicos de Comunicación.
En nuestra opinión, la presente acta presenta razonablemente la difusión/audiencia registrada por este medio electrónico.

ADVERTENCIA:
El trabajo de OJDinteractiva, la división de INFORMACIóN Y CONTROL DE PUBLICACIONES S.A (INTROL) se limita a la realización de pruebas para la revisión de los datos de recuento suministrados por el editor con la finalidad de expresar una opinión sobre la razonabilidad de dichos datos de acuerdo con las Normas Técnicas para el control de los MEC.
Por tanto, INTROL no acepta responsabilidad alguna por las inexactitudes o errores que puedan existir en los datos de recuento. Tampoco acepta ninguna responsabilidad por la falsedad en los datos de recuento recibidos del editor, ni por otros datos de medición que no están incluidos en el análisis.

© Copyright Información y Control de Publicaciones