ACTA DE CONTROL FORMULA TV

INFORMACION Y CONTROL DE PUBLICACIONES, S.A.

Serrano, 21 - 6 planta - Tel. 91 435 00 32 Fax 91 435 96 05 - 28001 MADRID
Entença, 218 Entr. 7 - Tel 93 439 24 18 Fax 93 419 25 34 - 08029 BARCELONA

Título:	FORMULA TV
URL Primaria:	http://www.formulatv.com
Editor:	Noxvo S.L.
Domicilio:	C/ Calanda, 22 3º B
Ciudad:	28043 Madrid
Teléfono:	630 26 41 45
Fax:	
E-mail:	
Clasificación:	Entretenimiento
Sub-Clasificación:	Broadcast

1. Cifras totales y promedios (Nacional e Internacional)

MES - AÑO	NAVEGADORES UNICOS	VISITAS	PAGINAS
Julio - 2011	2.591.166	5.382.280	19.317.489
PROMEDIO DIARIO	**135.046**	**173.622**	**623.145**
PROMEDIO LUNES-VIERNES	147.553	190.806	693.069
PROMEDIO SABADO-DOMINGO	108.782	137.535	476.304
PAGINAS / VISITAS	3,59		
DURACION MEDIA VISITAS	0:02:56		
DURACION MEDIA PAGINAS	0:00:49		

2. Secciones (Nacional e Internacional)

	PAGINAS	%
HOME	3.713.642	19.22 %
RESTO	15.603.847	80.78 %

3. Por día del mes (Nacional e Internacional)

Día	N. únicos	Visitas	Páginas	Día	N. únicos	Visitas	Páginas	Día	N. únicos	Visitas	Páginas
1	150.340	192.707	747.016	11	152.889	200.195	760.614	21	152.111	194.369	700.382
2	109.800	139.288	514.100	12	154.393	202.545	766.771	22	135.721	173.868	638.608
3	113.882	143.921	490.808	13	148.157	193.395	712.898	23	108.348	136.628	463.796
4	144.902	190.490	701.079	14	143.587	186.161	713.578	24	104.976	132.358	441.378
5	150.463	198.040	722.338	15	129.500	167.206	624.184	25	136.314	178.152	641.511
6	168.920	213.375	705.570	16	102.856	131.104	469.059	26	142.983	186.253	636.148
7	146.691	188.834	674.247	17	107.725	136.365	470.104	27	143.529	185.364	676.681
8	152.025	195.777	723.309	18	148.882	194.321	723.347	28	137.807	177.985	626.769
9	113.012	143.392	515.735	19	150.956	195.211	695.893	29	160.464	202.439	680.665
10	112.247	141.486	498.161	20	147.975	190.244	682.841	30	108.197	136.736	468.823
								31	106.779	134.071	431.076

© Copyright Información y Control de Publicaciones

4. Gráficas (Nacional e Internacional)

4.1 Por día de la semana (promedio)

N. únicos / Visitas (x 100)

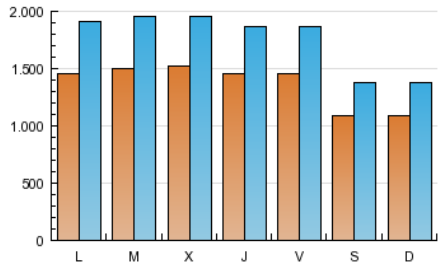

Páginas (x 100)

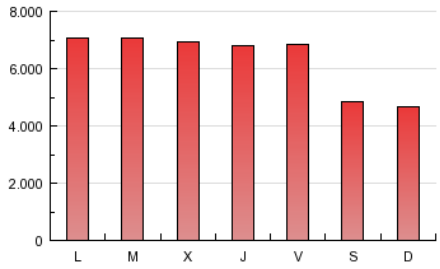

4.2 Por franja horaria (promedio)

Visitas (x 1000)

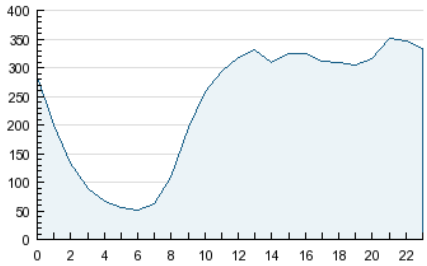

Páginas (x 1000)

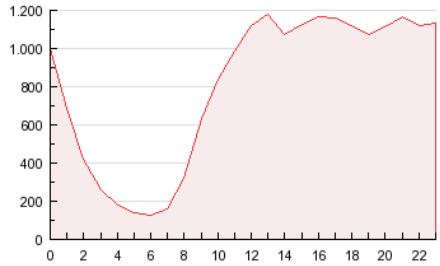

4.3 Por meses

N. únicos / Visitas (x 1000)

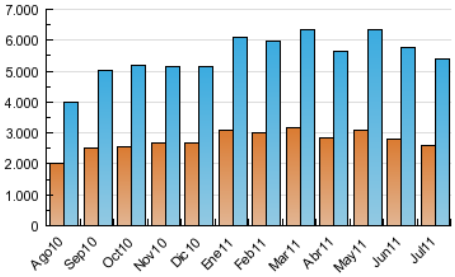

Páginas (x 1000)

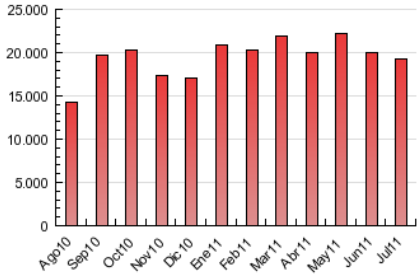

© Copyright Información y Control de Publicaciones

INFORMACION Y CONTROL DE PUBLICACIONES, S.A.

Serrano, 21 - 6 planta - Tel. 91 435 00 32 Fax 91 435 96 05 - 28001 MADRID

Entença, 218 Entr. 7 - Tel 93 439 24 18 Fax 93 419 25 34 - 08029 BARCELONA

Anexo - Tráfico Nacional

Título:	FORMULA TV
URL Primaria:	http://www.formulatv.com
Editor:	Noxvo S.L.
Domicilio:	C/ Calanda, 22 3º B
Ciudad:	28043 Madrid
Teléfono:	630 26 41 45
Fax:	
E-mail:	
Clasificación:	Entretenimiento
Sub-Clasificación:	Broadcast

1. Cifras totales y promedios (Nacional)

MES - AÑO	NAVEGADORES UNICOS	VISITAS	PAGINAS
Julio - 2011	1.942.179	4.586.722	17.345.047
PROMEDIO DIARIO	**111.205**	**147.959**	**559.518**
PROMEDIO LUNES-VIERNES	122.508	163.731	625.316
PROMEDIO SABADO-DOMINGO	87.469	114.837	421.340
PAGINAS / VISITAS	3,78		
DURACION MEDIA VISITAS	0:03:04		
DURACION MEDIA PAGINAS	0:00:49		

2. Secciones (Nacional)

	PAGINAS	%
HOME	3.591.963	20.71 %
RESTO	13.753.084	79.29 %

3. Por día del mes (Nacional)

Día	N. únicos	Visitas	Páginas	Día	N. únicos	Visitas	Páginas	Día	N. únicos	Visitas	Páginas
1	124.866	165.274	676.436	11	128.349	173.494	693.685	21	126.924	167.188	633.502
2	88.272	116.435	454.835	12	129.203	175.116	696.630	22	110.742	146.915	569.454
3	92.370	121.065	435.074	13	123.353	166.458	642.680	23	85.959	112.804	408.149
4	121.427	165.034	637.553	14	118.525	159.005	643.414	24	84.350	110.438	389.487
5	125.482	170.974	655.257	15	105.322	141.074	557.945	25	112.248	152.130	579.052
6	141.469	183.861	633.060	16	81.339	108.043	413.851	26	118.048	159.292	570.608
7	122.139	162.310	604.521	17	87.088	114.367	417.532	27	118.813	158.700	610.381
8	125.958	167.595	651.970	18	123.955	167.353	658.300	28	113.434	151.702	562.108
9	90.727	119.579	457.333	19	124.917	167.077	627.795	29	134.799	174.838	611.716
10	90.912	118.699	443.694	20	122.689	162.960	615.578	30	86.992	114.178	413.280
								31	86.680	112.764	380.167

© Copyright Información y Control de Publicaciones

4. Gráficas (Nacional)

4.1 Por día de la semana (promedio)

N. únicos / Visitas (x 100)

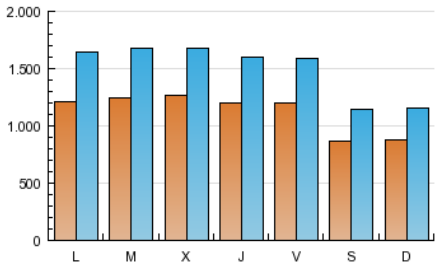

Páginas (x 100)

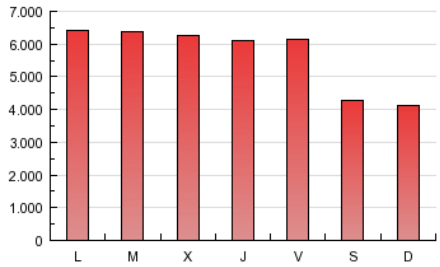

4.2 Por franja horaria (promedio)

Visitas (x 1000)

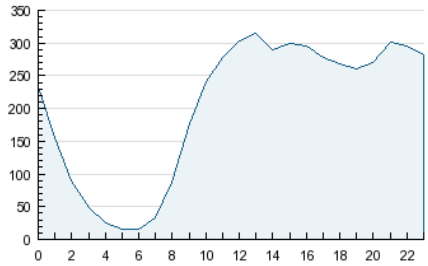

Páginas (x 1000)

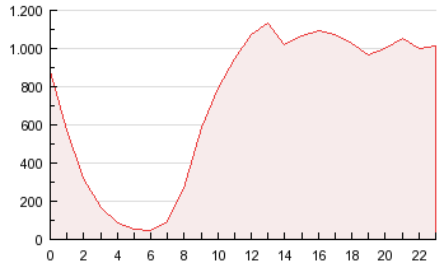

4.3 Por meses

N. únicos / Visitas (x 1000)

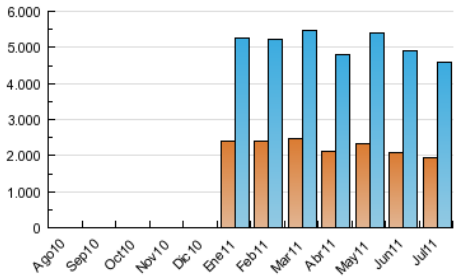

Páginas (x 1000)

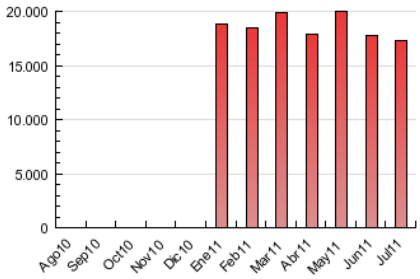

© Copyright Información y Control de Publicaciones

5. Definiciones básicas (Para más información ver Normas Técnicas para el Control de los Medios Electrónicos de Comunicación)

Página Vista:
Conjunto de ficheros enviado a un usuario como resultado de una petición del mismo recibida por el servidor. Cuando la página está formada por varios marcos (frames), el conjunto de los mismos tendrá, a efectos de cómptuo, la consideración de una página unitaria.

Visita:
Una secuencia ininterrumpida de páginas servidas a un usuario válido. Si dicho usuario no realiza peticiones de páginas en un periodo de tiempo (30 min) la siguiente petición constituirá el inicio de una nueva visita.

Navegador Único:
Total de combinaciones únicas de una dirección IP y un identificador adicional. Los medios pueden utilizar cookies o el Identificador de Alta de registro.

Duración Página Vista:
Tiempo acumulado en segundos de todas las páginas vistas (en visitas de dos o más páginas vistas), dividido por el número total de páginas vistas.

Duración Visita:
Tiempo en segundos de todas las visitas de dos o más páginas vistas, dividido por el número total de dos o más páginas vistas.

Tráfico nacional:
Audiencia/difusión correspondiente a España medida en base a los datos de las direcciones IP registradas por el sistema de medición.

6. Opinión

De OJDinteractiva, la división de INFORMACIóN Y CONTROL DE PUBLICACIONES S.A.:
Hemos examinado la información facilitada por el editor del medio electrónico para el periodo que comprende la presente certificación.
Nuestro examen se ha realizado de acuerdo con las normas y procedimientos establecidos en las Normas Técnicas para el Control de los Medios Electrónicos de Comunicación.
En nuestra opinión, la presente acta presenta razonablemente la difusión/audiencia registrada por este medio electrónico.

ADVERTENCIA:
El trabajo de OJDinteractiva, la división de INFORMACIóN Y CONTROL DE PUBLICACIONES S.A (INTROL) se limita a la realización de pruebas para la revisión de los datos de recuento suministrados por el editor con la finalidad de expresar una opinión sobre la razonabilidad de dichos datos de acuerdo con las Normas Técnicas para el control de los MEC.
Por tanto, INTROL no acepta responsabilidad alguna por las inexactitudes o errores que puedan existir en los datos de recuento. Tampoco acepta ninguna responsabilidad por la falsedad en los datos de recuento recibidos del editor, ni por otros datos de medición que no están incluidos en el análisis.

© Copyright Información y Control de Publicaciones