ACTA DE CONTROL FORMULA TV

INFORMACION Y CONTROL DE PUBLICACIONES, S.A.

Serrano, 21 - 6 planta - Tel. 91 435 00 32 Fax 91 435 96 05 - 28001 MADRID
Entença, 218 Entr. 7 - Tel 93 439 24 18 Fax 93 419 25 34 - 08029 BARCELONA

Título:	FORMULA TV
URL Primaria:	http://www.formulatv.com
Editor:	Noxvo S.L.
Domicilio:	C/ Calanda, 22 3º B
Ciudad:	28043 Madrid
Teléfono:	630 26 41 45
Fax:	
E-mail:	
Clasificación:	Entretenimiento
Sub-Clasificación:	Broadcast

1. Cifras totales y promedios (Nacional e Internacional)

MES - AÑO	NAVEGADORES UNICOS	VISITAS	PAGINAS
Junio - 2011	2.817.069	5.783.785	19.981.089
PROMEDIO DIARIO	**149.874**	**192.793**	**666.036**
PROMEDIO LUNES-VIERNES	160.561	207.108	718.513
PROMEDIO SABADO-DOMINGO	120.483	153.427	521.726
PAGINAS / VISITAS	3,45		
DURACION MEDIA VISITAS	0:02:57		
DURACION MEDIA PAGINAS	0:00:51		

2. Secciones (Nacional e Internacional)

	PAGINAS	%
HOME	3.909.389	19.57 %
RESTO	16.071.700	80.43 %

3. Por día del mes (Nacional e Internacional)

Día	N. únicos	Visitas	Páginas	Día	N. únicos	Visitas	Páginas	Día	N. únicos	Visitas	Páginas
1	175.288	225.452	789.235	**11**	118.574	151.667	528.551	**21**	154.027	201.048	673.447
2	170.954	220.946	797.623	**12**	122.644	155.992	515.948	**22**	149.884	195.476	699.064
3	150.195	191.406	672.108	**13**	195.018	246.840	853.255	**23**	136.393	176.374	630.869
4	130.481	166.881	562.564	**14**	204.696	256.281	880.628	**24**	134.525	173.172	620.145
5	128.419	164.046	551.563	**15**	167.765	213.964	774.171	**25**	107.115	137.137	474.904
6	169.018	220.630	799.782	**16**	157.051	201.591	701.916	**26**	110.436	139.851	461.275
7	175.359	228.829	733.698	**17**	164.431	210.726	755.804	**27**	147.745	194.583	668.177
8	165.851	214.850	618.601	**18**	123.935	156.761	537.391	**28**	150.753	196.464	694.671
9	151.645	195.877	616.749	**19**	122.261	155.078	541.614	**29**	151.403	197.109	714.916
10	148.122	188.460	669.117	**20**	158.048	207.149	735.054	**30**	154.172	199.145	708.249

© Copyright Información y Control de Publicaciones

4. Gráficas (Nacional e Internacional)

4.1 Por día de la semana (promedio)

N. únicos / Visitas (x 100)

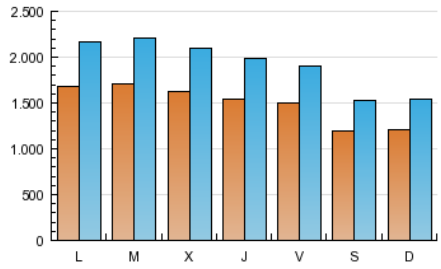

Páginas (x 100)

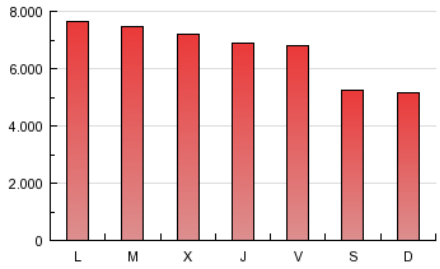

4.2 Por franja horaria (promedio)

Visitas (x 1000)

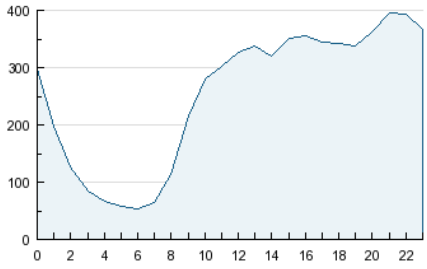

Páginas (x 1000)

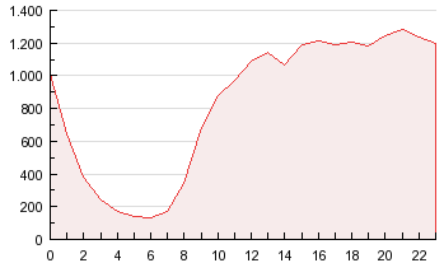

4.3 Por meses

N. únicos / Visitas (x 1000)

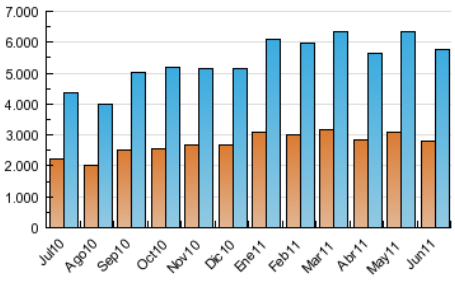

Páginas (x 1000)

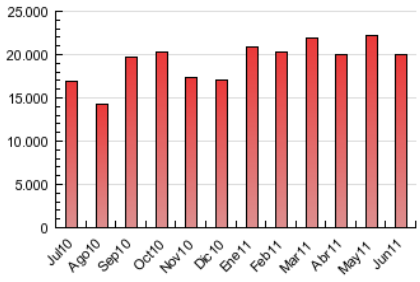

© Copyright Información y Control de Publicaciones

INFORMACION Y CONTROL DE PUBLICACIONES, S.A.

Serrano, 21 - 6 planta - Tel. 91 435 00 32 Fax 91 435 96 05 - 28001 MADRID

Entença, 218 Entr. 7 - Tel 93 439 24 18 Fax 93 419 25 34 - 08029 BARCELONA

Anexo - Tráfico Nacional

Título:	FORMULA TV
URL Primaria:	http://www.formulatv.com
Editor:	Noxvo S.L.
Domicilio:	C/ Calanda, 22 3º B
Ciudad:	28043 Madrid
Teléfono:	630 26 41 45
Fax:	
E-mail:	
Clasificación:	Entretenimiento
Sub-Clasificación:	Broadcast

1. Cifras totales y promedios (Nacional)

MES - AÑO	NAVEGADORES UNICOS	VISITAS	PAGINAS
Junio - 2011	2.087.700	4.903.573	17.813.101
PROMEDIO DIARIO	**122.557**	**163.452**	**593.770**
PROMEDIO LUNES-VIERNES	131.953	176.308	642.453
PROMEDIO SABADO-DOMINGO	96.718	128.100	459.893
PAGINAS / VISITAS	3,63		
DURACION MEDIA VISITAS	0:03:04		
DURACION MEDIA PAGINAS	0:00:50		

2. Secciones (Nacional)

	PAGINAS	%
HOME	3.796.560	21.31 %
RESTO	14.016.541	78.69 %

3. Por día del mes (Nacional)

Día	N. únicos	Visitas	Páginas	Día	N. únicos	Visitas	Páginas	Día	N. únicos	Visitas	Páginas
1	137.716	185.384	696.045	11	94.382	125.872	464.291	21	125.185	170.082	598.240
2	135.595	183.041	706.254	12	99.066	130.875	456.433	22	122.259	165.759	623.806
3	119.039	158.063	590.236	13	164.509	213.978	772.984	23	110.195	148.266	560.284
4	104.561	139.145	493.128	14	170.191	219.404	788.945	24	108.299	145.042	549.794
5	103.828	137.768	489.148	15	139.332	183.320	692.267	25	83.733	112.381	414.128
6	141.622	190.741	725.852	16	130.037	172.583	628.091	26	88.878	116.945	407.417
7	146.425	197.327	657.013	17	137.186	181.174	678.927	27	122.634	167.508	602.723
8	137.084	183.694	548.668	18	99.324	130.493	472.123	28	124.492	168.189	623.688
9	126.087	168.294	548.460	19	99.972	131.317	482.472	29	125.053	168.759	643.716
10	121.425	159.714	595.903	20	130.893	177.835	664.517	30	127.714	170.620	637.548

© Copyright Información y Control de Publicaciones

4. Gráficas (Nacional)

4.1 Por día de la semana (promedio)

N. únicos / Visitas (x 100)

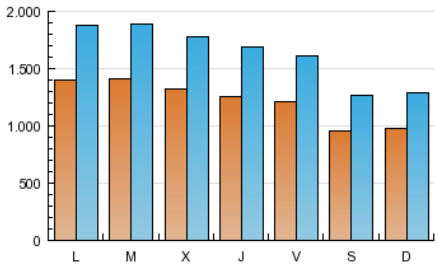

Páginas (x 100)

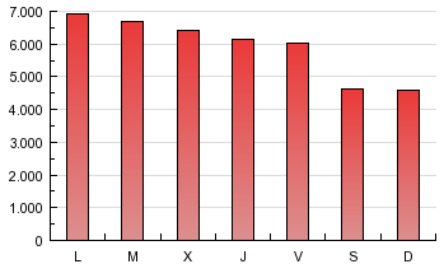

4.2 Por franja horaria (promedio)

Visitas (x 1000)

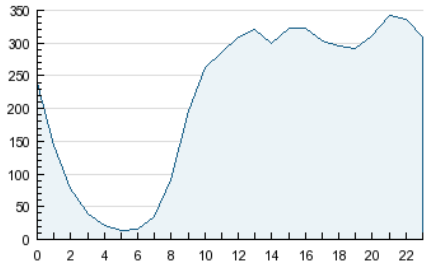

Páginas (x 1000)

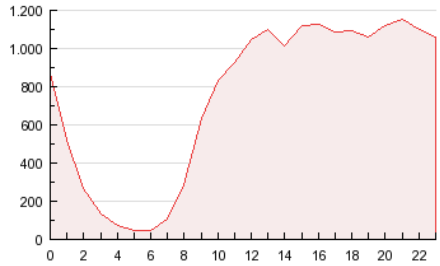

4.3 Por meses

N. únicos / Visitas (x 1000)

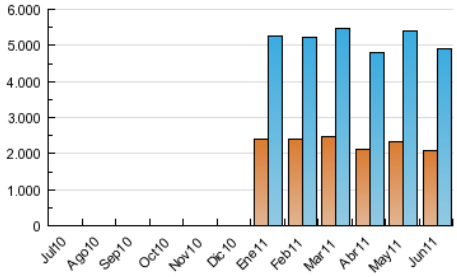

Páginas (x 1000)

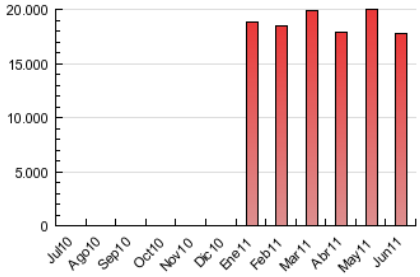

© Copyright Información y Control de Publicaciones

5. Definiciones básicas (Para más información ver Normas Técnicas para el Control de los Medios Electrónicos de Comunicación)

Página Vista:
Conjunto de ficheros enviado a un usuario como resultado de una petición del mismo recibida por el servidor. Cuando la página está formada por varios marcos (frames), el conjunto de los mismos tendrá, a efectos de cómptuo, la consideración de una página unitaria.

Visita:
Una secuencia ininterrumpida de páginas servidas a un usuario válido. Si dicho usuario no realiza peticiones de páginas en un periodo de tiempo (30 min) la siguiente petición constituirá el inicio de una nueva visita.

Navegador Único:
Total de combinaciones únicas de una dirección IP y un identificador adicional. Los medios pueden utilizar cookies o el Identificador de Alta de registro.

Duración Página Vista:
Tiempo acumulado en segundos de todas las páginas vistas (en visitas de dos o más páginas vistas), dividido por el número total de páginas vistas.

Duración Visita:
Tiempo en segundos de todas las visitas de dos o más páginas vistas, dividido por el número total de dos o más páginas vistas.

Tráfico nacional:
Audiencia/difusión correspondiente a España medida en base a los datos de las direcciones IP registradas por el sistema de medición.

6. Opinión

De OJDinteractiva, la división de INFORMACIóN Y CONTROL DE PUBLICACIONES S.A.:
Hemos examinado la información facilitada por el editor del medio electrónico para el periodo que comprende la presente certificación.
Nuestro examen se ha realizado de acuerdo con las normas y procedimientos establecidos en las Normas Técnicas para el Control de los Medios Electrónicos de Comunicación.
En nuestra opinión, la presente acta presenta razonablemente la difusión/audiencia registrada por este medio electrónico.

ADVERTENCIA:
El trabajo de OJDinteractiva, la división de INFORMACIóN Y CONTROL DE PUBLICACIONES S.A (INTROL) se limita a la realización de pruebas para la revisión de los datos de recuento suministrados por el editor con la finalidad de expresar una opinión sobre la razonabilidad de dichos datos de acuerdo con las Normas Técnicas para el control de los MEC.
Por tanto, INTROL no acepta responsabilidad alguna por las inexactitudes o errores que puedan existir en los datos de recuento. Tampoco acepta ninguna responsabilidad por la falsedad en los datos de recuento recibidos del editor, ni por otros datos de medición que no están incluidos en el análisis.

© Copyright Información y Control de Publicaciones