ACTA DE CONTROL FORMULA TV

INFORMACION Y CONTROL DE PUBLICACIONES, S.A.

Serrano, 21 - 6 planta - Tel. 91 435 00 32 Fax 91 435 96 05 - 28001 MADRID
Entença, 218 Entr. 7 - Tel 93 439 24 18 Fax 93 419 25 34 - 08029 BARCELONA

Título: FORMULA TV
URL Primaria: http://www.formulatv.com
Editor: Noxvo S.L.
Domicilio: Santa Leonor, 65, Edificio E, Primera Planta
Ciudad: 28037 Madrid
Teléfono: 91 769 22 30
Fax:
E-mail:
Clasificación: Entretenimiento
Sub-Clasificación: Broadcast

1. Cifras totales y promedios (Nacional e Internacional)

MES - AÑO	NAVEGADORES UNICOS	VISITAS	PAGINAS
Abril - 2012	2.424.411	5.234.631	16.019.149
PROMEDIO DIARIO	**136.523**	**174.488**	**533.972**
PROMEDIO LUNES-VIERNES	144.604	185.522	571.821
PROMEDIO SABADO-DOMINGO	117.667	148.740	445.656
PAGINAS / VISITAS	3,06		
DURACION MEDIA VISITAS	0:02:52		
DURACION MEDIA PAGINAS	0:00:57		

2. Secciones (Nacional e Internacional)

	PAGINAS	%
HOME	3.501.549	21.86 %
RESTO	12.517.600	78.14 %

3. Por día del mes (Nacional e Internacional)

Día	N. únicos	Visitas	Páginas	Día	N. únicos	Visitas	Páginas	Día	N. únicos	Visitas	Páginas
1	113.005	143.124	423.013	**11**	164.184	209.622	662.951	**21**	123.741	154.652	482.712
2	139.470	182.233	565.411	**12**	146.483	187.855	576.101	**22**	123.439	156.137	470.386
3	152.010	200.110	622.624	**13**	141.894	180.464	530.673	**23**	155.449	198.241	605.129
4	133.935	173.520	538.283	**14**	121.258	153.521	455.506	**24**	152.610	195.068	617.314
5	130.079	165.608	513.130	**15**	132.078	166.859	486.504	**25**	146.567	188.147	595.800
6	111.714	142.080	417.186	**16**	150.498	193.133	567.543	**26**	146.775	187.872	577.756
7	103.309	130.408	392.408	**17**	146.574	189.105	563.743	**27**	130.405	166.073	534.911
8	110.007	137.786	402.769	**18**	145.228	186.038	569.834	**28**	115.747	148.010	456.987
9	145.773	188.046	569.878	**19**	150.621	191.167	594.793	**29**	116.420	148.164	440.616
10	160.230	205.683	627.253	**20**	142.217	180.110	600.780	**30**	143.965	185.795	557.155

© Copyright Información y Control de Publicaciones

4. Gráficas (Nacional e Internacional)

4.1 Por día de la semana (promedio)

N. únicos / Visitas (x 100)

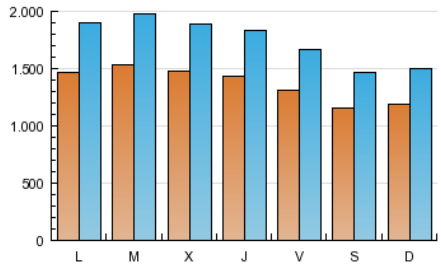

Páginas (x 100)

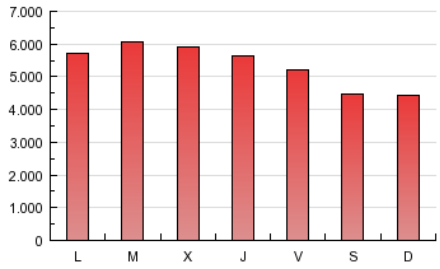

4.2 Por franja horaria (promedio)

Visitas (x 1000)

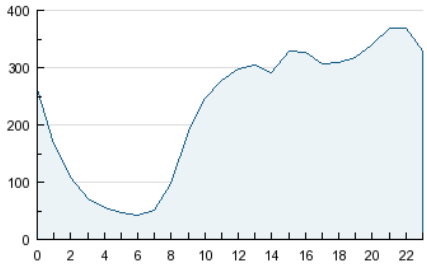

Páginas (x 1000)

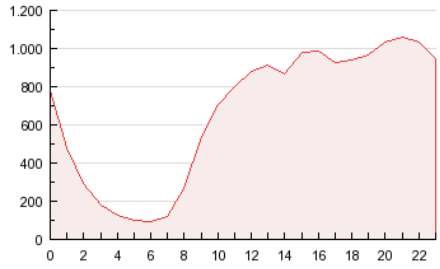

4.3 Por meses

N. únicos / Visitas (x 1000)

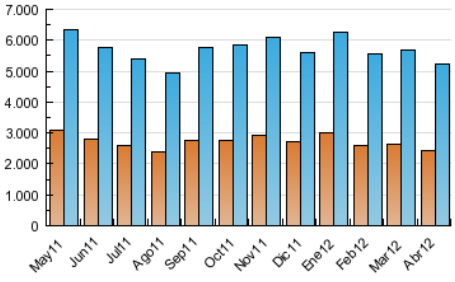

Páginas (x 1000)

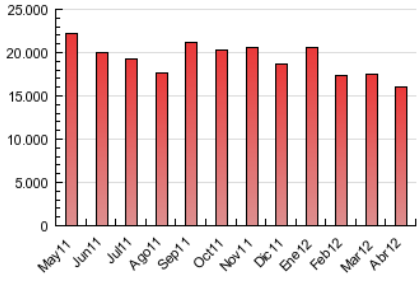

© Copyright Información y Control de Publicaciones

INFORMACION Y CONTROL DE PUBLICACIONES, S.A.

Serrano, 21 - 6 planta - Tel. 91 435 00 32 Fax 91 435 96 05 - 28001 MADRID
Entença, 218 Entr. 7 - Tel 93 439 24 18 Fax 93 419 25 34 - 08029 BARCELONA

Anexo - Tráfico Nacional

Título:	FORMULA TV
URL Primaria:	http://www.formulatv.com
Editor:	Noxvo S.L.
Domicilio:	Santa Leonor, 65, Edificio E, Primera Planta
Ciudad:	28037 Madrid
Teléfono:	91 769 22 30
Fax:	
E-mail:	
Clasificación:	Entretenimiento
Sub-Clasificación:	Broadcast

1. Cifras totales y promedios (Nacional)

MES - AÑO	NAVEGADORES UNICOS	VISITAS	PAGINAS
Abril - 2012	1.873.951	4.536.768	14.500.742
PROMEDIO DIARIO	**115.209**	**151.226**	**483.358**
PROMEDIO LUNES-VIERNES	122.738	161.543	519.291
PROMEDIO SABADO-DOMINGO	97.641	127.153	399.514
PAGINAS / VISITAS	3,20		
DURACION MEDIA VISITAS	0:03:00		
DURACION MEDIA PAGINAS	0:00:57		

2. Secciones (Nacional)

	PAGINAS	%
HOME	3.370.300	23.24 %
RESTO	11.130.442	76.76 %

3. Por día del mes (Nacional)

Día	N. únicos	Visitas	Páginas	Día	N. únicos	Visitas	Páginas	Día	N. únicos	Visitas	Páginas
1	94.261	122.959	380.182	**11**	141.163	184.374	606.095	**21**	102.016	131.405	432.706
2	118.109	158.727	514.387	**12**	124.747	164.023	523.308	**22**	102.972	134.078	423.600
3	129.673	175.340	569.097	**13**	119.610	156.223	477.207	**23**	132.679	173.250	550.990
4	112.302	149.806	487.560	**14**	100.495	131.157	407.776	**24**	130.063	170.260	560.863
5	108.998	142.661	463.149	**15**	110.979	144.115	438.217	**25**	124.850	164.174	542.035
6	92.291	120.865	371.512	**16**	128.507	169.030	517.066	**26**	124.916	163.854	525.754
7	83.560	109.092	346.324	**17**	124.520	164.769	511.009	**27**	110.117	143.851	484.233
8	90.735	117.008	358.961	**18**	123.466	162.103	517.038	**28**	96.679	127.362	411.785
9	123.225	163.539	516.303	**19**	128.621	167.140	542.155	**29**	97.069	127.199	396.073
10	137.783	180.984	572.197	**20**	119.806	155.708	546.705	**30**	122.057	161.712	506.455

© Copyright Información y Control de Publicaciones

4. Gráficas (Nacional)

4.1 Por día de la semana (promedio)

N. únicos / Visitas (x 100)

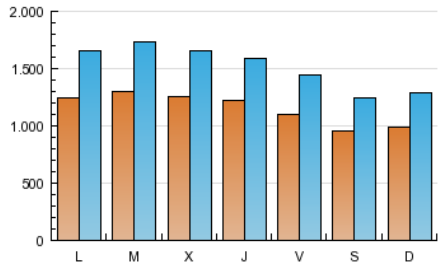

Páginas (x 100)

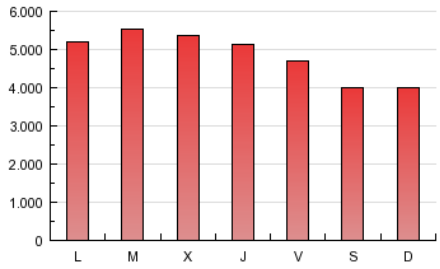

4.2 Por franja horaria (promedio)

Visitas (x 1000)

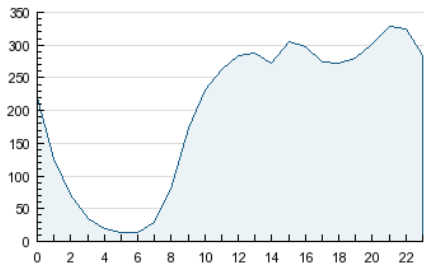

Páginas (x 1000)

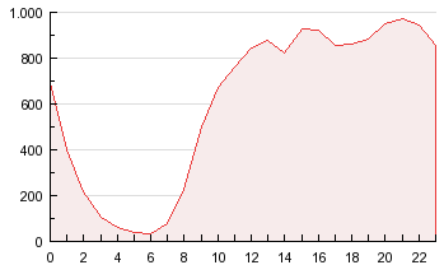

4.3 Por meses

N. únicos / Visitas (x 1000)

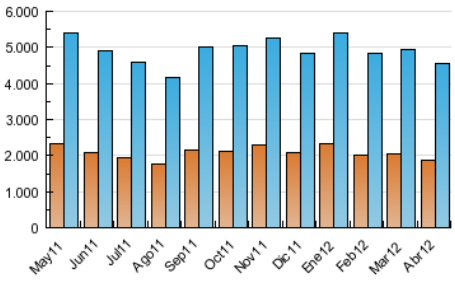

Páginas (x 1000)

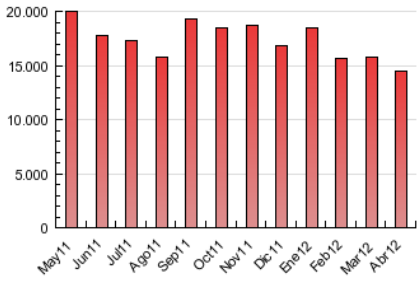

© Copyright Información y Control de Publicaciones

5. Definiciones básicas (Para más información ver Normas Técnicas para el Control de los Medios Electrónicos de Comunicación)

Página Vista:
Conjunto de ficheros enviado a un usuario como resultado de una petición del mismo recibida por el servidor. Cuando la página está formada por varios marcos (frames), el conjunto de los mismos tendrá, a efectos de cómptuo, la consideración de una página unitaria.

Visita:
Una secuencia ininterrumpida de páginas servidas a un usuario válido. Si dicho usuario no realiza peticiones de páginas en un periodo de tiempo (30 min) la siguiente petición constituirá el inicio de una nueva visita.

Navegador Único:
Total de combinaciones únicas de una dirección IP y un identificador adicional. Los medios pueden utilizar cookies o el Identificador de Alta de registro.

Duración Página Vista:
Tiempo acumulado en segundos de todas las páginas vistas (en visitas de dos o más páginas vistas), dividido por el número total de páginas vistas.

Duración Visita:
Tiempo en segundos de todas las visitas de dos o más páginas vistas, dividido por el número total de dos o más páginas vistas.

Tráfico nacional:
Audiencia/difusión correspondiente a España medida en base a los datos de las direcciones IP registradas por el sistema de medición.

6. Opinión

De OJDinteractiva, la división de INFORMACIóN Y CONTROL DE PUBLICACIONES S.A.:
Hemos examinado la información facilitada por el editor del medio electrónico para el periodo que comprende la presente certificación.
Nuestro examen se ha realizado de acuerdo con las normas y procedimientos establecidos en las Normas Técnicas para el Control de los Medios Electrónicos de Comunicación.
En nuestra opinión, la presente acta presenta razonablemente la difusión/audiencia registrada por este medio electrónico.

ADVERTENCIA:
El trabajo de OJDinteractiva, la división de INFORMACIóN Y CONTROL DE PUBLICACIONES S.A (INTROL) se limita a la realización de pruebas para la revisión de los datos de recuento suministrados por el editor con la finalidad de expresar una opinión sobre la razonabilidad de dichos datos de acuerdo con las Normas Técnicas para el control de los MEC.
Por tanto, INTROL no acepta responsabilidad alguna por las inexactitudes o errores que puedan existir en los datos de recuento. Tampoco acepta ninguna responsabilidad por la falsedad en los datos de recuento recibidos del editor, ni por otros datos de medición que no están incluidos en el análisis.

© Copyright Información y Control de Publicaciones