ACTA DE CONTROL FORMULA TV

INFORMACION Y CONTROL DE PUBLICACIONES, S.A.

Serrano, 21 - 6 planta - Tel. 91 435 00 32 Fax 91 435 96 05 - 28001 MADRID
Entença, 218 Entr. 7 - Tel 93 439 24 18 Fax 93 419 25 34 - 08029 BARCELONA

Título: FORMULA TV
URL Primaria: http://www.formulatv.com
Editor: Noxvo S.L.
Domicilio: Santa Leonor, 65, Edificio E, Primera Planta
Ciudad: 28037 Madrid
Teléfono: 91 769 22 30
Fax:
E-mail:
Clasificación: Entretenimiento
Sub-Clasificación: Broadcast

1. Cifras totales y promedios (Nacional e Internacional)

MES - AÑO	NAVEGADORES UNICOS	VISITAS	PAGINAS
Marzo - 2012	2.619.678	5.675.203	17.460.114
PROMEDIO DIARIO	**142.937**	**183.071**	**563.229**
PROMEDIO LUNES-VIERNES	151.298	194.220	599.094
PROMEDIO SABADO-DOMINGO	122.496	155.819	475.561
PAGINAS / VISITAS	3,08		
DURACION MEDIA VISITAS	0:02:52		
DURACION MEDIA PAGINAS	0:00:56		

2. Secciones (Nacional e Internacional)

	PAGINAS	%
HOME	3.934.204	22.53 %
RESTO	13.525.910	77.47 %

3. Por día del mes (Nacional e Internacional)

Día	N. únicos	Visitas	Páginas	Día	N. únicos	Visitas	Páginas	Día	N. únicos	Visitas	Páginas
1	145.410	187.791	589.956	11	126.153	159.538	473.933	21	153.714	195.513	597.435
2	141.231	181.782	581.680	12	155.838	200.208	622.646	22	145.609	185.903	546.860
3	114.149	147.103	461.695	13	150.593	193.570	554.452	23	146.476	186.654	583.655
4	125.531	161.602	514.739	14	147.595	189.234	587.628	24	122.310	156.217	493.417
5	156.595	202.305	662.439	15	141.552	181.747	555.857	25	121.705	154.285	445.545
6	157.645	203.013	632.272	16	139.189	177.841	560.762	26	152.313	197.309	596.684
7	154.698	199.143	624.898	17	124.594	157.749	482.727	27	171.575	222.816	676.710
8	146.570	187.378	577.363	18	123.676	156.549	459.335	28	152.059	194.271	594.046
9	156.592	197.980	613.936	19	159.219	204.141	625.415	29	149.501	195.886	612.959
10	128.813	161.205	488.487	20	170.773	216.202	634.116	30	133.818	172.145	548.293
								31	115.536	148.123	460.174

© Copyright Información y Control de Publicaciones

4. Gráficas (Nacional e Internacional)

4.1 Por día de la semana (promedio)

N. únicos / Visitas (x 100)

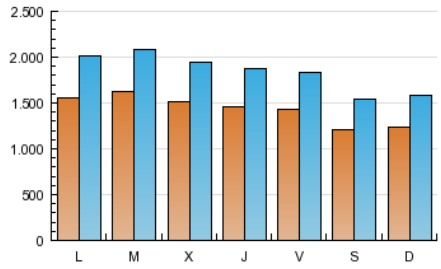

Páginas (x 100)

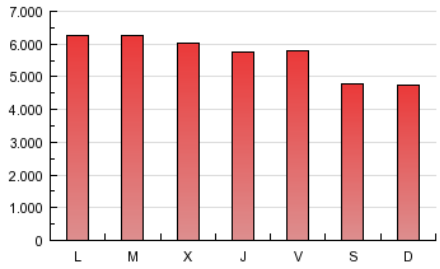

4.2 Por franja horaria (promedio)

Visitas (x 1000)

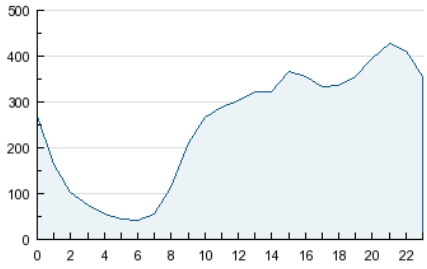

Páginas (x 1000)

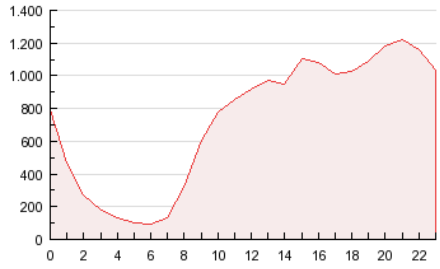

4.3 Por meses

N. únicos / Visitas (x 1000)

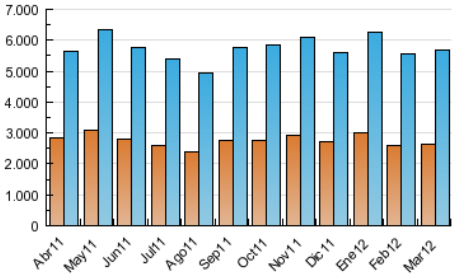

Páginas (x 1000)

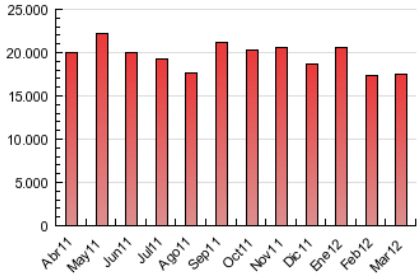

© Copyright Información y Control de Publicaciones

INFORMACION Y CONTROL DE PUBLICACIONES, S.A.

Serrano, 21 - 6 planta - Tel. 91 435 00 32 Fax 91 435 96 05 - 28001 MADRID
Entença, 218 Entr. 7 - Tel 93 439 24 18 Fax 93 419 25 34 - 08029 BARCELONA

Anexo - Tráfico Nacional

Título:	FORMULA TV
URL Primaria:	http://www.formulatv.com
Editor:	Noxvo S.L.
Domicilio:	Santa Leonor, 65, Edificio E, Primera Planta
Ciudad:	28037 Madrid
Teléfono:	91 769 22 30
Fax:	
E-mail:	
Clasificación:	Entretenimiento
Sub-Clasificación:	Broadcast

1. Cifras totales y promedios (Nacional)

MES - AÑO	NAVEGADORES UNICOS	VISITAS	PAGINAS
Marzo - 2012	2.032.142	4.928.783	15.813.355
PROMEDIO DIARIO	**120.885**	**158.993**	**510.108**
PROMEDIO LUNES-VIERNES	128.438	169.182	543.833
PROMEDIO SABADO-DOMINGO	102.423	134.085	427.670
PAGINAS / VISITAS	3,21		
DURACION MEDIA VISITAS	0:02:59		
DURACION MEDIA PAGINAS	0:00:56		

2. Secciones (Nacional)

	PAGINAS	%
HOME	3.787.063	23.95 %
RESTO	12.026.292	76.05 %

3. Por día del mes (Nacional)

Día	N. únicos	Visitas	Páginas	Día	N. únicos	Visitas	Páginas	Día	N. únicos	Visitas	Páginas
1	125.090	165.323	539.437	11	104.908	136.735	423.099	21	127.794	167.490	538.414
2	121.126	159.635	530.550	12	129.995	172.070	562.905	22	123.222	161.476	494.166
3	95.359	126.675	416.228	13	125.875	166.721	497.830	23	124.890	162.946	530.837
4	106.948	141.355	469.551	14	122.335	161.809	529.141	24	101.912	134.080	442.784
5	135.190	178.718	609.572	15	118.031	156.152	500.093	25	102.390	133.350	400.171
6	135.217	178.249	574.969	16	117.355	154.027	506.538	26	130.430	173.153	543.666
7	132.170	174.238	566.479	17	103.447	134.907	433.039	27	149.140	197.832	620.432
8	123.518	162.310	520.281	18	103.205	134.420	412.455	28	130.269	170.323	540.611
9	132.880	172.118	555.258	19	135.359	177.985	569.438	29	127.681	171.969	561.066
10	107.531	138.238	437.479	20	145.198	188.354	576.054	30	112.862	149.116	496.588
								31	96.104	127.009	414.224

© Copyright Información y Control de Publicaciones

4. Gráficas (Nacional)

4.1 Por día de la semana (promedio)

N. únicos / Visitas (x 100)

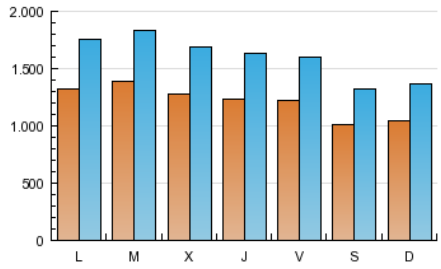

Páginas (x 100)

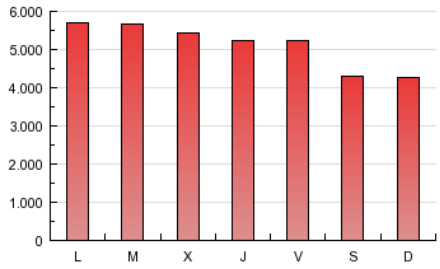

4.2 Por franja horaria (promedio)

Visitas (x 1000)

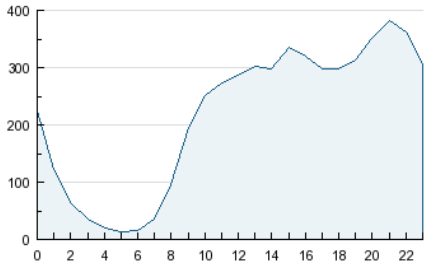

Páginas (x 1000)

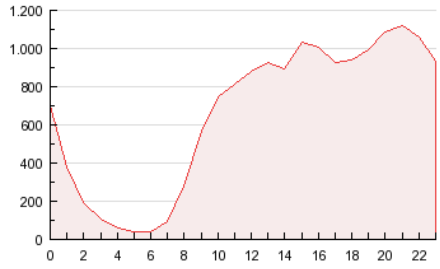

4.3 Por meses

N. únicos / Visitas (x 1000)

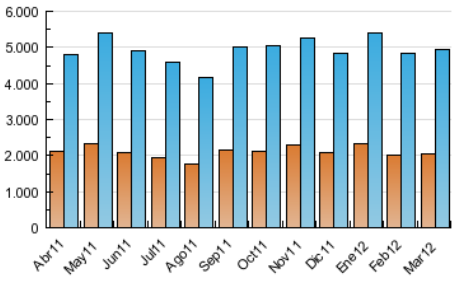

Páginas (x 1000)

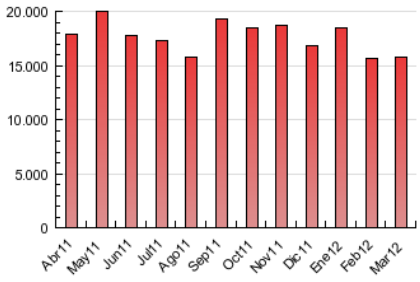

© Copyright Información y Control de Publicaciones

5. Definiciones básicas (Para más información ver Normas Técnicas para el Control de los Medios Electrónicos de Comunicación)

Página Vista:
Conjunto de ficheros enviado a un usuario como resultado de una petición del mismo recibida por el servidor. Cuando la página está formada por varios marcos (frames), el conjunto de los mismos tendrá, a efectos de cómptuo, la consideración de una página unitaria.

Visita:
Una secuencia ininterrumpida de páginas servidas a un usuario válido. Si dicho usuario no realiza peticiones de páginas en un periodo de tiempo (30 min) la siguiente petición constituirá el inicio de una nueva visita.

Navegador Único:
Total de combinaciones únicas de una dirección IP y un identificador adicional. Los medios pueden utilizar cookies o el Identificador de Alta de registro.

Duración Página Vista:
Tiempo acumulado en segundos de todas las páginas vistas (en visitas de dos o más páginas vistas), dividido por el número total de páginas vistas.

Duración Visita:
Tiempo en segundos de todas las visitas de dos o más páginas vistas, dividido por el número total de dos o más páginas vistas.

Tráfico nacional:
Audiencia/difusión correspondiente a España medida en base a los datos de las direcciones IP registradas por el sistema de medición.

6. Opinión

De OJDinteractiva, la división de INFORMACIóN Y CONTROL DE PUBLICACIONES S.A.:
Hemos examinado la información facilitada por el editor del medio electrónico para el periodo que comprende la presente certificación.
Nuestro examen se ha realizado de acuerdo con las normas y procedimientos establecidos en las Normas Técnicas para el Control de los Medios Electrónicos de Comunicación.
En nuestra opinión, la presente acta presenta razonablemente la difusión/audiencia registrada por este medio electrónico.

ADVERTENCIA:
El trabajo de OJDinteractiva, la división de INFORMACIóN Y CONTROL DE PUBLICACIONES S.A (INTROL) se limita a la realización de pruebas para la revisión de los datos de recuento suministrados por el editor con la finalidad de expresar una opinión sobre la razonabilidad de dichos datos de acuerdo con las Normas Técnicas para el control de los MEC.
Por tanto, INTROL no acepta responsabilidad alguna por las inexactitudes o errores que puedan existir en los datos de recuento. Tampoco acepta ninguna responsabilidad por la falsedad en los datos de recuento recibidos del editor, ni por otros datos de medición que no están incluidos en el análisis.

© Copyright Información y Control de Publicaciones