ACTA DE CONTROL FORMULA TV

INFORMACION Y CONTROL DE PUBLICACIONES, S.A.

Serrano, 21 - 6 planta - Tel. 91 435 00 32 Fax 91 435 96 05 - 28001 MADRID
Entença, 218 Entr. 7 - Tel 93 439 24 18 Fax 93 419 25 34 - 08029 BARCELONA

Título: FORMULA TV
URL Primaria: http://www.formulatv.com
Editor: Noxvo S.L.
Domicilio: Santa Leonor, 65, Edificio E, Primera Planta
Ciudad: 28037 Madrid
Teléfono: 91 769 22 30
Fax:
E-mail:
Clasificación: Entretenimiento
Sub-Clasificación: Broadcast

1. Cifras totales y promedios (Nacional e Internacional)

MES - AÑO	NAVEGADORES UNICOS	VISITAS	PAGINAS
Febrero - 2012	2.593.665	5.548.875	17.344.700
PROMEDIO DIARIO	**149.060**	**191.341**	**598.093**
PROMEDIO LUNES-VIERNES	157.339	202.235	632.279
PROMEDIO SABADO-DOMINGO	127.328	162.744	508.355
PAGINAS / VISITAS	3,13		
DURACION MEDIA VISITAS	0:02:51		
DURACION MEDIA PAGINAS	0:00:55		

2. Secciones (Nacional e Internacional)

	PAGINAS	%
HOME	3.821.024	22.03 %
RESTO	13.523.676	77.97 %

3. Por día del mes (Nacional e Internacional)

Día	N. únicos	Visitas	Páginas	Día	N. únicos	Visitas	Páginas	Día	N. únicos	Visitas	Páginas
1	161.308	206.947	667.990	11	125.309	159.244	502.728	21	149.533	193.202	589.581
2	165.316	213.569	693.337	12	132.513	169.421	521.672	22	153.575	197.233	631.606
3	160.705	203.697	654.672	13	177.062	226.374	686.621	23	149.300	191.745	593.923
4	133.963	174.280	565.781	14	162.307	207.640	712.337	24	142.009	182.697	585.095
5	140.046	177.718	570.561	15	167.828	214.317	692.563	25	119.204	153.131	491.820
6	160.227	208.084	642.715	16	153.992	197.506	605.540	26	123.986	158.083	464.776
7	163.406	210.985	633.787	17	147.343	187.246	578.888	27	157.028	204.304	625.344
8	161.478	207.102	639.108	18	121.355	154.424	480.971	28	159.081	203.540	616.723
9	151.125	195.114	598.587	19	122.250	155.647	468.527	29	153.003	197.176	602.746
10	150.694	191.858	599.257	20	157.791	206.591	627.444				

© Copyright Información y Control de Publicaciones

4. Gráficas (Nacional e Internacional)

4.1 Por día de la semana (promedio)

N. únicos / Visitas (x 100)

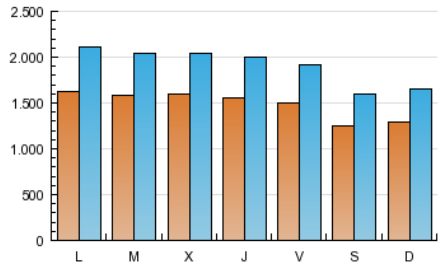

Páginas (x 100)

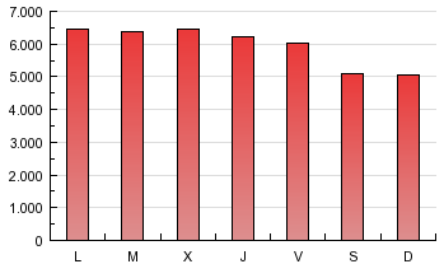

4.2 Por franja horaria (promedio)

Visitas (x 1000)

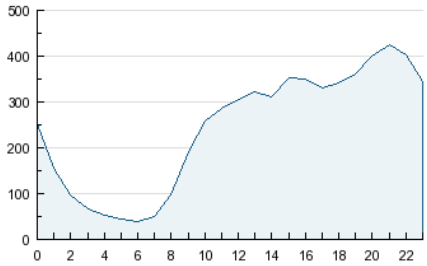

Páginas (x 1000)

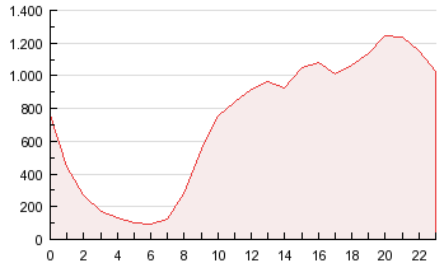

4.3 Por meses

N. únicos / Visitas (x 1000)

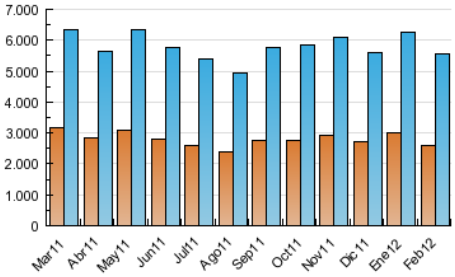

Páginas (x 1000)

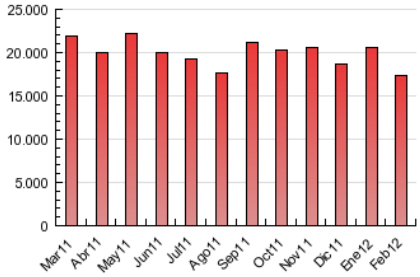

© Copyright Información y Control de Publicaciones

INFORMACION Y CONTROL DE PUBLICACIONES, S.A.

Serrano, 21 - 6 planta - Tel. 91 435 00 32 Fax 91 435 96 05 - 28001 MADRID
Entença, 218 Entr. 7 - Tel 93 439 24 18 Fax 93 419 25 34 - 08029 BARCELONA

Anexo - Tráfico Nacional

Título: FORMULA TV
URL Primaria: http://www.formulatv.com
Editor: Noxvo S.L.
Domicilio: Santa Leonor, 65, Edificio E, Primera Planta
Ciudad: 28037 Madrid
Teléfono: 91 769 22 30
Fax:
E-mail:
Clasificación: Entretenimiento
Sub-Clasificación: Broadcast

1. Cifras totales y promedios (Nacional)

MES - AÑO	NAVEGADORES UNICOS	VISITAS	PAGINAS
Febrero - 2012	2.025.899	4.829.528	15.674.812
PROMEDIO DIARIO	**126.365**	**166.535**	**540.511**
PROMEDIO LUNES-VIERNES	133.917	176.556	572.552
PROMEDIO SABADO-DOMINGO	106.539	140.232	456.402
PAGINAS / VISITAS	3,25		
DURACION MEDIA VISITAS	0:02:57		
DURACION MEDIA PAGINAS	0:00:55		

2. Secciones (Nacional)

	PAGINAS	%
HOME	3.682.549	23.49 %
RESTO	11.992.263	76.51 %

3. Por día del mes (Nacional)

Día	N. únicos	Visitas	Páginas	Día	N. únicos	Visitas	Páginas	Día	N. únicos	Visitas	Páginas
1	135.643	178.974	597.689	11	104.107	136.375	449.403	21	127.289	168.693	533.622
2	140.821	186.707	626.503	12	111.450	146.595	470.856	22	130.726	172.172	572.130
3	136.297	177.097	589.455	13	152.156	198.971	627.457	23	127.074	167.443	538.221
4	111.474	149.814	505.513	14	138.410	181.462	651.280	24	120.078	158.602	530.924
5	118.093	154.027	512.854	15	143.474	187.598	631.475	25	99.330	131.539	442.695
6	135.632	181.016	578.162	16	130.621	171.994	547.591	26	104.382	136.861	417.969
7	138.837	184.071	569.141	17	123.734	161.561	520.838	27	134.803	179.788	571.178
8	136.939	180.286	574.904	18	100.676	132.022	430.466	28	136.218	178.404	561.410
9	129.618	171.599	543.009	19	102.803	134.622	421.463	29	131.101	173.045	548.193
10	127.064	166.007	538.805	20	135.722	182.183	571.606				

© Copyright Información y Control de Publicaciones

4. Gráficas (Nacional)

4.1 Por día de la semana (promedio)

N. únicos / Visitas (x 100)

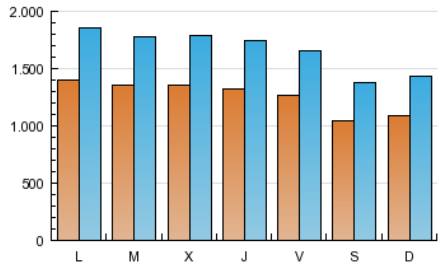

Páginas (x 100)

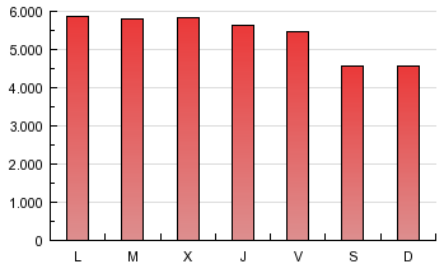

4.2 Por franja horaria (promedio)

Visitas (x 1000)

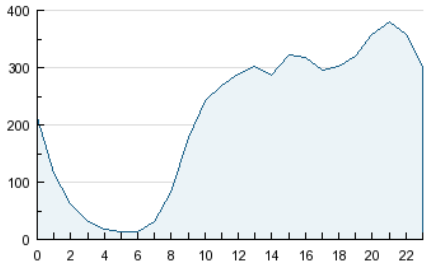

Páginas (x 1000)

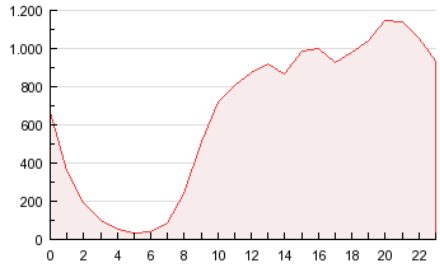

4.3 Por meses

N. únicos / Visitas (x 1000)

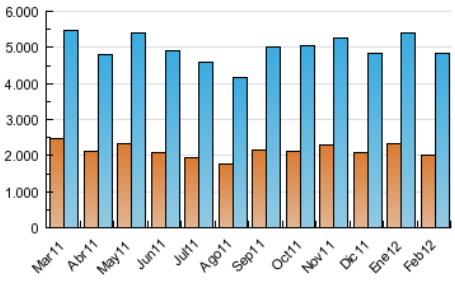

Páginas (x 1000)

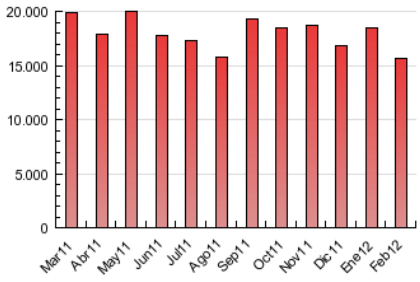

© Copyright Información y Control de Publicaciones

5. Definiciones básicas (Para más información ver Normas Técnicas para el Control de los Medios Electrónicos de Comunicación)

Página Vista:
Conjunto de ficheros enviado a un usuario como resultado de una petición del mismo recibida por el servidor. Cuando la página está formada por varios marcos (frames), el conjunto de los mismos tendrá, a efectos de cómptuo, la consideración de una página unitaria.

Visita:
Una secuencia ininterrumpida de páginas servidas a un usuario válido. Si dicho usuario no realiza peticiones de páginas en un periodo de tiempo (30 min) la siguiente petición constituirá el inicio de una nueva visita.

Navegador Único:
Total de combinaciones únicas de una dirección IP y un identificador adicional. Los medios pueden utilizar cookies o el Identificador de Alta de registro.

Duración Página Vista:
Tiempo acumulado en segundos de todas las páginas vistas (en visitas de dos o más páginas vistas), dividido por el número total de páginas vistas.

Duración Visita:
Tiempo en segundos de todas las visitas de dos o más páginas vistas, dividido por el número total de dos o más páginas vistas.

Tráfico nacional:
Audiencia/difusión correspondiente a España medida en base a los datos de las direcciones IP registradas por el sistema de medición.

6. Opinión

De OJDinteractiva, la división de INFORMACIóN Y CONTROL DE PUBLICACIONES S.A.:
Hemos examinado la información facilitada por el editor del medio electrónico para el periodo que comprende la presente certificación.
Nuestro examen se ha realizado de acuerdo con las normas y procedimientos establecidos en las Normas Técnicas para el Control de los Medios Electrónicos de Comunicación.
En nuestra opinión, la presente acta presenta razonablemente la difusión/audiencia registrada por este medio electrónico.

ADVERTENCIA:
El trabajo de OJDinteractiva, la división de INFORMACIóN Y CONTROL DE PUBLICACIONES S.A (INTROL) se limita a la realización de pruebas para la revisión de los datos de recuento suministrados por el editor con la finalidad de expresar una opinión sobre la razonabilidad de dichos datos de acuerdo con las Normas Técnicas para el control de los MEC.
Por tanto, INTROL no acepta responsabilidad alguna por las inexactitudes o errores que puedan existir en los datos de recuento. Tampoco acepta ninguna responsabilidad por la falsedad en los datos de recuento recibidos del editor, ni por otros datos de medición que no están incluidos en el análisis.

© Copyright Información y Control de Publicaciones