ACTA DE CONTROL 3DJUEGOS.COM

INFORMACION Y CONTROL DE PUBLICACIONES, S.A.

Serrano, 21 - 6 planta - Tel. 91 435 00 32 Fax 91 435 96 05 - 28001 MADRID
Entença, 218 Entr. 7 - Tel 93 439 24 18 Fax 93 419 25 34 - 08029 BARCELONA

Título:	3DJUEGOS.COM
URL Primaria:	http://www.3djuegos.com
Editor:	3DJuegos Publicaciones On Line Media S.L.
Domicilio:	San Vicente de Paül, 34, Principal D
Ciudad:	50001 ZARAGOZA
Teléfono:	976 390 509
Fax:	976 390 509
E-mail:	sugerencias@3djuegos.com
Clasificación:	Informática y Electrónica de Consumo
Sub-Clasificación:	Noticias de Informática y Electrónica de Consumo

1. Cifras totales y promedios (Nacional e Internacional)

MES - AÑO	NAVEGADORES UNICOS	VISITAS	PAGINAS
Diciembre - 2011	6.580.531	12.342.810	59.232.909
PROMEDIO DIARIO	**321.220**	**398.155**	**1.910.739**
PROMEDIO LUNES-VIERNES	326.541	405.111	1.933.407
PROMEDIO SABADO-DOMINGO	308.215	381.153	1.855.328
PAGINAS / VISITAS	4,80		
DURACION MEDIA VISITAS	0:03:48		
DURACION MEDIA PAGINAS	0:00:48		

2. Secciones (Nacional e Internacional)

	PAGINAS	%
HOME	3.857.291	6.51 %
RESTO	55.375.618	93.49 %

3. Por día del mes (Nacional e Internacional)

Día	N. únicos	Visitas	Páginas	Día	N. únicos	Visitas	Páginas	Día	N. únicos	Visitas	Páginas
1	289.861	360.904	1.698.299	11	326.139	409.961	2.081.584	21	329.710	407.479	1.899.872
2	289.793	356.944	1.673.743	12	305.077	379.457	1.853.769	22	329.647	408.713	1.911.932
3	307.519	380.448	1.790.955	13	309.844	386.288	1.840.105	23	334.151	413.832	1.992.735
4	313.037	387.603	1.851.067	14	307.318	381.839	1.851.761	24	308.682	378.117	1.925.169
5	310.971	386.942	1.874.408	15	304.354	378.046	1.803.179	25	279.135	339.972	1.624.063
6	329.886	415.303	2.014.738	16	308.065	380.564	1.791.899	26	370.206	456.246	2.123.071
7	309.896	383.760	1.811.822	17	311.559	386.698	1.829.178	27	383.264	474.513	2.218.287
8	319.868	400.360	1.964.370	18	312.581	388.711	1.845.404	28	373.113	461.952	2.159.623
9	311.200	386.478	1.900.202	19	325.587	402.717	1.823.531	29	362.373	449.012	2.156.381
10	306.748	379.683	1.876.629	20	330.721	409.275	1.862.860	30	348.991	431.807	2.308.372
								31	308.534	379.186	1.873.901

© Copyright Información y Control de Publicaciones

4. Gráficas (Nacional e Internacional)

4.1 Por día de la semana (promedio)

N. únicos / Visitas (x 100)

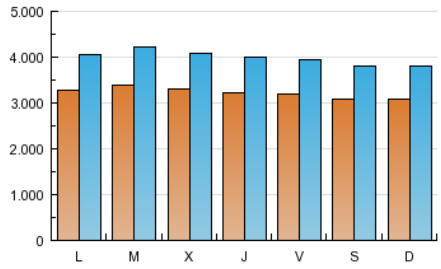

Páginas (x 100)

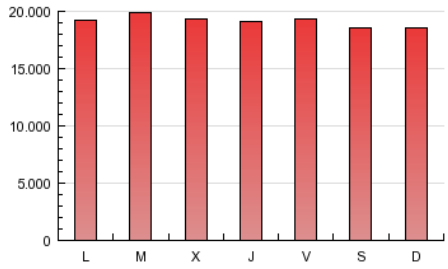

4.2 Por franja horaria (promedio)

Visitas (x 1000)

Páginas (x 1000)

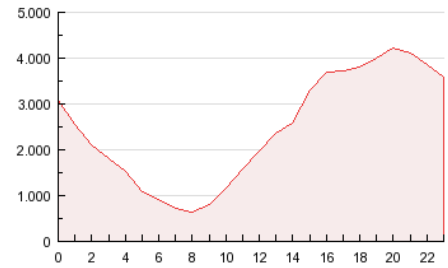

4.3 Por meses

N. únicos / Visitas (x 1000)

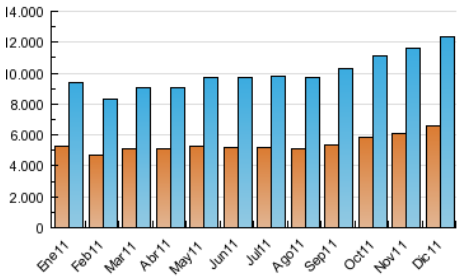

Páginas (x 1000)

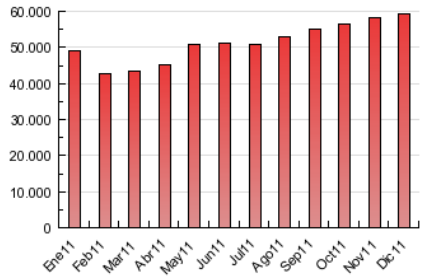

© Copyright Información y Control de Publicaciones

ACTA DE CONTROL 3DJUEGOS.COM

INFORMACION Y CONTROL DE PUBLICACIONES, S.A.

Serrano, 21 - 6 planta - Tel. 91 435 00 32 Fax 91 435 96 05 - 28001 MADRID
Entença, 218 Entr. 7 - Tel 93 439 24 18 Fax 93 419 25 34 - 08029 BARCELONA

Anexo - Tráfico Nacional

Título:	3DJUEGOS.COM
URL Primaria:	http://www.3djuegos.com
Editor:	3DJuegos Publicaciones On Line Media S.L.
Domicilio:	San Vicente de Paül, 34, Principal D
Ciudad:	50001 ZARAGOZA
Teléfono:	976 390 509
Fax:	976 390 509
E-mail:	sugerencias@3djuegos.com
Clasificación:	Informática y Electrónica de Consumo
Sub-Clasificación:	Noticias de Informática y Electrónica de Consumo

1. Cifras totales y promedios (Nacional)

MES - AÑO	NAVEGADORES UNICOS	VISITAS	PAGINAS
Diciembre - 2011	2.265.602	5.234.749	32.973.322
PROMEDIO DIARIO	**126.361**	**168.863**	**1.063.656**
PROMEDIO LUNES-VIERNES	127.329	170.398	1.066.513
PROMEDIO SABADO-DOMINGO	123.995	165.111	1.056.670
PAGINAS / VISITAS	6,30		
DURACION MEDIA VISITAS	0:04:15		
DURACION MEDIA PAGINAS	0:00:41		

2. Secciones (Nacional)

	PAGINAS	%
HOME	2.222.153	6.74 %
RESTO	30.751.169	93.26 %

3. Por día del mes (Nacional)

Día	N. únicos	Visitas	Páginas	Día	N. únicos	Visitas	Páginas	Día	N. únicos	Visitas	Páginas
1	110.653	149.978	921.978	11	138.022	187.048	1.235.089	21	120.278	160.819	997.266
2	110.084	145.458	882.550	12	118.978	159.561	1.012.950	22	122.576	165.076	1.018.602
3	120.241	160.773	979.330	13	115.839	156.315	965.399	23	128.252	172.006	1.110.270
4	128.638	171.502	1.054.888	14	115.145	154.734	980.748	24	115.653	152.645	1.075.142
5	127.821	171.059	1.057.546	15	112.024	150.690	943.394	25	120.958	156.843	960.236
6	141.684	193.330	1.213.235	16	111.703	148.479	917.241	26	150.969	199.203	1.181.294
7	123.006	163.712	1.012.796	17	124.002	165.939	1.025.596	27	154.540	206.060	1.254.646
8	134.745	182.105	1.176.461	18	133.413	178.335	1.098.835	28	148.911	198.586	1.232.682
9	125.886	167.980	1.082.356	19	122.776	163.207	959.435	29	146.464	195.252	1.239.895
10	119.078	159.389	1.048.085	20	121.181	161.563	967.102	30	137.717	183.573	1.335.443
								31	115.950	153.529	1.032.832

© Copyright Información y Control de Publicaciones

4. Gráficas (Nacional)

4.1 Por día de la semana (promedio)

N. únicos / Visitas (x 100)

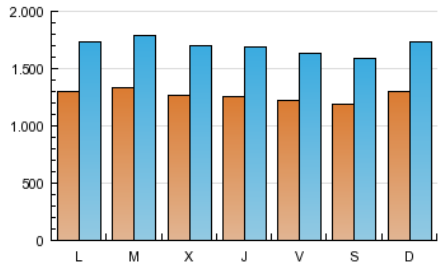

Páginas (x 100)

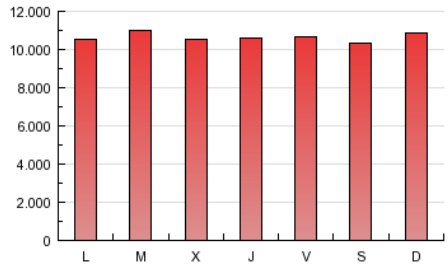

4.2 Por franja horaria (promedio)

Visitas (x 1000)

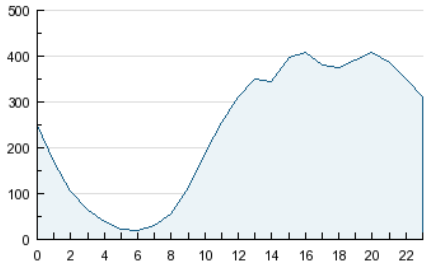

Páginas (x 1000)

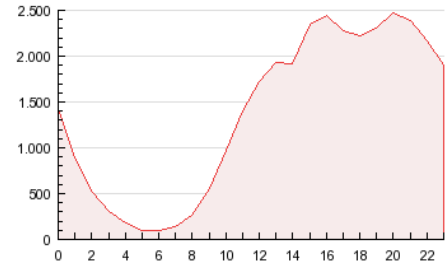

4.3 Por meses

N. únicos / Visitas (x 1000)

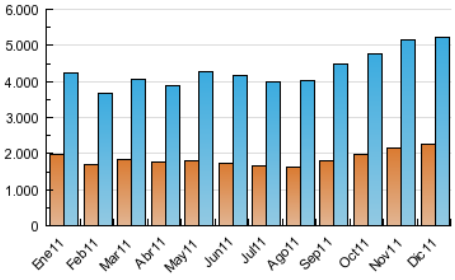

Páginas (x 1000)

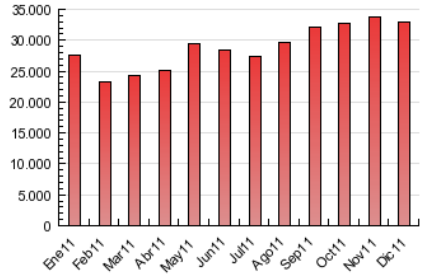

© Copyright Información y Control de Publicaciones

5. Definiciones básicas (Para más información ver Normas Técnicas para el Control de los Medios Electrónicos de Comunicación)

Página Vista:
Conjunto de ficheros enviado a un usuario como resultado de una petición del mismo recibida por el servidor. Cuando la página está formada por varios marcos (frames), el conjunto de los mismos tendrá, a efectos de cómptuo, la consideración de una página unitaria.

Visita:
Una secuencia ininterrumpida de páginas servidas a un usuario válido. Si dicho usuario no realiza peticiones de páginas en un periodo de tiempo (30 min) la siguiente petición constituirá el inicio de una nueva visita.

Navegador Único:
Total de combinaciones únicas de una dirección IP y un identificador adicional. Los medios pueden utilizar cookies o el Identificador de Alta de registro.

Duración Página Vista:
Tiempo acumulado en segundos de todas las páginas vistas (en visitas de dos o más páginas vistas), dividido por el número total de páginas vistas.

Duración Visita:
Tiempo en segundos de todas las visitas de dos o más páginas vistas, dividido por el número total de dos o más páginas vistas.

Tráfico nacional:
Audiencia/difusión correspondiente a España medida en base a los datos de las direcciones IP registradas por el sistema de medición.

6. Opinión

De OJDinteractiva, la división de INFORMACIóN Y CONTROL DE PUBLICACIONES S.A.:
Hemos examinado la información facilitada por el editor del medio electrónico para el periodo que comprende la presente certificación.
Nuestro examen se ha realizado de acuerdo con las normas y procedimientos establecidos en las Normas Técnicas para el Control de los Medios Electrónicos de Comunicación.
En nuestra opinión, la presente acta presenta razonablemente la difusión/audiencia registrada por este medio electrónico.

ADVERTENCIA:
El trabajo de OJDinteractiva, la división de INFORMACIóN Y CONTROL DE PUBLICACIONES S.A (INTROL) se limita a la realización de pruebas para la revisión de los datos de recuento suministrados por el editor con la finalidad de expresar una opinión sobre la razonabilidad de dichos datos de acuerdo con las Normas Técnicas para el control de los MEC.
Por tanto, INTROL no acepta responsabilidad alguna por las inexactitudes o errores que puedan existir en los datos de recuento. Tampoco acepta ninguna responsabilidad por la falsedad en los datos de recuento recibidos del editor, ni por otros datos de medición que no están incluidos en el análisis.

© Copyright Información y Control de Publicaciones