ACTA DE CONTROL 3DJUEGOS.COM

INFORMACION Y CONTROL DE PUBLICACIONES, S.A.

Serrano, 21 - 6 planta - Tel. 91 435 00 32 Fax 91 435 96 05 - 28001 MADRID
Entença, 218 Entr. 7 - Tel 93 439 24 18 Fax 93 419 25 34 - 08029 BARCELONA

Título:	3DJUEGOS.COM
URL Primaria:	http://www.3djuegos.com
Editor:	3DJuegos Publicaciones On Line Media S.L.
Domicilio:	San Vicente de Paül, 34, Principal D
Ciudad:	50001 ZARAGOZA
Teléfono:	976 390 509
Fax:	976 390 509
E-mail:	sugerencias@3djuegos.com
Clasificación:	Informática y Electrónica de Consumo
Sub-Clasificación:	Noticias de Informática y Electrónica de Consumo

1. Cifras totales y promedios (Nacional e Internacional)

MES - AÑO	NAVEGADORES UNICOS	VISITAS	PAGINAS
Julio - 2012	6.562.778	13.307.735	69.236.800
PROMEDIO DIARIO	**333.783**	**429.282**	**2.233.445**
PROMEDIO LUNES-VIERNES	341.428	441.015	2.318.370
PROMEDIO SABADO-DOMINGO	315.095	400.601	2.025.852
PAGINAS / VISITAS	5,20		
DURACION MEDIA VISITAS	0:04:03		
DURACION MEDIA PAGINAS	0:00:47		

2. Secciones (Nacional e Internacional)

	PAGINAS	%
HOME	4.689.329	6.77 %
RESTO	64.547.471	93.23 %

3. Por día del mes (Nacional e Internacional)

Día	N. únicos	Visitas	Páginas	Día	N. únicos	Visitas	Páginas	Día	N. únicos	Visitas	Páginas
1	308.381	387.926	1.932.373	**11**	335.177	433.360	2.188.587	**21**	316.374	403.960	2.079.536
2	330.949	427.131	2.191.048	**12**	337.186	436.500	2.315.940	**22**	318.062	403.505	1.986.271
3	329.358	424.148	2.206.735	**13**	331.295	427.885	2.315.172	**23**	353.972	457.165	2.404.929
4	330.867	427.565	2.290.015	**14**	320.050	409.536	2.149.005	**24**	354.882	457.933	2.383.752
5	330.496	427.552	2.272.437	**15**	320.596	408.458	2.089.002	**25**	353.917	458.109	2.382.039
6	329.866	423.239	2.261.313	**16**	350.602	453.597	2.396.886	**26**	345.640	447.530	2.405.254
7	311.559	396.254	2.003.316	**17**	358.502	463.275	2.411.473	**27**	337.980	436.261	2.308.574
8	314.552	398.657	1.956.086	**18**	351.295	454.470	2.385.872	**28**	315.397	402.493	2.033.162
9	345.543	445.114	2.274.718	**19**	348.607	450.996	2.354.016	**29**	310.883	394.624	2.003.916
10	346.167	446.771	2.294.907	**20**	336.776	434.553	2.289.742	**30**	335.889	433.819	2.338.792
								31	336.445	435.349	2.331.932

© Copyright Información y Control de Publicaciones

4. Gráficas (Nacional e Internacional)

4.1 Por día de la semana (promedio)

N. únicos / Visitas (x 100)

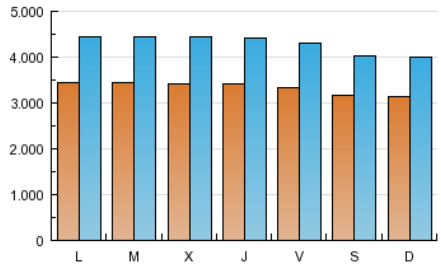

Páginas (x 100)

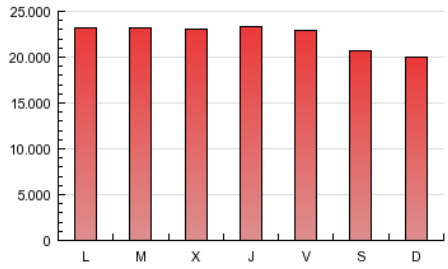

4.2 Por franja horaria (promedio)

Visitas (x 1000)

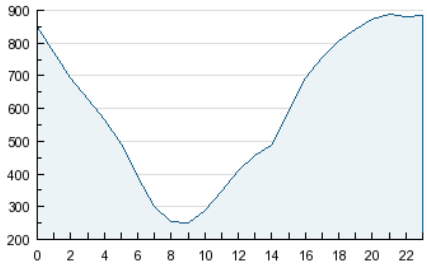

Páginas (x 1000)

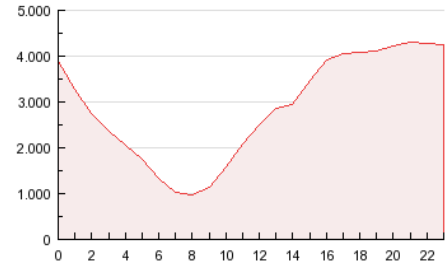

4.3 Por meses

N. únicos / Visitas (x 1000)

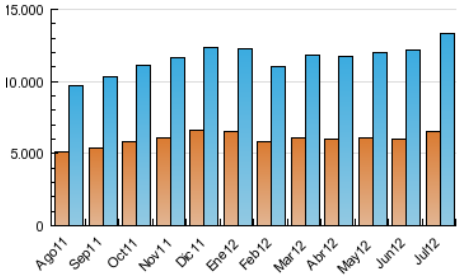

Páginas (x 1000)

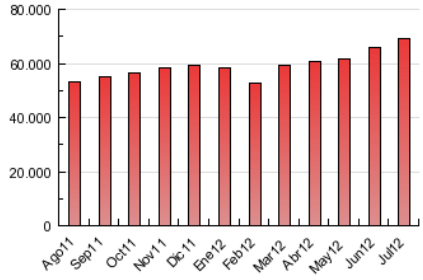

© Copyright Información y Control de Publicaciones

ACTA DE CONTROL 3DJUEGOS.COM

INFORMACION Y CONTROL DE PUBLICACIONES, S.A.

Serrano, 21 - 6 planta - Tel. 91 435 00 32 Fax 91 435 96 05 - 28001 MADRID
Entença, 218 Entr. 7 - Tel 93 439 24 18 Fax 93 419 25 34 - 08029 BARCELONA

Anexo - Tráfico Nacional

Título:	3DJUEGOS.COM
URL Primaria:	http://www.3djuegos.com
Editor:	3DJuegos Publicaciones On Line Media S.L.
Domicilio:	San Vicente de Paül, 34, Principal D
Ciudad:	50001 ZARAGOZA
Teléfono:	976 390 509
Fax:	976 390 509
E-mail:	sugerencias@3djuegos.com
Clasificación:	Informática y Electrónica de Consumo
Sub-Clasificación:	Noticias de Informática y Electrónica de Consumo

1. Cifras totales y promedios (Nacional)

MES - AÑO	NAVEGADORES UNICOS	VISITAS	PAGINAS
Julio - 2012	1.950.564	5.291.644	38.683.763
PROMEDIO DIARIO	**118.700**	**170.698**	**1.247.863**
PROMEDIO LUNES-VIERNES	123.257	178.305	1.310.048
PROMEDIO SABADO-DOMINGO	107.560	152.105	1.095.858
PAGINAS / VISITAS	7,31		
DURACION MEDIA VISITAS	0:04:54		
DURACION MEDIA PAGINAS	0:00:40		

2. Secciones (Nacional)

	PAGINAS	%
HOME	2.653.327	6.86 %
RESTO	36.030.436	93.14 %

3. Por día del mes (Nacional)

Día	N. únicos	Visitas	Páginas	Día	N. únicos	Visitas	Páginas	Día	N. únicos	Visitas	Páginas
1	103.746	144.367	1.035.224	**11**	119.524	173.725	1.199.655	**21**	104.387	149.126	1.093.236
2	121.921	176.607	1.262.297	**12**	119.740	174.425	1.299.349	**22**	109.746	154.139	1.078.469
3	122.767	176.933	1.269.617	**13**	116.357	168.737	1.287.473	**23**	128.745	185.727	1.369.504
4	122.909	178.081	1.318.233	**14**	106.886	152.966	1.142.687	**24**	125.167	180.850	1.325.981
5	123.255	178.327	1.295.704	**15**	112.516	159.367	1.145.645	**25**	125.887	182.539	1.335.377
6	116.158	166.652	1.261.866	**16**	127.958	185.529	1.364.664	**26**	124.557	180.587	1.375.824
7	104.462	148.072	1.060.186	**17**	127.010	183.819	1.325.205	**27**	121.130	174.613	1.318.068
8	109.849	154.573	1.066.688	**18**	124.133	180.043	1.327.361	**28**	106.965	152.258	1.111.684
9	127.514	183.682	1.290.505	**19**	121.731	177.277	1.303.455	**29**	109.484	154.074	1.128.899
10	126.790	182.994	1.307.079	**20**	116.010	167.469	1.251.221	**30**	127.792	184.120	1.389.962
								31	124.605	179.966	1.342.645

© Copyright Información y Control de Publicaciones

4. Gráficas (Nacional)

4.1 Por día de la semana (promedio)

N. únicos / Visitas (x 100)

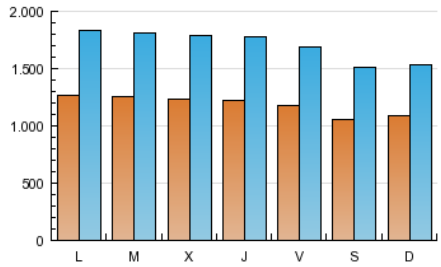

Páginas (x 100)

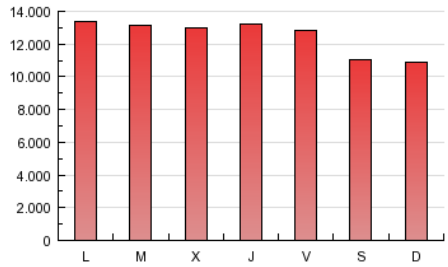

4.2 Por franja horaria (promedio)

Visitas (x 1000)

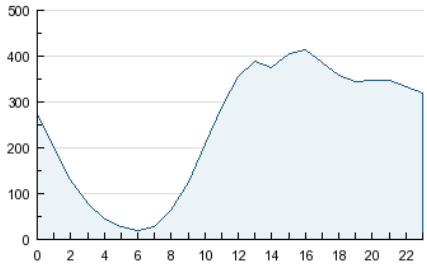

Páginas (x 1000)

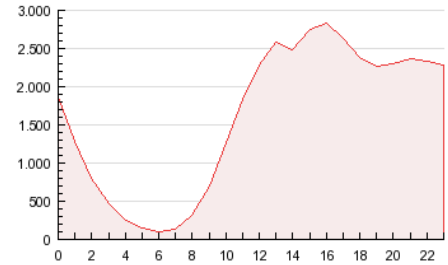

4.3 Por meses

N. únicos / Visitas (x 1000)

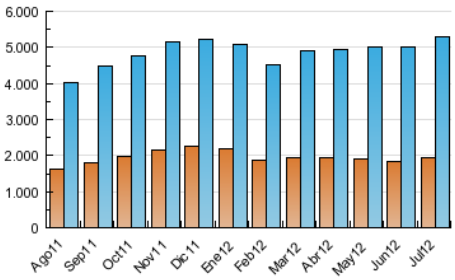

Páginas (x 1000)

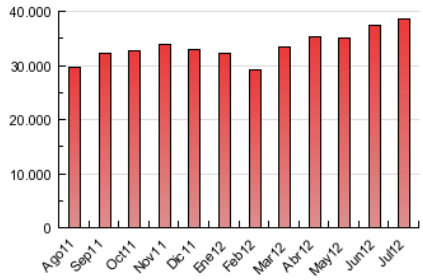

© Copyright Información y Control de Publicaciones

5. Definiciones básicas (Para más información ver Normas Técnicas para el Control de los Medios Electrónicos de Comunicación)

Página Vista:
Conjunto de ficheros enviado a un usuario como resultado de una petición del mismo recibida por el servidor. Cuando la página está formada por varios marcos (frames), el conjunto de los mismos tendrá, a efectos de cómptuo, la consideración de una página unitaria.

Visita:
Una secuencia ininterrumpida de páginas servidas a un usuario válido. Si dicho usuario no realiza peticiones de páginas en un periodo de tiempo (30 min) la siguiente petición constituirá el inicio de una nueva visita.

Navegador Único:
Total de combinaciones únicas de una dirección IP y un identificador adicional. Los medios pueden utilizar cookies o el Identificador de Alta de registro.

Duración Página Vista:
Tiempo acumulado en segundos de todas las páginas vistas (en visitas de dos o más páginas vistas), dividido por el número total de páginas vistas.

Duración Visita:
Tiempo en segundos de todas las visitas de dos o más páginas vistas, dividido por el número total de dos o más páginas vistas.

Tráfico nacional:
Audiencia/difusión correspondiente a España medida en base a los datos de las direcciones IP registradas por el sistema de medición.

6. Opinión

De OJDinteractiva, la división de INFORMACIóN Y CONTROL DE PUBLICACIONES S.A.:
Hemos examinado la información facilitada por el editor del medio electrónico para el periodo que comprende la presente certificación.
Nuestro examen se ha realizado de acuerdo con las normas y procedimientos establecidos en las Normas Técnicas para el Control de los Medios Electrónicos de Comunicación.
En nuestra opinión, la presente acta presenta razonablemente la difusión/audiencia registrada por este medio electrónico.

ADVERTENCIA:
El trabajo de OJDinteractiva, la división de INFORMACIóN Y CONTROL DE PUBLICACIONES S.A (INTROL) se limita a la realización de pruebas para la revisión de los datos de recuento suministrados por el editor con la finalidad de expresar una opinión sobre la razonabilidad de dichos datos de acuerdo con las Normas Técnicas para el control de los MEC.
Por tanto, INTROL no acepta responsabilidad alguna por las inexactitudes o errores que puedan existir en los datos de recuento. Tampoco acepta ninguna responsabilidad por la falsedad en los datos de recuento recibidos del editor, ni por otros datos de medición que no están incluidos en el análisis.

© Copyright Información y Control de Publicaciones