ACTA DE CONTROL 3DJUEGOS.COM

INFORMACION Y CONTROL DE PUBLICACIONES, S.A.

Serrano, 21 - 6 planta - Tel. 91 435 00 32 Fax 91 435 96 05 - 28001 MADRID
Entença, 218 Entr. 7 - Tel 93 439 24 18 Fax 93 419 25 34 - 08029 BARCELONA

Título:	3DJUEGOS.COM
URL Primaria:	http://www.3djuegos.com
Editor:	3DJuegos Publicaciones On Line Media S.L.
Domicilio:	San Vicente de Paül, 34, Principal D
Ciudad:	50001 ZARAGOZA
Teléfono:	976 390 509
Fax:	976 390 509
E-mail:	sugerencias@3djuegos.com
Clasificación:	Informática y Electrónica de Consumo
Sub-Clasificación:	Noticias de Informática y Electrónica de Consumo

1. Cifras totales y promedios (Nacional e Internacional)

MES - AÑO	NAVEGADORES UNICOS	VISITAS	PAGINAS
Mayo - 2012	6.067.341	12.012.407	61.600.158
PROMEDIO DIARIO	**303.910**	**387.497**	**1.987.102**
PROMEDIO LUNES-VIERNES	299.149	382.023	1.965.552
PROMEDIO SABADO-DOMINGO	317.599	403.233	2.049.058
PAGINAS / VISITAS	5,13		
DURACION MEDIA VISITAS	0:04:02		
DURACION MEDIA PAGINAS	0:00:47		

2. Secciones (Nacional e Internacional)

	PAGINAS	%
HOME	4.539.854	7.37 %
RESTO	57.060.304	92.63 %

3. Por día del mes (Nacional e Internacional)

Día	N. únicos	Visitas	Páginas	Día	N. únicos	Visitas	Páginas	Día	N. únicos	Visitas	Páginas
1	353.754	454.889	2.427.423	**11**	283.790	361.155	1.851.934	**21**	316.925	402.341	2.006.413
2	313.192	400.407	2.122.346	**12**	306.764	390.473	1.994.390	**22**	308.712	396.262	2.022.938
3	296.964	379.079	2.083.451	**13**	304.217	387.478	1.956.583	**23**	293.352	373.813	1.835.176
4	291.284	369.321	1.934.693	**14**	299.768	383.523	1.928.831	**24**	290.420	370.025	1.826.162
5	319.416	406.765	2.148.150	**15**	314.168	402.623	2.048.968	**25**	284.622	358.101	1.702.682
6	323.794	411.041	2.132.914	**16**	296.896	380.012	1.974.610	**26**	310.584	392.243	1.929.013
7	296.241	377.344	1.971.996	**17**	293.402	375.450	1.988.912	**27**	322.743	407.768	1.978.438
8	291.501	372.458	1.911.761	**18**	295.526	373.497	1.899.452	**28**	305.380	388.610	1.935.902
9	286.343	366.051	1.910.093	**19**	315.288	400.901	2.065.276	**29**	294.415	376.015	1.885.164
10	289.173	372.568	1.965.224	**20**	337.986	429.198	2.187.699	**30**	294.566	379.041	1.972.241
								31	290.032	373.955	2.001.323

© Copyright Información y Control de Publicaciones

4. Gráficas (Nacional e Internacional)

4.1 Por día de la semana (promedio)

N. únicos / Visitas (x 100)

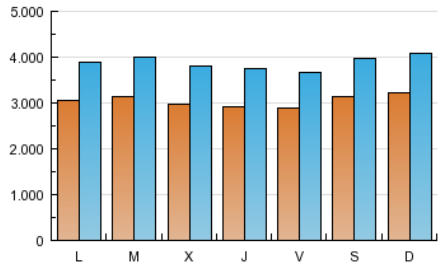

Páginas (x 100)

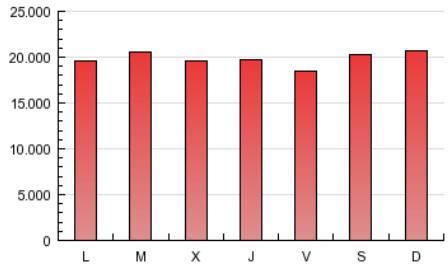

4.2 Por franja horaria (promedio)

Visitas (x 1000)

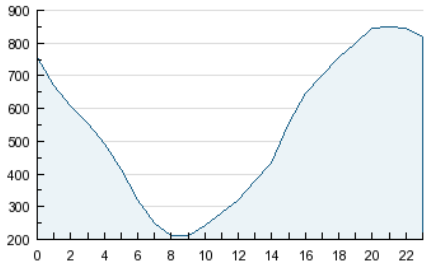

Páginas (x 1000)

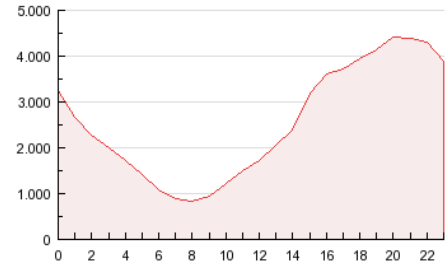

4.3 Por meses

N. únicos / Visitas (x 1000)

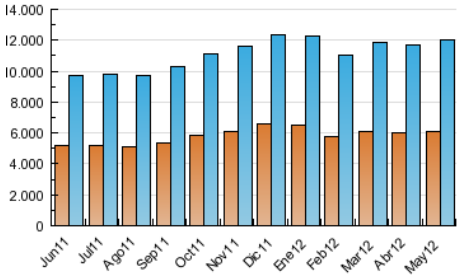

Páginas (x 1000)

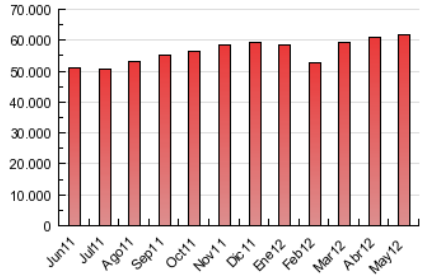

© Copyright Información y Control de Publicaciones

ACTA DE CONTROL 3DJUEGOS.COM

INFORMACION Y CONTROL DE PUBLICACIONES, S.A.

Serrano, 21 - 6 planta - Tel. 91 435 00 32 Fax 91 435 96 05 - 28001 MADRID
Entença, 218 Entr. 7 - Tel 93 439 24 18 Fax 93 419 25 34 - 08029 BARCELONA

Anexo - Tráfico Nacional

Título:	3DJUEGOS.COM
URL Primaria:	http://www.3djuegos.com
Editor:	3DJuegos Publicaciones On Line Media S.L.
Domicilio:	San Vicente de Paül, 34, Principal D
Ciudad:	50001 ZARAGOZA
Teléfono:	976 390 509
Fax:	976 390 509
E-mail:	sugerencias@3djuegos.com
Clasificación:	Informática y Electrónica de Consumo
Sub-Clasificación:	Noticias de Informática y Electrónica de Consumo

1. Cifras totales y promedios (Nacional)

MES - AÑO	NAVEGADORES UNICOS	VISITAS	PAGINAS
Mayo - 2012	1.900.954	4.996.909	35.048.928
PROMEDIO DIARIO	**113.832**	**161.191**	**1.130.611**
PROMEDIO LUNES-VIERNES	112.736	159.950	1.114.850
PROMEDIO SABADO-DOMINGO	116.983	164.758	1.175.924
PAGINAS / VISITAS	7,01		
DURACION MEDIA VISITAS	0:04:43		
DURACION MEDIA PAGINAS	0:00:41		

2. Secciones (Nacional)

	PAGINAS	%
HOME	2.686.632	7.67 %
RESTO	32.362.296	92.33 %

3. Por día del mes (Nacional)

Día	N. únicos	Visitas	Páginas	Día	N. únicos	Visitas	Páginas	Día	N. únicos	Visitas	Páginas
1	136.454	194.463	1.432.679	11	101.235	142.767	1.008.772	21	118.963	166.632	1.129.195
2	124.187	175.098	1.243.299	12	108.815	154.634	1.113.827	22	121.689	174.035	1.198.545
3	117.378	165.250	1.221.128	13	112.240	159.237	1.135.329	23	109.928	156.097	1.036.342
4	112.459	155.698	1.086.680	14	111.113	158.817	1.087.713	24	108.532	154.128	1.029.044
5	120.804	170.085	1.249.341	15	116.422	165.881	1.147.084	25	99.604	139.040	910.994
6	122.745	172.282	1.249.179	16	112.560	159.729	1.114.199	26	106.854	150.353	1.055.671
7	114.910	162.090	1.143.088	17	111.384	158.184	1.128.906	27	116.215	163.132	1.114.907
8	111.764	158.321	1.088.528	18	106.939	149.273	1.033.943	28	115.616	164.200	1.114.723
9	108.111	153.592	1.078.827	19	116.696	164.126	1.182.997	29	109.728	156.804	1.061.703
10	106.582	153.814	1.094.226	20	131.494	184.217	1.306.137	30	109.912	158.868	1.127.458
								31	107.460	156.062	1.124.464

© Copyright Información y Control de Publicaciones

4. Gráficas (Nacional)

4.1 Por día de la semana (promedio)

N. únicos / Visitas (x 100)

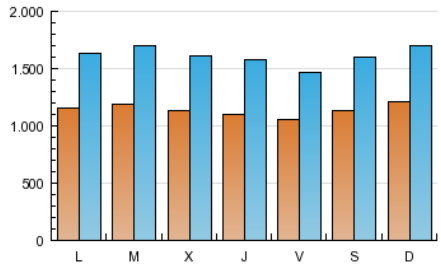

Páginas (x 100)

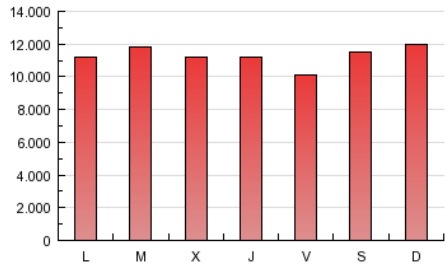

4.2 Por franja horaria (promedio)

Visitas (x 1000)

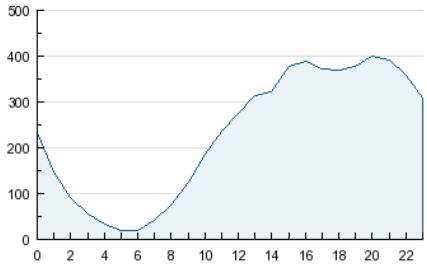

Páginas (x 1000)

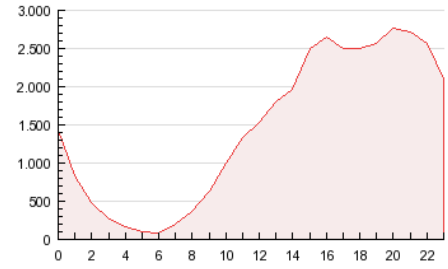

4.3 Por meses

N. únicos / Visitas (x 1000)

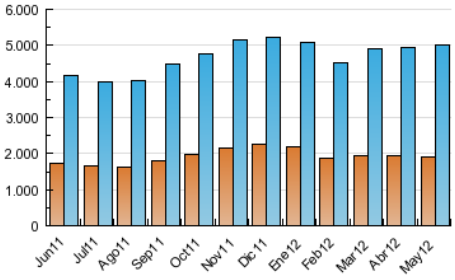

Páginas (x 1000)

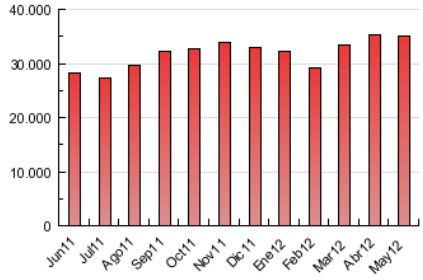

© Copyright Información y Control de Publicaciones

5. Definiciones básicas (Para más información ver Normas Técnicas para el Control de los Medios Electrónicos de Comunicación)

Página Vista:
Conjunto de ficheros enviado a un usuario como resultado de una petición del mismo recibida por el servidor. Cuando la página está formada por varios marcos (frames), el conjunto de los mismos tendrá, a efectos de cómptuo, la consideración de una página unitaria.

Visita:
Una secuencia ininterrumpida de páginas servidas a un usuario válido. Si dicho usuario no realiza peticiones de páginas en un periodo de tiempo (30 min) la siguiente petición constituirá el inicio de una nueva visita.

Navegador Único:
Total de combinaciones únicas de una dirección IP y un identificador adicional. Los medios pueden utilizar cookies o el Identificador de Alta de registro.

Duración Página Vista:
Tiempo acumulado en segundos de todas las páginas vistas (en visitas de dos o más páginas vistas), dividido por el número total de páginas vistas.

Duración Visita:
Tiempo en segundos de todas las visitas de dos o más páginas vistas, dividido por el número total de dos o más páginas vistas.

Tráfico nacional:
Audiencia/difusión correspondiente a España medida en base a los datos de las direcciones IP registradas por el sistema de medición.

6. Opinión

De OJDinteractiva, la división de INFORMACIóN Y CONTROL DE PUBLICACIONES S.A.:
Hemos examinado la información facilitada por el editor del medio electrónico para el periodo que comprende la presente certificación.
Nuestro examen se ha realizado de acuerdo con las normas y procedimientos establecidos en las Normas Técnicas para el Control de los Medios Electrónicos de Comunicación.
En nuestra opinión, la presente acta presenta razonablemente la difusión/audiencia registrada por este medio electrónico.

ADVERTENCIA:
El trabajo de OJDinteractiva, la división de INFORMACIóN Y CONTROL DE PUBLICACIONES S.A (INTROL) se limita a la realización de pruebas para la revisión de los datos de recuento suministrados por el editor con la finalidad de expresar una opinión sobre la razonabilidad de dichos datos de acuerdo con las Normas Técnicas para el control de los MEC.
Por tanto, INTROL no acepta responsabilidad alguna por las inexactitudes o errores que puedan existir en los datos de recuento. Tampoco acepta ninguna responsabilidad por la falsedad en los datos de recuento recibidos del editor, ni por otros datos de medición que no están incluidos en el análisis.

© Copyright Información y Control de Publicaciones