ACTA DE CONTROL 3DJUEGOS.COM

INFORMACION Y CONTROL DE PUBLICACIONES, S.A.

Serrano, 21 - 6 planta - Tel. 91 435 00 32 Fax 91 435 96 05 - 28001 MADRID
Entença, 218 Entr. 7 - Tel 93 439 24 18 Fax 93 419 25 34 - 08029 BARCELONA

Título:	3DJUEGOS.COM
URL Primaria:	http://www.3djuegos.com
Editor:	3DJuegos Publicaciones On Line Media S.L.
Domicilio:	San Vicente de Paül, 34, Principal D
Ciudad:	50001 ZARAGOZA
Teléfono:	976 390 509
Fax:	976 390 509
E-mail:	sugerencias@3djuegos.com
Clasificación:	Informática y Electrónica de Consumo
Sub-Clasificación:	Noticias de Informática y Electrónica de Consumo

1. Cifras totales y promedios (Nacional e Internacional)

MES - AÑO	NAVEGADORES UNICOS	VISITAS	PAGINAS
Abril - 2012	6.022.429	11.715.421	60.783.182
PROMEDIO DIARIO	**308.577**	**390.514**	**2.026.106**
PROMEDIO LUNES-VIERNES	304.376	385.922	2.012.866
PROMEDIO SABADO-DOMINGO	318.379	401.229	2.057.000
PAGINAS / VISITAS	5,19		
DURACION MEDIA VISITAS	0:03:57		
DURACION MEDIA PAGINAS	0:00:46		

2. Secciones (Nacional e Internacional)

	PAGINAS	%
HOME	4.275.765	7.03 %
RESTO	56.507.417	92.97 %

3. Por día del mes (Nacional e Internacional)

Día	N. únicos	Visitas	Páginas	Día	N. únicos	Visitas	Páginas	Día	N. únicos	Visitas	Páginas
1	319.723	399.858	1.939.109	**11**	300.326	382.241	2.045.526	**21**	316.985	399.121	2.068.878
2	334.363	424.281	2.180.399	**12**	303.992	387.856	2.118.214	**22**	331.471	417.736	2.162.721
3	329.546	418.162	2.126.743	**13**	303.185	384.038	2.028.946	**23**	298.604	378.589	1.965.662
4	321.916	407.499	2.135.729	**14**	315.993	400.313	2.042.841	**24**	286.548	364.508	1.841.852
5	312.811	396.110	2.130.650	**15**	320.190	404.997	2.081.596	**25**	286.301	363.564	1.837.484
6	313.204	397.387	2.102.084	**16**	288.875	365.676	1.913.068	**26**	288.391	365.933	1.880.625
7	308.130	388.367	2.010.210	**17**	282.834	358.869	1.859.668	**27**	290.954	366.414	1.865.362
8	305.594	383.861	1.981.736	**18**	288.483	365.203	1.923.817	**28**	326.205	411.720	2.145.896
9	315.746	401.231	2.167.802	**19**	301.723	382.331	1.914.562	**29**	321.123	405.084	2.080.016
10	306.300	387.510	2.057.561	**20**	301.541	378.384	1.898.962	**30**	336.261	428.578	2.275.463

© Copyright Información y Control de Publicaciones

4. Gráficas (Nacional e Internacional)

4.1 Por día de la semana (promedio)

N. únicos / Visitas (x 100)

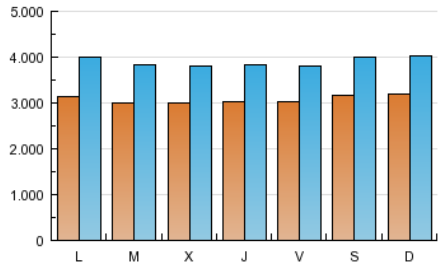

Páginas (x 100)

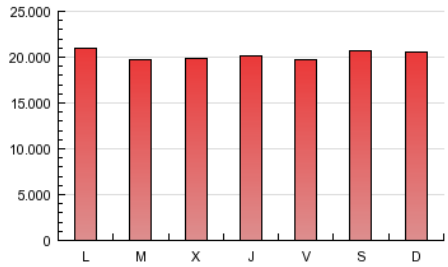

4.2 Por franja horaria (promedio)

Visitas (x 1000)

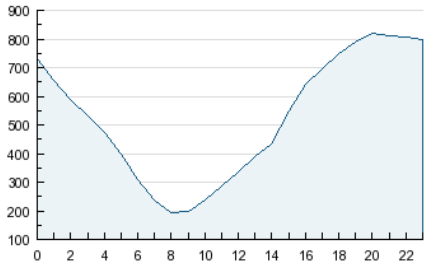

Páginas (x 1000)

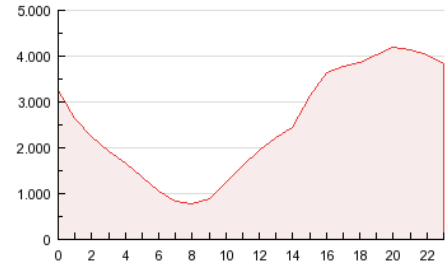

4.3 Por meses

N. únicos / Visitas (x 1000)

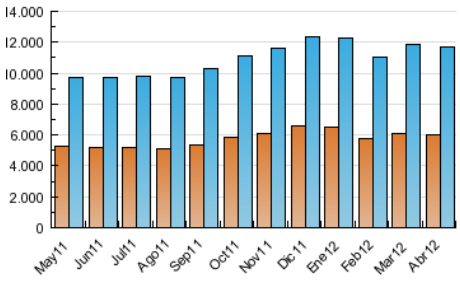

Páginas (x 1000)

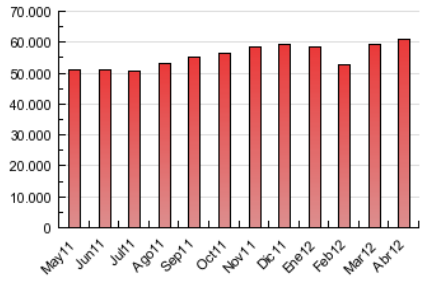

© Copyright Información y Control de Publicaciones

ACTA DE CONTROL 3DJUEGOS.COM

INFORMACION Y CONTROL DE PUBLICACIONES, S.A.

Serrano, 21 - 6 planta - Tel. 91 435 00 32 Fax 91 435 96 05 - 28001 MADRID
Entença, 218 Entr. 7 - Tel 93 439 24 18 Fax 93 419 25 34 - 08029 BARCELONA

Anexo - Tráfico Nacional

Título:	3DJUEGOS.COM
URL Primaria:	http://www.3djuegos.com
Editor:	3DJuegos Publicaciones On Line Media S.L.
Domicilio:	San Vicente de Paül, 34, Principal D
Ciudad:	50001 ZARAGOZA
Teléfono:	976 390 509
Fax:	976 390 509
E-mail:	sugerencias@3djuegos.com
Clasificación:	Informática y Electrónica de Consumo
Sub-Clasificación:	Noticias de Informática y Electrónica de Consumo

1. Cifras totales y promedios (Nacional)

MES - AÑO	NAVEGADORES UNICOS	VISITAS	PAGINAS
Abril - 2012	1.945.069	4.927.767	35.267.330
PROMEDIO DIARIO	**117.687**	**164.259**	**1.175.578**
PROMEDIO LUNES-VIERNES	116.720	163.425	1.166.599
PROMEDIO SABADO-DOMINGO	119.943	166.204	1.196.528
PAGINAS / VISITAS	7,16		
DURACION MEDIA VISITAS	0:04:41		
DURACION MEDIA PAGINAS	0:00:39		

2. Secciones (Nacional)

	PAGINAS	%
HOME	2.546.715	7.22 %
RESTO	32.720.615	92.78 %

3. Por día del mes (Nacional)

Día	N. únicos	Visitas	Páginas	Día	N. únicos	Visitas	Páginas	Día	N. únicos	Visitas	Páginas
1	120.804	165.963	1.095.187	**11**	114.122	160.609	1.168.437	**21**	113.363	157.661	1.167.444
2	129.003	181.457	1.264.724	**12**	117.674	165.690	1.237.148	**22**	125.495	174.391	1.279.230
3	127.205	178.701	1.223.682	**13**	114.133	158.767	1.146.140	**23**	116.217	163.107	1.163.182
4	124.872	174.039	1.251.009	**14**	119.780	167.000	1.199.989	**24**	108.253	152.787	1.046.294
5	120.282	168.064	1.260.935	**15**	126.613	175.722	1.259.174	**25**	106.946	150.956	1.040.561
6	117.863	164.492	1.215.285	**16**	114.957	160.322	1.133.925	**26**	110.151	154.518	1.099.649
7	112.708	156.408	1.151.201	**17**	107.370	151.128	1.069.914	**27**	107.664	148.942	1.036.078
8	113.256	156.223	1.150.358	**18**	111.565	156.124	1.138.728	**28**	123.078	170.581	1.242.656
9	126.581	177.805	1.321.659	**19**	114.966	160.861	1.096.298	**29**	124.392	171.887	1.223.514
10	119.025	165.996	1.193.081	**20**	111.777	153.734	1.049.580	**30**	130.498	183.832	1.342.268

© Copyright Información y Control de Publicaciones

4. Gráficas (Nacional)

4.1 Por día de la semana (promedio)

N. únicos / Visitas (x 100)

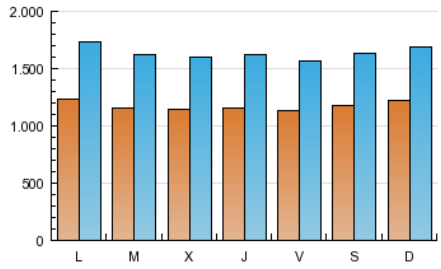

Páginas (x 100)

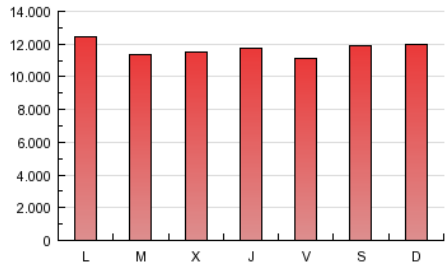

4.2 Por franja horaria (promedio)

Visitas (x 1000)

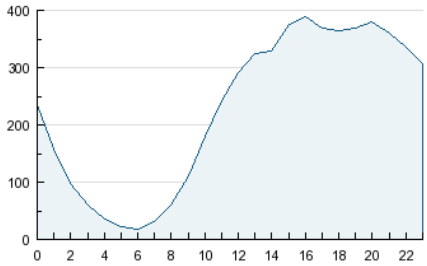

Páginas (x 1000)

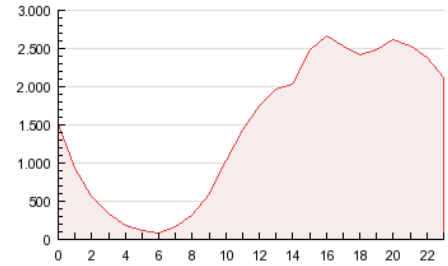

4.3 Por meses

N. únicos / Visitas (x 1000)

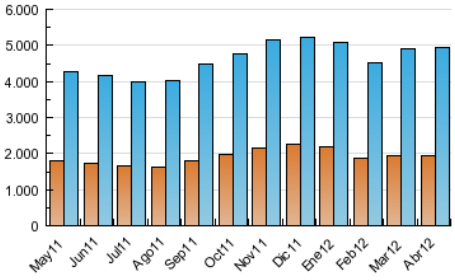

Páginas (x 1000)

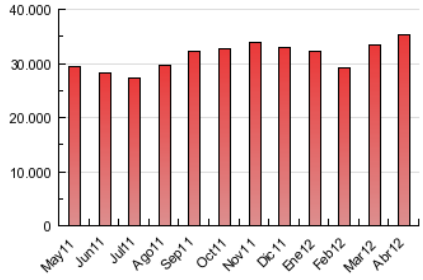

© Copyright Información y Control de Publicaciones

5. Definiciones básicas (Para más información ver Normas Técnicas para el Control de los Medios Electrónicos de Comunicación)

Página Vista:
Conjunto de ficheros enviado a un usuario como resultado de una petición del mismo recibida por el servidor. Cuando la página está formada por varios marcos (frames), el conjunto de los mismos tendrá, a efectos de cómptuo, la consideración de una página unitaria.

Visita:
Una secuencia ininterrumpida de páginas servidas a un usuario válido. Si dicho usuario no realiza peticiones de páginas en un periodo de tiempo (30 min) la siguiente petición constituirá el inicio de una nueva visita.

Navegador Único:
Total de combinaciones únicas de una dirección IP y un identificador adicional. Los medios pueden utilizar cookies o el Identificador de Alta de registro.

Duración Página Vista:
Tiempo acumulado en segundos de todas las páginas vistas (en visitas de dos o más páginas vistas), dividido por el número total de páginas vistas.

Duración Visita:
Tiempo en segundos de todas las visitas de dos o más páginas vistas, dividido por el número total de dos o más páginas vistas.

Tráfico nacional:
Audiencia/difusión correspondiente a España medida en base a los datos de las direcciones IP registradas por el sistema de medición.

6. Opinión

De OJDinteractiva, la división de INFORMACIóN Y CONTROL DE PUBLICACIONES S.A.:
Hemos examinado la información facilitada por el editor del medio electrónico para el periodo que comprende la presente certificación.
Nuestro examen se ha realizado de acuerdo con las normas y procedimientos establecidos en las Normas Técnicas para el Control de los Medios Electrónicos de Comunicación.
En nuestra opinión, la presente acta presenta razonablemente la difusión/audiencia registrada por este medio electrónico.

ADVERTENCIA:
El trabajo de OJDinteractiva, la división de INFORMACIóN Y CONTROL DE PUBLICACIONES S.A (INTROL) se limita a la realización de pruebas para la revisión de los datos de recuento suministrados por el editor con la finalidad de expresar una opinión sobre la razonabilidad de dichos datos de acuerdo con las Normas Técnicas para el control de los MEC.
Por tanto, INTROL no acepta responsabilidad alguna por las inexactitudes o errores que puedan existir en los datos de recuento. Tampoco acepta ninguna responsabilidad por la falsedad en los datos de recuento recibidos del editor, ni por otros datos de medición que no están incluidos en el análisis.

© Copyright Información y Control de Publicaciones