ACTA DE CONTROL FARO DE VIGO

INFORMACION Y CONTROL DE PUBLICACIONES, S.A.

Serrano, 21 - 6 planta - Tel. 91 435 00 32 Fax 91 435 96 05 - 28001 MADRID
Entença, 218 Entr. 7 - Tel 93 439 24 18 Fax 93 419 25 34 - 08029 BARCELONA

Título:	FARO DE VIGO
URL Primaria:	http://www.farodevigo.es
Editor:	Faro de Vigo Media, S.L.
Domicilio:	Avda. García Barbón, 87 Bajo Derecha
Ciudad:	36201 VIGO
Teléfono:	986 43 43 44
Fax:	
E-mail:	digital@farodevigo.es
Clasificación:	Noticias e Información
Sub-Clasificación:	Noticias globales y actualidad

farodevigo.es Decano de la prensa nacional

1. Cifras totales y promedios (Nacional e Internacional)

MES - AÑO	NAVEGADORES UNICOS	VISITAS	PAGINAS
Septiembre - 2011	857.070	1.921.677	8.066.648
PROMEDIO DIARIO	**52.827**	**64.056**	**268.888**
PROMEDIO LUNES-VIERNES	57.037	69.165	292.307
PROMEDIO SABADO-DOMINGO	41.251	50.006	204.488
PAGINAS / VISITAS	4,20		
DURACION MEDIA VISITAS	0:06:25		
DURACION MEDIA PAGINAS	0:01:31		

2. Secciones (Nacional e Internacional)

	PAGINAS	%
HOME	2.098.516	26.01 %
RESTO	5.968.132	73.99 %

3. Por día del mes (Nacional e Internacional)

Día	N. únicos	Visitas	Páginas	Día	N. únicos	Visitas	Páginas	Día	N. únicos	Visitas	Páginas
1	55.292	67.919	295.434	**11**	43.148	53.359	223.793	**21**	55.364	66.327	271.074
2	55.507	67.054	278.066	**12**	58.973	72.279	302.217	**22**	52.817	64.072	267.115
3	39.708	48.421	210.809	**13**	59.974	72.673	313.752	**23**	54.559	64.927	255.171
4	40.987	50.060	207.971	**14**	60.553	72.284	283.650	**24**	38.409	45.735	184.036
5	56.496	69.956	303.143	**15**	67.972	80.646	304.604	**25**	47.132	56.359	204.073
6	52.417	63.936	270.516	**16**	54.442	65.537	269.297	**26**	69.221	86.935	492.811
7	53.049	64.437	279.993	**17**	39.741	47.754	196.026	**27**	60.996	73.229	309.022
8	53.984	65.631	279.240	**18**	42.375	51.628	211.871	**28**	56.595	68.349	279.282
9	54.244	66.198	288.053	**19**	56.968	69.321	270.320	**29**	53.201	64.705	259.984
10	38.508	46.730	197.326	**20**	51.946	63.099	262.101	**30**	60.241	72.117	295.898

© Copyright Información y Control de Publicaciones

4. Gráficas (Nacional e Internacional)

4.1 Por día de la semana (promedio)

N. únicos / Visitas (x 100)

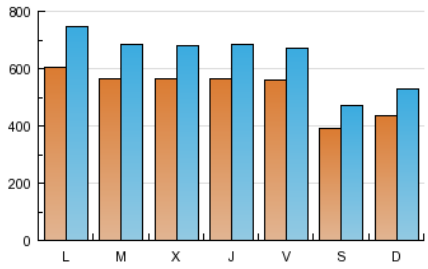

Páginas (x 100)

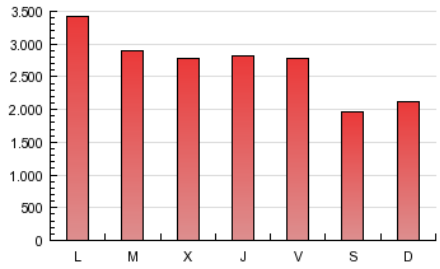

4.2 Por franja horaria (promedio)

Visitas (x 1000)

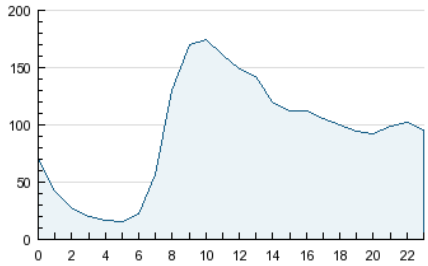

Páginas (x 1000)

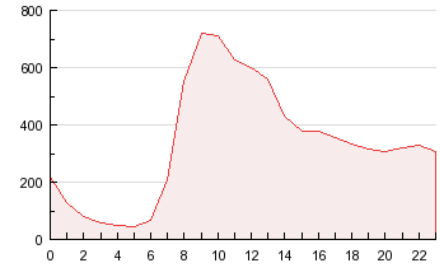

4.3 Por meses

N. únicos / Visitas (x 1000)

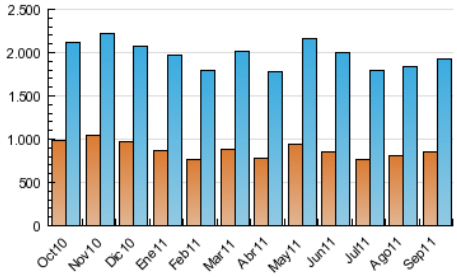

Páginas (x 1000)

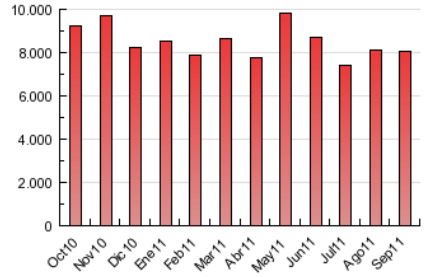

© Copyright Información y Control de Publicaciones

INFORMACION Y CONTROL DE PUBLICACIONES, S.A.

Serrano, 21 - 6 planta - Tel. 91 435 00 32 Fax 91 435 96 05 - 28001 MADRID
Entença, 218 Entr. 7 - Tel 93 439 24 18 Fax 93 419 25 34 - 08029 BARCELONA

Anexo - Tráfico Nacional

Título:	FARO DE VIGO
URL Primaria:	http://www.farodevigo.es
Editor:	Faro de Vigo Media, S.L.
Domicilio:	Avda. García Barbón, 87 Bajo Derecha
Ciudad:	36201 VIGO
Teléfono:	986 43 43 44
Fax:	
E-mail:	digital@farodevigo.es
Clasificación:	Noticias e Información
Sub-Clasificación:	Noticias globales y actualidad

farodevigo.es Decano de la prensa nacional

1. Cifras totales y promedios (Nacional)

MES - AÑO	NAVEGADORES UNICOS	VISITAS	PAGINAS
Septiembre - 2011	699.049	1.681.127	7.322.338
PROMEDIO DIARIO	**45.656**	**56.038**	**244.078**
PROMEDIO LUNES-VIERNES	49.464	60.705	265.983
PROMEDIO SABADO-DOMINGO	35.185	43.203	183.838
PAGINAS / VISITAS	4,36		
DURACION MEDIA VISITAS	0:06:27		
DURACION MEDIA PAGINAS	0:01:28		

2. Secciones (Nacional)

	PAGINAS	%
HOME	1.941.151	26.51 %
RESTO	5.381.187	73.49 %

3. Por día del mes (Nacional)

Día	N. únicos	Visitas	Páginas	Día	N. únicos	Visitas	Páginas	Día	N. únicos	Visitas	Páginas
1	48.396	60.138	269.494	**11**	37.279	46.685	202.377	**21**	47.446	57.611	245.820
2	48.155	58.860	253.416	**12**	51.739	64.105	274.754	**22**	45.573	56.020	242.861
3	33.826	41.869	190.451	**13**	51.582	63.303	284.552	**23**	44.780	54.354	227.550
4	34.996	43.283	186.450	**14**	52.933	63.729	258.351	**24**	31.868	38.579	164.163
5	49.029	61.498	275.642	**15**	59.691	71.514	278.699	**25**	40.474	48.872	182.681
6	45.187	55.833	243.792	**16**	47.599	57.828	246.463	**26**	60.603	77.152	458.312
7	45.771	56.238	252.789	**17**	33.983	41.293	176.668	**27**	52.435	63.713	280.648
8	46.690	57.432	251.523	**18**	36.660	45.085	190.618	**28**	49.132	60.031	253.865
9	47.230	58.242	261.904	**19**	50.222	61.745	247.106	**29**	46.156	56.868	235.683
10	32.391	39.958	177.296	**20**	45.232	55.588	238.321	**30**	52.631	63.701	270.089

© Copyright Información y Control de Publicaciones

4. Gráficas (Nacional)

4.1 Por día de la semana (promedio)

N. únicos / Visitas (x 100)

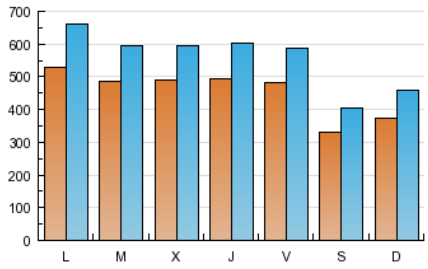

Páginas (x 100)

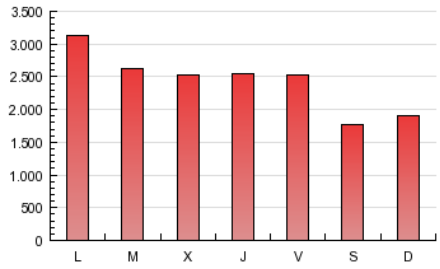

4.2 Por franja horaria (promedio)

Visitas (x 1000)

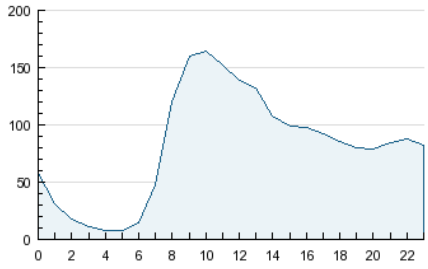

Páginas (x 1000)

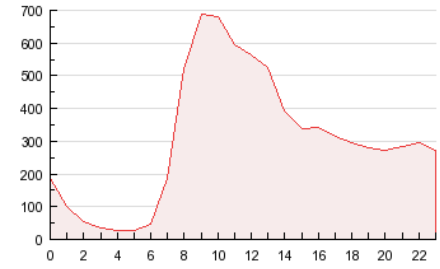

4.3 Por meses

N. únicos / Visitas (x 1000)

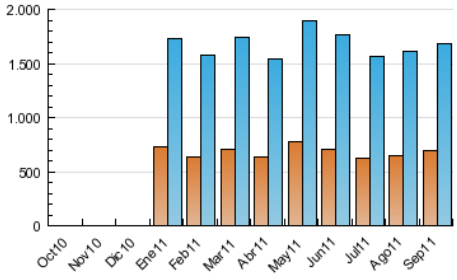

Páginas (x 1000)

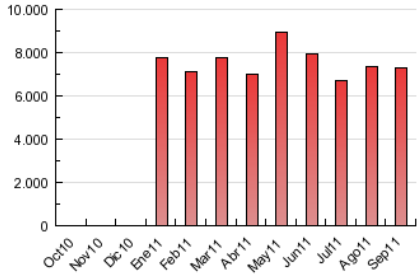

© Copyright Información y Control de Publicaciones

5. Definiciones básicas (Para más información ver Normas Técnicas para el Control de los Medios Electrónicos de Comunicación)

Página Vista:
Conjunto de ficheros enviado a un usuario como resultado de una petición del mismo recibida por el servidor. Cuando la página está formada por varios marcos (frames), el conjunto de los mismos tendrá, a efectos de cómptuo, la consideración de una página unitaria.

Visita:
Una secuencia ininterrumpida de páginas servidas a un usuario válido. Si dicho usuario no realiza peticiones de páginas en un periodo de tiempo (30 min) la siguiente petición constituirá el inicio de una nueva visita.

Navegador Único:
Total de combinaciones únicas de una dirección IP y un identificador adicional. Los medios pueden utilizar cookies o el Identificador de Alta de registro.

Duración Página Vista:
Tiempo acumulado en segundos de todas las páginas vistas (en visitas de dos o más páginas vistas), dividido por el número total de páginas vistas.

Duración Visita:
Tiempo en segundos de todas las visitas de dos o más páginas vistas, dividido por el número total de dos o más páginas vistas.

Tráfico nacional:
Audiencia/difusión correspondiente a España medida en base a los datos de las direcciones IP registradas por el sistema de medición.

6. Opinión

De OJDinteractiva, la división de INFORMACIóN Y CONTROL DE PUBLICACIONES S.A.:
Hemos examinado la información facilitada por el editor del medio electrónico para el periodo que comprende la presente certificación.
Nuestro examen se ha realizado de acuerdo con las normas y procedimientos establecidos en las Normas Técnicas para el Control de los Medios Electrónicos de Comunicación.
En nuestra opinión, la presente acta presenta razonablemente la difusión/audiencia registrada por este medio electrónico.

ADVERTENCIA:
El trabajo de OJDinteractiva, la división de INFORMACIóN Y CONTROL DE PUBLICACIONES S.A (INTROL) se limita a la realización de pruebas para la revisión de los datos de recuento suministrados por el editor con la finalidad de expresar una opinión sobre la razonabilidad de dichos datos de acuerdo con las Normas Técnicas para el control de los MEC.
Por tanto, INTROL no acepta responsabilidad alguna por las inexactitudes o errores que puedan existir en los datos de recuento. Tampoco acepta ninguna responsabilidad por la falsedad en los datos de recuento recibidos del editor, ni por otros datos de medición que no están incluidos en el análisis.

© Copyright Información y Control de Publicaciones