ACTA DE CONTROL FARO DE VIGO

INFORMACION Y CONTROL DE PUBLICACIONES, S.A.

Serrano, 21 - 6 planta - Tel. 91 435 00 32 Fax 91 435 96 05 - 28001 MADRID
Entença, 218 Entr. 7 - Tel 93 439 24 18 Fax 93 419 25 34 - 08029 BARCELONA

Título:	FARO DE VIGO
URL Primaria:	http://www.farodevigo.es
Editor:	Faro de Vigo Media, S.L.
Domicilio:	Avda. García Barbón, 87 Bajo Derecha
Ciudad:	36201 VIGO
Teléfono:	986 43 43 44
Fax:	
E-mail:	digital@farodevigo.es
Clasificación:	Noticias e Información
Sub-Clasificación:	Noticias globales y actualidad

farodevigo.es Decano de la prensa nacional

1. Cifras totales y promedios (Nacional e Internacional)

MES - AÑO	NAVEGADORES UNICOS	VISITAS	PAGINAS
Junio - 2012	1.025.357	2.328.447	9.739.337
PROMEDIO DIARIO	**63.746**	**77.615**	**324.645**
PROMEDIO LUNES-VIERNES	67.796	82.575	347.650
PROMEDIO SABADO-DOMINGO	54.295	66.042	270.966
PAGINAS / VISITAS	4,18		
DURACION MEDIA VISITAS	0:07:15		
DURACION MEDIA PAGINAS	0:01:43		

2. Secciones (Nacional e Internacional)

	PAGINAS	%
HOME	2.475.286	25.42 %
RESTO	7.264.051	74.58 %

3. Por día del mes (Nacional e Internacional)

Día	N. únicos	Visitas	Páginas	Día	N. únicos	Visitas	Páginas	Día	N. únicos	Visitas	Páginas
1	66.437	80.136	306.556	**11**	70.900	86.949	344.297	**21**	64.888	78.659	308.598
2	52.515	64.009	255.643	**12**	66.198	81.089	344.307	**22**	63.034	74.976	274.385
3	65.989	84.049	410.512	**13**	66.679	81.226	339.586	**23**	43.787	52.233	209.743
4	86.859	109.672	688.905	**14**	75.032	90.544	355.557	**24**	49.631	59.485	228.015
5	72.501	89.032	459.615	**15**	63.308	76.948	326.400	**25**	62.106	76.098	294.931
6	68.214	83.292	354.518	**16**	49.200	59.293	243.451	**26**	64.736	78.272	295.236
7	71.002	86.617	358.138	**17**	52.593	64.689	263.689	**27**	69.252	82.586	321.676
8	64.022	77.490	329.735	**18**	63.179	78.043	305.119	**28**	70.655	85.585	343.652
9	55.290	67.426	276.433	**19**	65.515	80.191	317.825	**29**	60.261	72.776	293.486
10	59.745	73.176	300.098	**20**	68.932	83.885	338.123	**30**	59.908	70.021	251.108

© Copyright Información y Control de Publicaciones

4. Gráficas (Nacional e Internacional)

4.1 Por día de la semana (promedio)

N. únicos / Visitas (x 100)

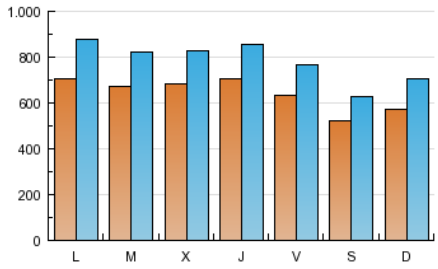

Páginas (x 100)

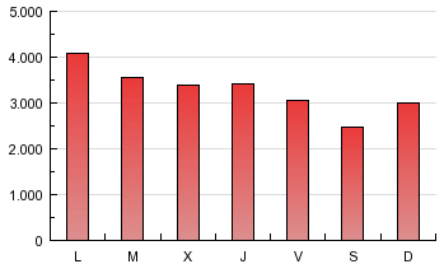

4.2 Por franja horaria (promedio)

Visitas (x 1000)

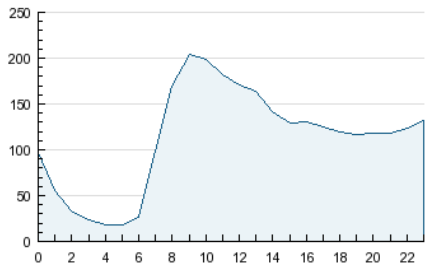

Páginas (x 1000)

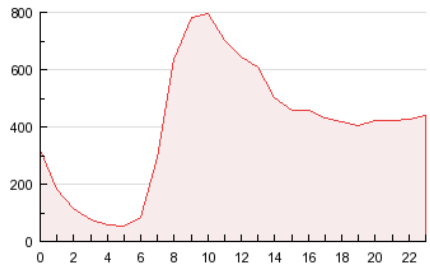

4.3 Por meses

N. únicos / Visitas (x 1000)

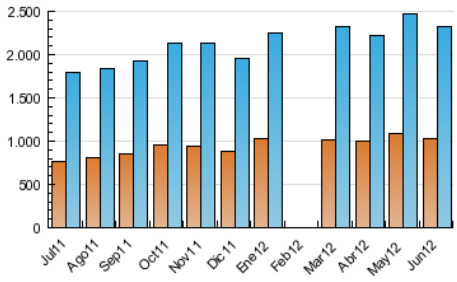

Páginas (x 1000)

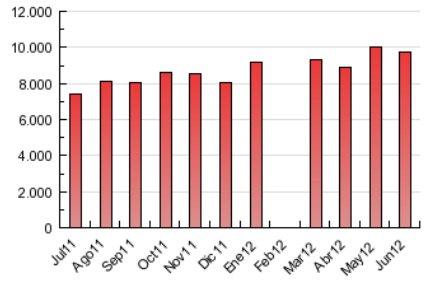

© Copyright Información y Control de Publicaciones

INFORMACION Y CONTROL DE PUBLICACIONES, S.A.

Serrano, 21 - 6 planta - Tel. 91 435 00 32 Fax 91 435 96 05 - 28001 MADRID

Entença, 218 Entr. 7 - Tel 93 439 24 18 Fax 93 419 25 34 - 08029 BARCELONA

Anexo - Tráfico Nacional

Título:	FARO DE VIGO
URL Primaria:	http://www.farodevigo.es
Editor:	Faro de Vigo Media, S.L.
Domicilio:	Avda. García Barbón, 87 Bajo Derecha
Ciudad:	36201 VIGO
Teléfono:	986 43 43 44
Fax:	
E-mail:	digital@farodevigo.es
Clasificación:	Noticias e Información
Sub-Clasificación:	Noticias globales y actualidad

farodevigo.es Decano de la prensa nacional

1. Cifras totales y promedios (Nacional)

MES - AÑO	NAVEGADORES UNICOS	VISITAS	PAGINAS
Junio - 2012	858.088	2.054.273	8.800.924
PROMEDIO DIARIO	**55.783**	**68.476**	**293.364**
PROMEDIO LUNES-VIERNES	59.479	73.046	315.229
PROMEDIO SABADO-DOMINGO	47.159	57.811	242.346
PAGINAS / VISITAS	4,28		
DURACION MEDIA VISITAS	0:07:14		
DURACION MEDIA PAGINAS	0:01:41		

2. Secciones (Nacional)

	PAGINAS	%
HOME	2.268.533	25.78 %
RESTO	6.532.391	74.22 %

3. Por día del mes (Nacional)

Día	N. únicos	Visitas	Páginas	Día	N. únicos	Visitas	Páginas	Día	N. únicos	Visitas	Páginas
1	57.848	70.341	276.093	**11**	62.587	77.340	312.293	**21**	56.954	69.693	279.074
2	45.064	55.521	228.851	**12**	57.840	71.485	312.817	**22**	54.658	65.617	247.023
3	57.060	73.078	358.534	**13**	58.165	71.477	308.146	**23**	36.597	44.194	185.018
4	76.427	97.240	624.249	**14**	65.918	80.202	324.284	**24**	42.714	51.520	202.179
5	64.033	79.180	418.626	**15**	55.754	68.305	296.703	**25**	54.165	66.929	264.709
6	59.466	73.226	320.784	**16**	43.354	52.556	219.558	**26**	56.717	69.156	266.603
7	62.628	77.013	327.723	**17**	46.166	57.268	238.844	**27**	60.860	73.158	291.587
8	56.244	68.576	298.455	**18**	55.690	69.388	276.431	**28**	62.186	75.962	312.140
9	48.708	59.854	250.381	**19**	57.876	71.378	288.818	**29**	51.901	63.415	264.050
10	52.538	64.835	272.029	**20**	61.149	74.895	309.202	**30**	52.230	61.471	225.720

© Copyright Información y Control de Publicaciones

4. Gráficas (Nacional)

4.1 Por día de la semana (promedio)

N. únicos / Visitas (x 100)

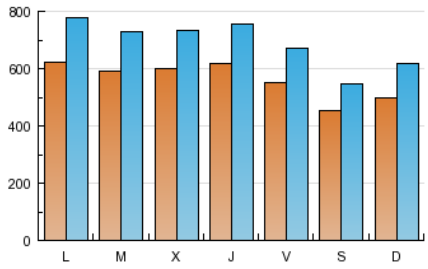

Páginas (x 100)

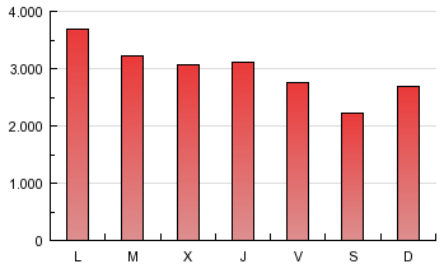

4.2 Por franja horaria (promedio)

Visitas (x 1000)

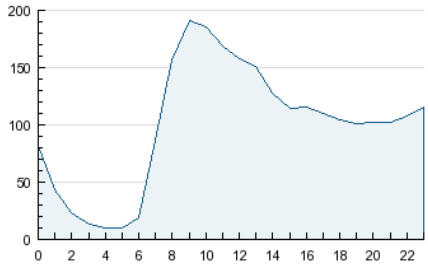

Páginas (x 1000)

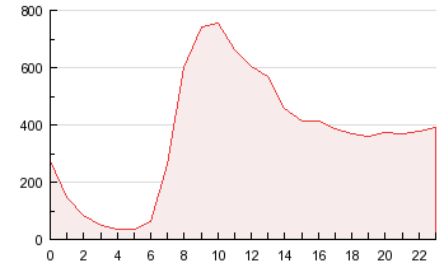

4.3 Por meses

N. únicos / Visitas (x 1000)

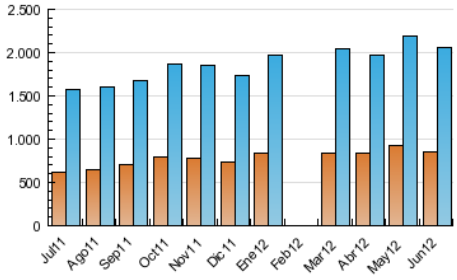

Páginas (x 1000)

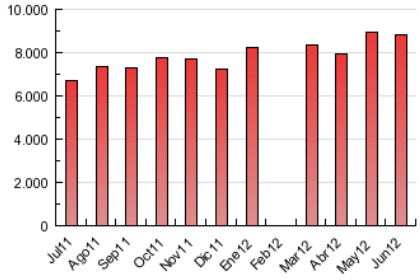

© Copyright Información y Control de Publicaciones

5. Definiciones básicas (Para más información ver Normas Técnicas para el Control de los Medios Electrónicos de Comunicación)

Página Vista:
Conjunto de ficheros enviado a un usuario como resultado de una petición del mismo recibida por el servidor. Cuando la página está formada por varios marcos (frames), el conjunto de los mismos tendrá, a efectos de cómptuo, la consideración de una página unitaria.

Visita:
Una secuencia ininterrumpida de páginas servidas a un usuario válido. Si dicho usuario no realiza peticiones de páginas en un periodo de tiempo (30 min) la siguiente petición constituirá el inicio de una nueva visita.

Navegador Único:
Total de combinaciones únicas de una dirección IP y un identificador adicional. Los medios pueden utilizar cookies o el Identificador de Alta de registro.

Duración Página Vista:
Tiempo acumulado en segundos de todas las páginas vistas (en visitas de dos o más páginas vistas), dividido por el número total de páginas vistas.

Duración Visita:
Tiempo en segundos de todas las visitas de dos o más páginas vistas, dividido por el número total de dos o más páginas vistas.

Tráfico nacional:
Audiencia/difusión correspondiente a España medida en base a los datos de las direcciones IP registradas por el sistema de medición.

6. Opinión

De OJDinteractiva, la división de INFORMACIóN Y CONTROL DE PUBLICACIONES S.A.:
Hemos examinado la información facilitada por el editor del medio electrónico para el periodo que comprende la presente certificación.
Nuestro examen se ha realizado de acuerdo con las normas y procedimientos establecidos en las Normas Técnicas para el Control de los Medios Electrónicos de Comunicación.
En nuestra opinión, la presente acta presenta razonablemente la difusión/audiencia registrada por este medio electrónico.

ADVERTENCIA:
El trabajo de OJDinteractiva, la división de INFORMACIóN Y CONTROL DE PUBLICACIONES S.A (INTROL) se limita a la realización de pruebas para la revisión de los datos de recuento suministrados por el editor con la finalidad de expresar una opinión sobre la razonabilidad de dichos datos de acuerdo con las Normas Técnicas para el control de los MEC.
Por tanto, INTROL no acepta responsabilidad alguna por las inexactitudes o errores que puedan existir en los datos de recuento. Tampoco acepta ninguna responsabilidad por la falsedad en los datos de recuento recibidos del editor, ni por otros datos de medición que no están incluidos en el análisis.

© Copyright Información y Control de Publicaciones