ACTA DE CONTROL FARO DE VIGO

INFORMACION Y CONTROL DE PUBLICACIONES, S.A.

Serrano, 21 - 6 planta - Tel. 91 435 00 32 Fax 91 435 96 05 - 28001 MADRID
Entença, 218 Entr. 7 - Tel 93 439 24 18 Fax 93 419 25 34 - 08029 BARCELONA

Título:	FARO DE VIGO
URL Primaria:	http://www.farodevigo.es
Editor:	Faro de Vigo Media, S.L.
Domicilio:	Avda. García Barbón, 87 Bajo Derecha
Ciudad:	36201 VIGO
Teléfono:	986 43 43 44
Fax:	
E-mail:	digital@farodevigo.es
Clasificación:	Noticias e Información
Sub-Clasificación:	Noticias globales y actualidad

farodevigo.es Decano de la prensa nacional

1. Cifras totales y promedios (Nacional e Internacional)

MES - AÑO	NAVEGADORES UNICOS	VISITAS	PAGINAS
Mayo - 2012	1.093.406	2.475.193	10.025.608
PROMEDIO DIARIO	**65.614**	**79.845**	**323.407**
PROMEDIO LUNES-VIERNES	69.538	84.307	337.018
PROMEDIO SABADO-DOMINGO	54.331	67.017	284.274
PAGINAS / VISITAS	4,05		
DURACION MEDIA VISITAS	0:07:35		
DURACION MEDIA PAGINAS	0:01:52		

2. Secciones (Nacional e Internacional)

	PAGINAS	%
HOME	2.615.772	26.09 %
RESTO	7.409.836	73.91 %

3. Por día del mes (Nacional e Internacional)

Día	N. únicos	Visitas	Páginas	Día	N. únicos	Visitas	Páginas	Día	N. únicos	Visitas	Páginas
1	56.454	69.414	289.824	**11**	62.313	74.185	279.566	**21**	76.609	92.590	348.494
2	66.270	80.358	330.382	**12**	52.414	63.615	259.447	**22**	74.114	88.557	338.101
3	68.447	82.086	314.801	**13**	53.914	66.877	285.628	**23**	71.742	87.431	388.708
4	67.105	79.993	313.772	**14**	70.378	85.802	339.674	**24**	73.106	89.632	366.068
5	54.167	65.663	283.873	**15**	73.017	89.307	373.746	**25**	64.094	77.576	311.035
6	58.744	71.560	278.897	**16**	75.226	91.722	356.576	**26**	46.495	56.956	233.470
7	75.832	92.128	356.335	**17**	55.837	68.012	271.647	**27**	62.555	79.799	364.598
8	74.888	92.150	422.531	**18**	62.528	75.219	294.585	**28**	76.317	94.655	423.053
9	79.014	93.092	315.253	**19**	47.634	58.918	272.475	**29**	74.349	90.132	366.598
10	66.169	79.621	304.527	**20**	58.721	72.744	295.802	**30**	65.821	80.716	326.975
								31	69.755	84.683	319.167

© Copyright Información y Control de Publicaciones

4. Gráficas (Nacional e Internacional)

4.1 Por día de la semana (promedio)

N. únicos / Visitas (x 100)

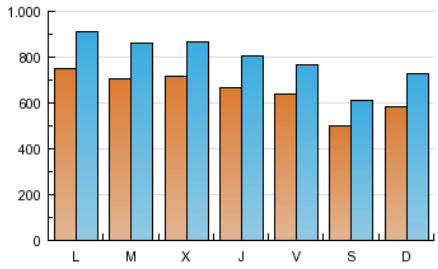

Páginas (x 100)

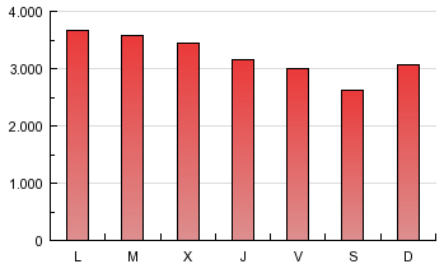

4.2 Por franja horaria (promedio)

Visitas (x 1000)

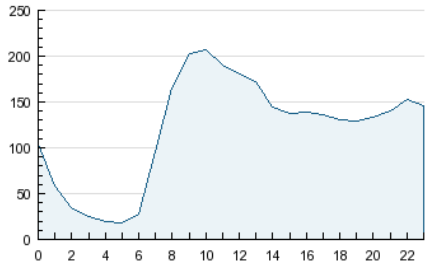

Páginas (x 1000)

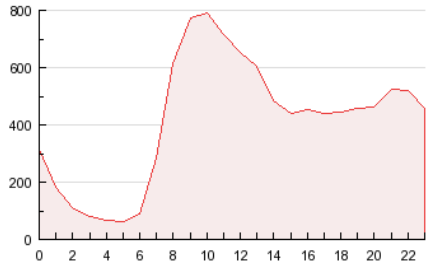

4.3 Por meses

N. únicos / Visitas (x 1000)

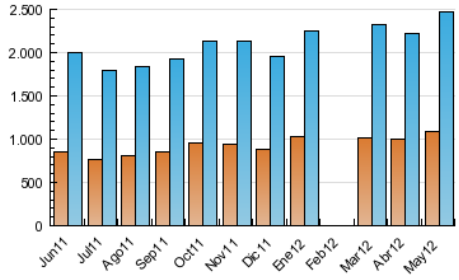

Páginas (x 1000)

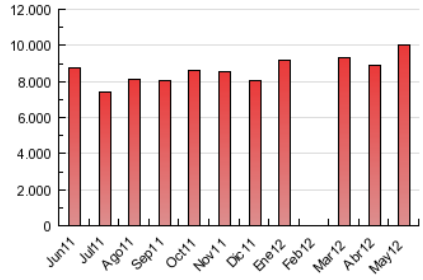

© Copyright Información y Control de Publicaciones

INFORMACION Y CONTROL DE PUBLICACIONES, S.A.

Serrano, 21 - 6 planta - Tel. 91 435 00 32 Fax 91 435 96 05 - 28001 MADRID
Entença, 218 Entr. 7 - Tel 93 439 24 18 Fax 93 419 25 34 - 08029 BARCELONA

Anexo - Tráfico Nacional

Título:	FARO DE VIGO
URL Primaria:	http://www.farodevigo.es
Editor:	Faro de Vigo Media, S.L.
Domicilio:	Avda. García Barbón, 87 Bajo Derecha
Ciudad:	36201 VIGO
Teléfono:	986 43 43 44
Fax:	
E-mail:	digital@farodevigo.es
Clasificación:	Noticias e Información
Sub-Clasificación:	Noticias globales y actualidad

farodevigo.es Decano de la prensa nacional

1. Cifras totales y promedios (Nacional)

MES - AÑO	NAVEGADORES UNICOS	VISITAS	PAGINAS
Mayo - 2012	921.424	2.187.753	8.934.997
PROMEDIO DIARIO	**57.603**	**70.573**	**288.226**
PROMEDIO LUNES-VIERNES	61.162	74.669	301.538
PROMEDIO SABADO-DOMINGO	47.374	58.797	249.954
PAGINAS / VISITAS	4,08		
DURACION MEDIA VISITAS	0:07:37		
DURACION MEDIA PAGINAS	0:01:52		

2. Secciones (Nacional)

	PAGINAS	%
HOME	2.395.140	26.81 %
RESTO	6.539.857	73.19 %

3. Por día del mes (Nacional)

Día	N. únicos	Visitas	Páginas	Día	N. únicos	Visitas	Páginas	Día	N. únicos	Visitas	Páginas
1	49.281	61.143	258.034	11	54.432	65.251	247.549	21	67.481	82.181	310.255
2	58.322	71.236	295.631	12	45.637	55.610	224.982	22	64.148	77.427	301.187
3	60.291	72.777	281.104	13	46.390	58.052	249.381	23	63.384	77.674	344.860
4	59.699	71.501	282.097	14	61.599	75.682	302.164	24	64.587	79.689	329.999
5	47.727	58.037	247.357	15	63.845	78.687	330.392	25	56.493	68.860	281.641
6	51.253	62.776	244.737	16	66.012	81.007	316.177	26	40.593	50.097	209.176
7	67.264	82.188	318.827	17	47.919	58.991	238.593	27	55.132	70.686	326.583
8	66.319	82.020	376.524	18	55.133	66.805	262.183	28	67.380	84.072	384.404
9	69.415	82.288	280.452	19	40.897	51.027	235.869	29	65.822	80.295	333.490
10	57.734	70.083	271.357	20	51.362	64.088	261.546	30	58.482	72.162	298.609
								31	61.673	75.361	289.837

© Copyright Información y Control de Publicaciones

4. Gráficas (Nacional)

4.1 Por día de la semana (promedio)

N. únicos / Visitas (x 100)

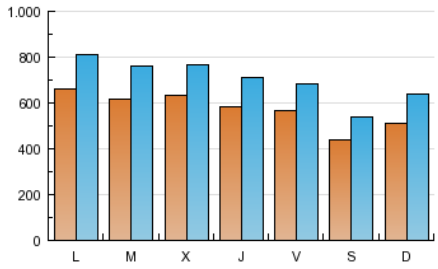

Páginas (x 100)

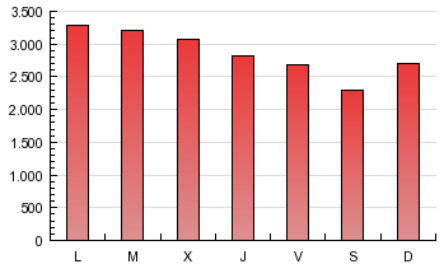

4.2 Por franja horaria (promedio)

Visitas (x 1000)

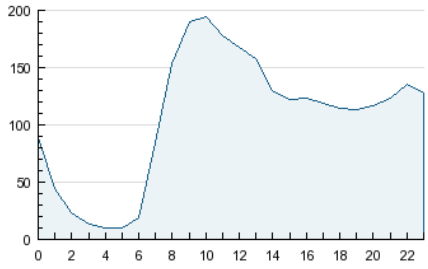

Páginas (x 1000)

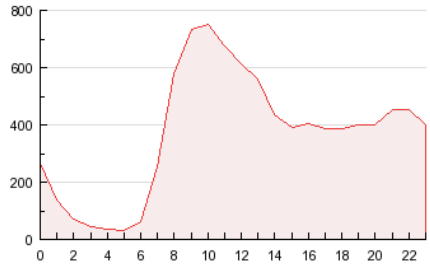

4.3 Por meses

N. únicos / Visitas (x 1000)

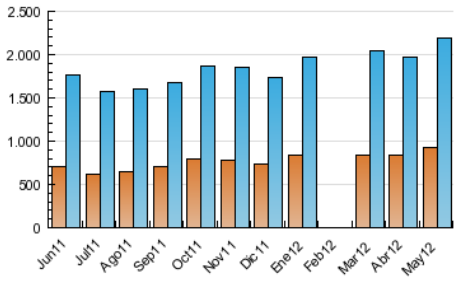

Páginas (x 1000)

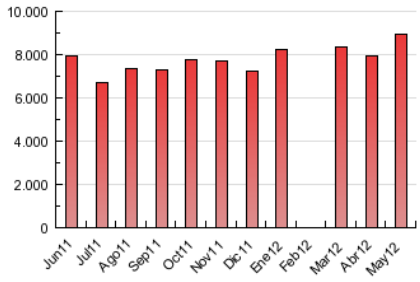

© Copyright Información y Control de Publicaciones

5. Definiciones básicas (Para más información ver Normas Técnicas para el Control de los Medios Electrónicos de Comunicación)

Página Vista:
Conjunto de ficheros enviado a un usuario como resultado de una petición del mismo recibida por el servidor. Cuando la página está formada por varios marcos (frames), el conjunto de los mismos tendrá, a efectos de cómptuo, la consideración de una página unitaria.

Visita:
Una secuencia ininterrumpida de páginas servidas a un usuario válido. Si dicho usuario no realiza peticiones de páginas en un periodo de tiempo (30 min) la siguiente petición constituirá el inicio de una nueva visita.

Navegador Único:
Total de combinaciones únicas de una dirección IP y un identificador adicional. Los medios pueden utilizar cookies o el Identificador de Alta de registro.

Duración Página Vista:
Tiempo acumulado en segundos de todas las páginas vistas (en visitas de dos o más páginas vistas), dividido por el número total de páginas vistas.

Duración Visita:
Tiempo en segundos de todas las visitas de dos o más páginas vistas, dividido por el número total de dos o más páginas vistas.

Tráfico nacional:
Audiencia/difusión correspondiente a España medida en base a los datos de las direcciones IP registradas por el sistema de medición.

6. Opinión

De OJDinteractiva, la división de INFORMACIóN Y CONTROL DE PUBLICACIONES S.A.:
Hemos examinado la información facilitada por el editor del medio electrónico para el periodo que comprende la presente certificación.
Nuestro examen se ha realizado de acuerdo con las normas y procedimientos establecidos en las Normas Técnicas para el Control de los Medios Electrónicos de Comunicación.
En nuestra opinión, la presente acta presenta razonablemente la difusión/audiencia registrada por este medio electrónico.

ADVERTENCIA:
El trabajo de OJDinteractiva, la división de INFORMACIóN Y CONTROL DE PUBLICACIONES S.A (INTROL) se limita a la realización de pruebas para la revisión de los datos de recuento suministrados por el editor con la finalidad de expresar una opinión sobre la razonabilidad de dichos datos de acuerdo con las Normas Técnicas para el control de los MEC.
Por tanto, INTROL no acepta responsabilidad alguna por las inexactitudes o errores que puedan existir en los datos de recuento. Tampoco acepta ninguna responsabilidad por la falsedad en los datos de recuento recibidos del editor, ni por otros datos de medición que no están incluidos en el análisis.

© Copyright Información y Control de Publicaciones