ACTA DE CONTROL YOBALIA.COM

INFORMACION Y CONTROL DE PUBLICACIONES, S.A.

Serrano, 21 - 6 planta - Tel. 91 435 00 32 Fax 91 435 96 05 - 28001 MADRID
Entença, 218 Entr. 7 - Tel 93 439 24 18 Fax 93 419 25 34 - 08029 BARCELONA

Título: YOBALIA.COM
URL Primaria: http://www.yobalia.com
Editor: Use Your Time, S.L.
Domicilio: World Trade Center Barcelona, Edificio Sur - 2ª Planta, Muelle de Barcelona, s/n
Ciudad: 08039 BARCELONA
Teléfono: 93 309 34 25
Fax:
E-mail:
Clasificación: Educación y empleo
Sub-Clasificación: Búsqueda de empleo

1. Cifras totales y promedios (Nacional e Internacional)

MES - AÑO	NAVEGADORES UNICOS	VISITAS	PAGINAS
Agosto - 2012	246.861	703.470	3.264.356
PROMEDIO DIARIO	**16.559**	**22.693**	**105.302**
PROMEDIO LUNES-VIERNES	18.916	26.543	126.768
PROMEDIO SABADO-DOMINGO	9.784	11.623	43.587
PAGINAS / VISITAS	4,64		
DURACION MEDIA VISITAS	0:03:11		
DURACION MEDIA PAGINAS	0:00:41		

2. Secciones (Nacional e Internacional)

	PAGINAS	%
HOME	439.187	13.45 %
RESTO	2.825.169	86.55 %

3. Por día del mes (Nacional e Internacional)

Día	N. únicos	Visitas	Páginas	Día	N. únicos	Visitas	Páginas	Día	N. únicos	Visitas	Páginas
1	21.517	30.304	143.600	11	9.315	11.307	42.159	21	19.079	27.204	135.472
2	20.394	28.892	141.340	12	7.749	9.134	35.375	22	20.682	28.760	137.186
3	17.355	23.991	106.052	13	15.967	23.235	112.729	23	18.903	26.812	133.322
4	10.659	12.997	49.855	14	17.373	24.065	112.132	24	17.802	24.572	115.875
5	10.355	12.123	44.946	15	13.876	17.198	62.598	25	11.894	14.239	50.823
6	17.228	25.442	118.924	16	15.116	21.423	100.179	26	9.538	11.097	44.499
7	18.493	26.481	130.652	17	15.904	21.496	97.507	27	20.067	29.097	149.614
8	19.789	27.522	130.241	18	10.054	12.075	44.385	28	23.162	32.890	166.969
9	18.301	25.659	116.556	19	8.704	10.010	36.654	29	22.728	32.426	163.261
10	15.845	21.589	90.765	20	17.172	24.907	122.738	30	24.741	34.577	175.342
								31	23.578	31.946	152.606

© Copyright Información y Control de Publicaciones

4. Gráficas (Nacional e Internacional)

4.1 Por día de la semana (promedio)

N. únicos / Visitas (x 100)

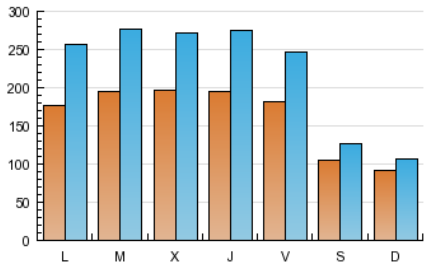

Páginas (x 100)

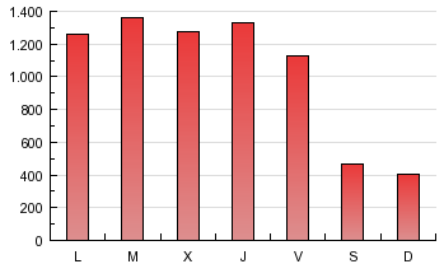

4.2 Por franja horaria (promedio)

Visitas (x 1000)

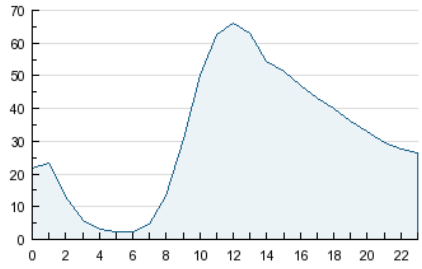

Páginas (x 1000)

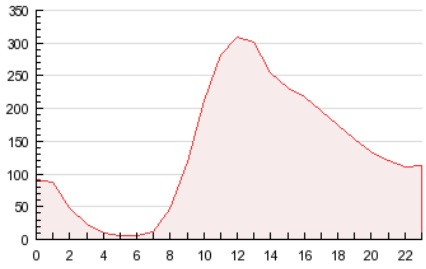

4.3 Por meses

N. únicos / Visitas (x 1000)

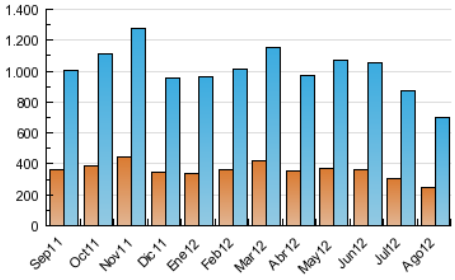

Páginas (x 1000)

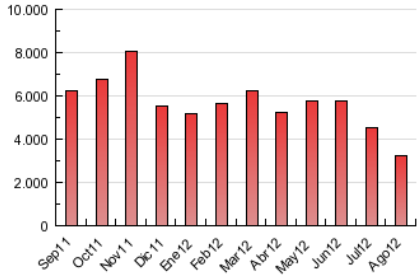

© Copyright Información y Control de Publicaciones

ACTA DE CONTROL YOBALIA.COM

INFORMACION Y CONTROL DE PUBLICACIONES, S.A.

Serrano, 21 - 6 planta - Tel. 91 435 00 32 Fax 91 435 96 05 - 28001 MADRID
Entença, 218 Entr. 7 - Tel 93 439 24 18 Fax 93 419 25 34 - 08029 BARCELONA

Anexo - Tráfico Nacional

Título: YOBALIA.COM
URL Primaria: http://www.yobalia.com
Editor: Use Your Time, S.L.
Domicilio: World Trade Center Barcelona, Edificio Sur - 2ª Planta, Muelle de Barcelona, s/n
Ciudad: 08039 BARCELONA
Teléfono: 93 309 34 25
Fax:
E-mail:
Clasificación: Educación y empleo
Sub-Clasificación: Búsqueda de empleo

1. Cifras totales y promedios (Nacional)

MES - AÑO	NAVEGADORES UNICOS	VISITAS	PAGINAS
Agosto - 2012	220.274	661.076	3.159.586
PROMEDIO DIARIO	**15.432**	**21.325**	**101.922**
PROMEDIO LUNES-VIERNES	17.624	24.955	122.744
PROMEDIO SABADO-DOMINGO	9.129	10.888	42.060
PAGINAS / VISITAS	4,78		
DURACION MEDIA VISITAS	0:03:16		
DURACION MEDIA PAGINAS	0:00:41		

2. Secciones (Nacional)

	PAGINAS	%
HOME	425.074	13.45 %
RESTO	2.734.512	86.55 %

3. Por día del mes (Nacional)

Día	N. únicos	Visitas	Páginas	Día	N. únicos	Visitas	Páginas	Día	N. únicos	Visitas	Páginas
1	19.985	28.488	139.640	11	8.621	10.517	40.559	21	17.731	25.520	131.079
2	18.989	27.190	137.437	12	7.216	8.536	33.939	22	19.218	26.990	132.161
3	16.119	22.536	102.994	13	14.839	21.786	108.707	23	17.541	25.154	128.907
4	9.808	12.053	47.993	14	16.047	22.454	108.440	24	16.582	23.074	111.278
5	9.765	11.458	43.349	15	12.969	16.131	60.520	25	11.012	13.262	48.856
6	16.033	23.924	115.684	16	14.131	20.176	96.339	26	9.064	10.563	43.406
7	17.244	24.892	127.085	17	14.647	19.990	93.801	27	18.901	27.604	145.220
8	18.433	25.885	126.400	18	9.307	11.221	42.762	28	21.587	30.965	162.393
9	17.049	24.102	112.063	19	8.240	9.494	35.613	29	21.237	30.614	158.582
10	14.754	20.221	87.359	20	16.115	23.545	119.146	30	23.219	32.712	169.874
								31	21.987	30.019	148.000

© Copyright Información y Control de Publicaciones

4. Gráficas (Nacional)

4.1 Por día de la semana (promedio)

N. únicos / Visitas (x 100)

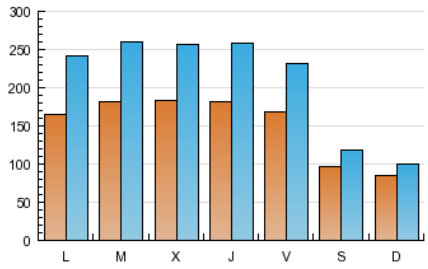

Páginas (x 100)

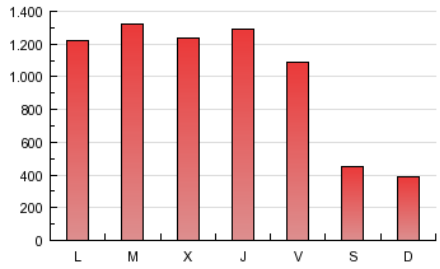

4.2 Por franja horaria (promedio)

Visitas (x 1000)

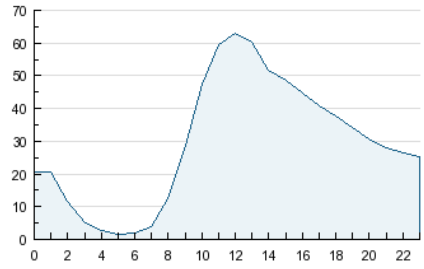

Páginas (x 1000)

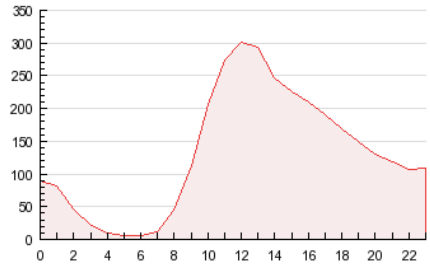

4.3 Por meses

N. únicos / Visitas (x 1000)

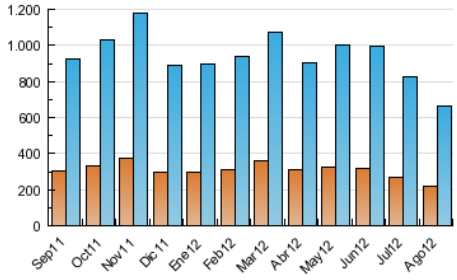

Páginas (x 1000)

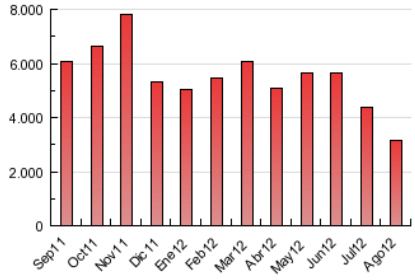

© Copyright Información y Control de Publicaciones

5. Definiciones básicas (Para más información ver Normas Técnicas para el Control de los Medios Electrónicos de Comunicación)

Página Vista:
Conjunto de ficheros enviado a un usuario como resultado de una petición del mismo recibida por el servidor. Cuando la página está formada por varios marcos (frames), el conjunto de los mismos tendrá, a efectos de cómptuo, la consideración de una página unitaria.

Visita:
Una secuencia ininterrumpida de páginas servidas a un usuario válido. Si dicho usuario no realiza peticiones de páginas en un periodo de tiempo (30 min) la siguiente petición constituirá el inicio de una nueva visita.

Navegador Único:
Total de combinaciones únicas de una dirección IP y un identificador adicional. Los medios pueden utilizar cookies o el Identificador de Alta de registro.

Duración Página Vista:
Tiempo acumulado en segundos de todas las páginas vistas (en visitas de dos o más páginas vistas), dividido por el número total de páginas vistas.

Duración Visita:
Tiempo en segundos de todas las visitas de dos o más páginas vistas, dividido por el número total de dos o más páginas vistas.

Tráfico nacional:
Audiencia/difusión correspondiente a España medida en base a los datos de las direcciones IP registradas por el sistema de medición.

6. Opinión

De OJDinteractiva, la división de INFORMACIóN Y CONTROL DE PUBLICACIONES S.A.:
Hemos examinado la información facilitada por el editor del medio electrónico para el periodo que comprende la presente certificación.
Nuestro examen se ha realizado de acuerdo con las normas y procedimientos establecidos en las Normas Técnicas para el Control de los Medios Electrónicos de Comunicación.
En nuestra opinión, la presente acta presenta razonablemente la difusión/audiencia registrada por este medio electrónico.

ADVERTENCIA:
El trabajo de OJDinteractiva, la división de INFORMACIóN Y CONTROL DE PUBLICACIONES S.A (INTROL) se limita a la realización de pruebas para la revisión de los datos de recuento suministrados por el editor con la finalidad de expresar una opinión sobre la razonabilidad de dichos datos de acuerdo con las Normas Técnicas para el control de los MEC.
Por tanto, INTROL no acepta responsabilidad alguna por las inexactitudes o errores que puedan existir en los datos de recuento. Tampoco acepta ninguna responsabilidad por la falsedad en los datos de recuento recibidos del editor, ni por otros datos de medición que no están incluidos en el análisis.

© Copyright Información y Control de Publicaciones